



RUDA Śląska

miasto otwartych możliwości

www.rudaslaska.pl



Informacja z realizacji *Strategii Rozwoju Miasta Ruda Śląska na lata 2014-2030*
za 2017 r.

Ruda Śląska, 2018 r.

2.



Spis treści

| | | |
|-------|---|-----|
| I. | Wstęp | 6 |
| II. | Podstawowe dane o Mieście | 8 |
| III. | Podstawowe informacje o budżecie Miasta za 2017 r. | 20 |
| IV. | Informacja z realizacji Strategii Rozwoju Miasta Ruda Śląska na lata 2014-2030 za 2017 r. | 47 |
| 1. | Ruda Śląska nowoczesnym, atrakcyjnym i przyjaznym miejscem do życia i rozwoju, miastem o zintegrowanej przestrzeni społecznej | 47 |
| 1.1. | Optymalna opieka medyczna dla mieszkańców Miasta | 47 |
| 1.2. | Zapewnione warunki do rozwoju aktywności zawodowej mieszkańców w obszarze nowoczesnego przemysłu i usług. ... | 62 |
| 1.3. | Wysoki poziom bezpieczeństwa w Mieście..... | 65 |
| 1.4. | Zaspokojone potrzeby mieszkańców w zakresie edukacji dzieci i młodzieży | 76 |
| 1.5. | Wyższy poziom zaspokojenia potrzeb mieszkaniowych i tworzenie warunków sprzyjających integracji wspólnot sąsiedzkich..... | 81 |
| 1.6. | Promowanie aktywności fizycznej i zdrowego stylu życia wśród mieszkańców..... | 86 |
| 1.7. | Dostosowanie oferty edukacyjnej do potrzeb indywidualnych i rynku pracy. | 101 |
| 1.8. | Upowszechnianie i wspieranie edukacji i aktywizacji kulturalnej mieszkańców..... | 105 |
| 1.9. | Wspieranie działalności i rozwoju rudzkich instytucji kultury, stowarzyszeń oraz promocja rudzkich artystów | 110 |
| 1.10. | Wspieranie klubów i stowarzyszeń sportowych służące osiąganiu sukcesów we współzawodnictwie sportowym | 112 |

| | | |
|-------|---|-----|
| 1.11. | Efektywny system pomocy społecznej w Mieście | 114 |
| 1.12. | Ochrona dziedzictwa kulturowego..... | 128 |
| 1.13. | Budowanie tożsamości lokalnej | 131 |
| 1.14. | Rozwój i umacnianie społeczeństwa obywatelskiego i informacyjnego..... | 134 |
| 2. | Miasto o wysokim stopniu integracji przestrzennej, z zachowanymi zasobami naturalnymi i rozwiniętą infrastrukturą techniczną..... | 145 |
| 2.1. | Poprawa standardów mieszkaniowych | 145 |
| 2.2. | Dobrze skomunikowane Miasto | 148 |
| 2.3. | Zagospodarowane tereny i obiekty przemysłowe | 168 |
| 2.4. | Sprawny system reagowania kryzysowego | 171 |
| 2.5. | Zagospodarowane przestrzenie publiczne | 173 |
| 2.6. | Dostępne tereny pod budownictwo mieszkaniowe i inwestycje 175 | |
| 2.7. | Rozbudowana, funkcjonalna baza infrastruktury społecznej | 180 |
| 2.8. | Zachowane w dobrym stanie zasoby naturalne..... | 188 |
| 2.9. | Wysoki poziom świadomości ekologicznej mieszkańców | 190 |
| 2.10. | Wdrożone proekologiczne i efektywne rozwiązania w zakresie gospodarki energetycznej - wysoki stopień wykorzystywania odnawialnych źródeł energii..... | 195 |
| 2.11. | Sprawny i funkcjonalny system wodociągowo-kanalizacyjny | 203 |
| 2.12. | Zachowane dopuszczalne poziomy hałasu..... | 207 |
| 3. | Wysoki stopień wykorzystania dziedzictwa kulturowego miasta 208 | |
| 3.1 | Wykorzystany potencjał dóbr kultury | 208 |
| 3.2. | Poprawa stanu technicznego obiektów zabytkowych..... | 210 |
| 4. | Zwiększony potencjał rozwojowy mieszkańców Miasta | 212 |



| | | |
|------|--|-----|
| 4.1 | . Społeczeństwo wykształcone adekwatnie do rynku pracy... | 212 |
| 4.2. | Ograniczone zjawisko depopulacji..... | 217 |
| 5. | Zwiększony potencjał rozwojowy mieszkańców Miasta | 219 |
| 5.1. | Wzrost liczby miejsc pracy w mikro, małych i średnich przedsiębiorstwach (MŚP)..... | 219 |
| 5.2. | Utrzymanie wysokiego poziomu rozwoju kluczowych przedsiębiorstw w mieście (z branży górniczej, metalowej, energetycznej, spożywczej i logistycznej)..... | 223 |
| 5.3. | Zwiększenie równowagi na rynku pracy | 225 |
| 5.4. | Zwiększona atrakcyjność inwestycyjna Rudy Śląskiej. | 231 |
| 5.5. | Znaczący udział w potencjale gospodarczym miasta branż nowoczesnych technologii, w tym w zakresie rozwiązań proekologicznych..... | 234 |
| 5.6. | Atrakcyjny wizerunek Rudy Śląskiej | 243 |
| 5.7. | Rozwinięta oferta instytucji otoczenia biznesu. | 246 |
| 5.8. | Rozwinięta współpraca i kooperacja między przedsiębiorstwami | 254 |
| V. | Podsumowanie | 255 |



I. Wstęp

Czwarta informacja z realizacji *Strategii Rozwoju Miasta Ruda Śląska na lata 2014 – 2030* obejmuje 2017 rok oraz wybrane dane porównawcze z lat poprzednich. Wcześniejsze sprawozdania obejmowały lata 2014, 2015 i 2016. Strategia została przyjęta Uchwałą Nr PR.0007.49.2014 Rady Miasta Ruda Śląska z dnia 27 marca 2014 r. w sprawie przyjęcia "Strategii Rozwoju Miasta Ruda Śląska na lata 2014 – 2030". Dokument powstał w ramach projektu Zintegrowane podejście do problemów obszarów funkcjonalnych na przykładzie Chorzowa, Rudy Śląskiej i Świętochłowic (Miasto 3). Projekt był współfinansowany ze środków Unii Europejskiej w ramach Programu Operacyjnego Pomoc Techniczna 2007-2013. Dokument powstał w sposób uspołecznionym przy dużym zaangażowaniu mieszkańców i interesariuszy. Strategii, jak i poszczególnym etapom powstawania dokumentu została poświęcona strona internetowa: <http://www.rudaslaska.pl/strategia/>.

2017 rok był rokiem, w którym prowadzono pracę nad aktualizacją dokumentu. *Od tego czasu [2014 przyp. aut.] minęły już cztery lata. W tym czasie zaszło jednak wiele zmian, które mają wpływ na funkcjonowanie rudzkiego samorządu. Wymienić tu można choćby restrukturyzację górnictwa - utworzona została Polska Grupa Górnicza, a trzy rudzkie kopalnie zostały scalone w jeden zakład. Wprowadzona została reforma oświatowa, a od dwóch lat funkcjonuje również program wsparcia dla rodzin Rodzina 500+. Nie można też zapominać o niezwykle ważnej dla całego naszego regionu ustawie metropolitalnej dla województwa śląskiego.*



Również w najbliższym otoczeniu, w którym funkcjonuje nasze miasto nastąpił szereg procesów, które przełożyły się na aktualność obowiązującej Strategii, jednym z najważniejszych jest powstanie Górnośląsko-Zagłębiowskiej Metropolii. Wszystkie te zmiany spowodowały, że w 2017 r. przystąpiliśmy do aktualizacji Strategii. Po kilku miesiącach prac

dokument w nowej odsłonie ujrzał ostatecznie światło dzienne. Pomimo modyfikacji lub wprowadzenia nowych zapisów nie zmieniły się podstawowe założenia dokumentu z 2014 r., czyli wizja, miasta oraz cele strategiczne. Aktualizacja Strategii, tak jak i jej przygotowanie została przeprowadzona w sposób uspołeczniony, przeprowadzono m.in. ankietę, na którą odpowiedzieli mieszkańcy, uczniowie i przedsiębiorcy oraz warsztaty strategiczne w dniach 7 i 28 listopada 2017 r. Uczestnikami warsztatów byli reprezentanci różnych środowisk miejskich oraz eksperci. Wzięto również pod uwagę zdanie interesariuszy wyrażone podczas spacerów badawczych prowadzonych w ramach prac nad projektem Gminnego Programu Rewitalizacji, w których wzięli udział zarówno eksperci, jak i mieszkańcy. Twórcy aktualizacji Strategii twórczo rozwinęli koncepcje sformułowane podczas prac prowadzonych w 2013 r. (...).¹

Biorąc pod uwagę wymienione okoliczności w sprawozdaniu pojawia się już odwołania do zaktualizowanego dokumentu *Strategia Rozwoju Miasta Ruda Śląska do 2030 roku - aktualizacja 2018 rok*, który porządkując cele operacyjne i zadania realizacyjne, wprowadza również nowe wątki do dokumentu.

¹ źródło: wprowadzenie do *Strategia Rozwoju Miasta Ruda Śląska do 2030 roku aktualizacja 2018 rok*

II. Podstawowe dane o Mieście

4 kwietnia 2017 roku w Śląskim Urzędzie Wojewódzkim Prezydent Rzeczypospolitej podpisał Ustawę o związku metropolitalnym na obszarze województwa śląskiego (Ustawa z dnia 9 marca 2017 r. o związku metropolitalnym w województwie śląskim Dz.U. z 2017 poz. 730) na podstawie, której prezydent Katowic złożył wniosek o utworzenie Metropolii (Uchwała NR XLII/799/17 Rady Miasta Katowice z dnia 29 maja 2017 r. w sprawie

złożenia wniosku
o utworzenie
związku
metropolitalnego
w województwie
śląskim pod nazwą
Górnośląsko-
Zagłębiowska
Metropolia), która
została powołana
na podstawie
Rozporządzenia
Rady Ministrów
z dnia 26 czerwca
2017 r. w sprawie
utworzenia w województwie śląskim związku metropolitalnego pod nazwą „Górnośląsko-Zagłębiowska Metropolia”.

UCHWAŁA NR XLII/799/17

RADY MIASTA KATOWICE

z dnia 29 maja 2017 r.

w sprawie złożenia wniosku o utworzenie związku metropolitalnego w województwie śląskim pod nazwą Górnośląsko-Zagłębiowska Metropolia

Na podstawie art. 18 ust. 2 pkt 15 ustawy z dnia 8 marca 1990 roku o samorządzie gminnym (Dz. U. z 2016 r., poz. 446 z późn. zm.) w związku z art. 5 ust. 3 i ust. 4 ustawy z dnia 9 marca 2017 roku o związku metropolitalnym w województwie śląskim (Dz. U. z 2017 r., poz. 730)

Rada Miasta Katowice uchwała:

§1. Złożyć wniosek o utworzenie związku metropolitalnego w województwie śląskim pod nazwą Górnośląsko-Zagłębiowska Metropolia, stanowiący załącznik do niniejszej uchwały, do ministra właściwego do spraw administracji publicznej, za pośrednictwem Wojewody Śląskiego.

§2. Wykonanie uchwały powierzyć Przewodniczącej Rady Miasta Katowice oraz Prezydentowi Miasta Katowice.

§3. Uchwała wchodzi w życie z dniem podjęcia.

Przewodnicząca Rady
Miasta Katowice

Krystyna Siejna



Metropolia Górnośląsko-Zagłębiowska, którą tworzy 41 miast i gmin Górnego Śląska i Zagłębia Dąbrowskiego: Będzin, Bieruń, Bobrowniki, Bojszowy, Bytom, Chełm Śląski, Chorzów, Czeladź, Dąbrowa Górnicza, Gierałtówice, Gliwice, Imielin, Katowice, Knurów, Kobiór, Łędziny, Łaziska Górne, Mierzęcice, Mikołów, Mysłowice, Ożarówice, Piekary Śląskie, Pilchowice, Psary, Pyskowice, Radzionków, Ruda Śląska, Rudziniec, Siemianowice Śląskie, Siewierz, Sławków, Sosnowiec, Sośnicowice, Świerklaniec, Świętochłowice, Tarnowskie Góry, Tychy, Wojkowice, Wry, Zabrze, Zbrosławice stanowi największy i najbardziej zurbanizowany obszar



w Polsce Na jej terenie łącznie zamieszkuje prawie 2,3 mln osób co stanowi prawie połowę liczby mieszkańców województwa śląskiego. Ruda Śląska należy do rdzenia Metropolii. Tworzony jest on przez 13 miast na prawach powiatu, największych pod względem liczby ludności i hierarchii pełnionych funkcji miejskich. To silnie zurbanizowany, wielośrodkowy zespół miejski, bez wyraźnie zauważalnych granic administracyjnych, usytuowany centralnie w obszarze objętym wnioskiem, o zbliżonych historycznych uwarunkowaniach rozwojowych, związanych z postępującym od XIX w. procesem industrializacji, skutkującym silną urbanizacją i migracjami.

Obszar ten wykazuje możliwości dalszego rozwoju funkcji metropolitalnych.

Podstawowe zadania Metropolii to:

- kształtowanie ładu przestrzennego;
- rozwój społeczny i gospodarczy obszaru związku metropolitalnego;
- planowanie, koordynacja, integracja oraz rozwój publicznego transportu zbiorowego, w tym transportu drogowego, kolejowego oraz innego transportu szynowego, a także zrównoważonej mobilności miejskiej;
- metropolitalne przewozy pasażerskie;
- współdziałanie w ustalaniu przebiegu dróg krajowych i wojewódzkich na obszarze związku metropolitalnego;
- promocja związku metropolitalnego i jego obszaru.

Uchwała NR XLII/799/17 Rady Miasta Katowice z dnia 29 maja 2017 r. w sprawie złożenia wniosku o utworzenie związku metropolitalnego w województwie śląskim pod nazwą Górnośląsko-Zagłębiowska Metropolia jest dostępna na stronach Biuletynu Informacji Publicznej Katowic:

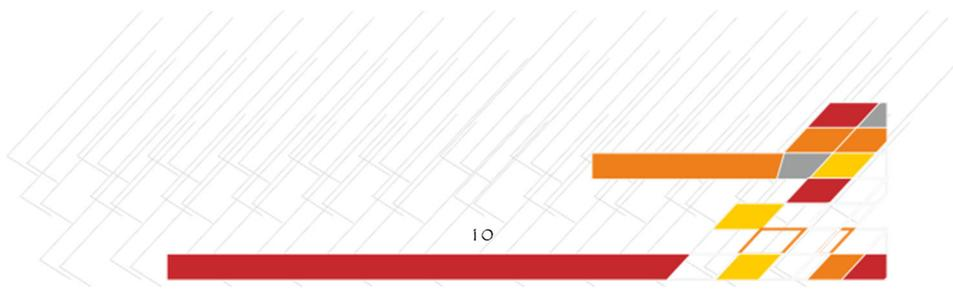
<http://bip.katowice.eu/RadaMiasta/Uchwaly/uchwalone.aspx?ids=509&menu=660>

Wniosek o utworzenie metropolii uzyskał pozytywną opinię Wojewody Śląskiego, która jest dostępna na stronach Biuletynu Informacji Publicznej Katowic

<https://bip.katowice.eu/Lists/Dokumenty/Attachments/102490/Opinia%20Wojewody%20C5%9A%20I%20C4%85skiego%20w%20sprawie%20utworzenia%20zwi%C4%85zku%20metropolitalnego%20w%20wojew%C3%B3dztwie%20C5%9B%20I%20C4%85skim.PDF>

Górnośląsko-Zagłębiowska Metropolia prowadzi stronę internetową: <http://gzmetropolia.pl/>

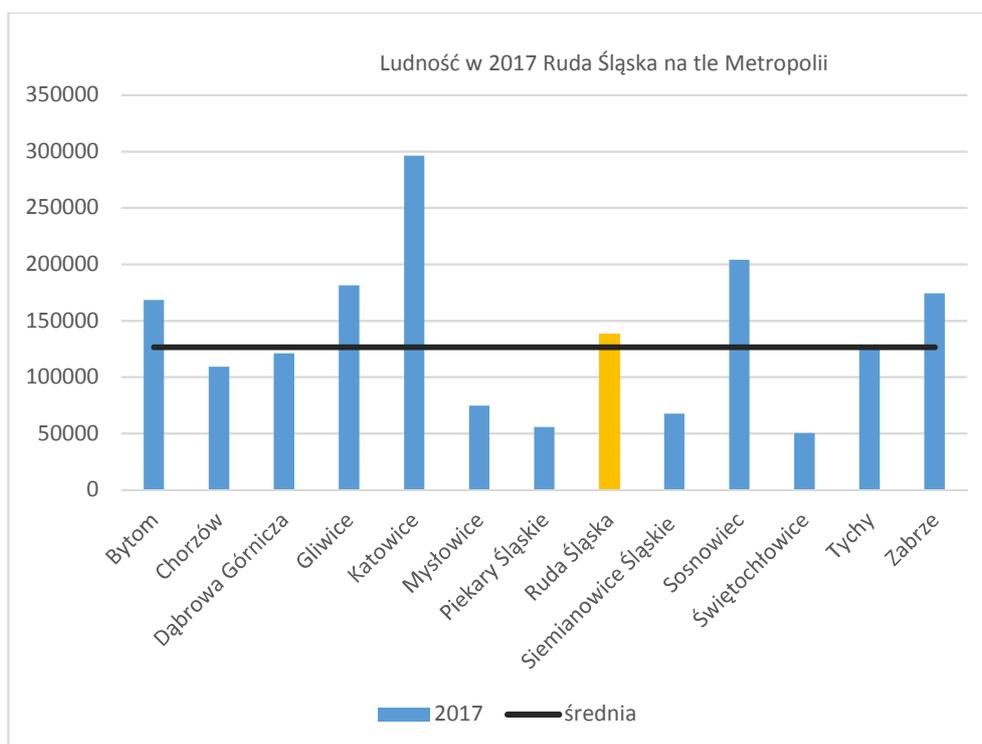
Ruda Śląska jest Miastem na prawach powiatu. Art. 91. Ustawy z dnia 5 czerwca 1998 r. o samorządzie powiatowym mówi, że prawa powiatu przysługują miastom, które w dniu 31 grudnia 1998 r. liczyły więcej niż 100 000 mieszkańców (...) Miasto na prawach powiatu jest gminą wykonującą zadania powiatu na zasadach określonych w ustawie. W 2017 r. w mieście mieszkało 138 578 mieszkańców. Do porównań sytuacji miasta będą brane pod uwagę miasta na prawach powiatu należące do rdzenia



Metropolii. Wątek metropolitalny ma również swoje odzwierciedlenie w zaktualizowanej Strategii.

| Nazwa | | 2010 | 2011 | 2012 | 2013 | 2014 | 2015 | 2016 | 2017 |
|-------|----------------------|---------|---------|---------|---------|---------|---------|---------|---------|
| | | [osoba] | [osoba] | [osoba] | [osoba] | [osoba] | [osoba] | [osoba] | [osoba] |
| 1 | Bytom | 177 266 | 176 106 | 174 724 | 173 439 | 172 306 | 170 761 | 169 617 | 168394 |
| 2 | Chorzów | 111 843 | 111 536 | 111 168 | 110 761 | 110 337 | 109 757 | 109 398 | 109021 |
| 3 | Dąbrowa Górnicza | 126 079 | 125 475 | 124 701 | 123 994 | 123 376 | 122 712 | 121 802 | 121121 |
| 4 | Gliwice | 187 830 | 186 868 | 186 210 | 185 450 | 184 415 | 183 392 | 182 156 | 181309 |
| 5 | Katowice | 311 421 | 309 304 | 307 233 | 304 362 | 301 834 | 299 910 | 298 111 | 296262 |
| 6 | Mysłowice | 75 501 | 75 428 | 75 305 | 75 129 | 75 037 | 74 851 | 74 592 | 74647 |
| 7 | Piekary Śląskie | 58 022 | 57 745 | 57 502 | 57 148 | 56 755 | 56 374 | 55 954 | 55652 |
| 8 | Ruda Śląska | 143 566 | 143 024 | 142 346 | 141 521 | 140 669 | 139 844 | 139 125 | 138578 |
| 9 | Siemianowice Śląskie | 70 296 | 69 992 | 69 539 | 68 844 | 68 634 | 68 231 | 67 905 | 67523 |
| 10 | Sosnowiec | 216 961 | 215 262 | 213 513 | 211 275 | 209 274 | 207 381 | 205 873 | 204013 |
| 11 | Świętochłowice | 53 304 | 52 813 | 52 372 | 51 824 | 51 494 | 50 970 | 50 644 | 50385 |
| 12 | Tychy | 129 507 | 129 322 | 129 112 | 128 799 | 128 621 | 128 444 | 128 351 | 128211 |
| 13 | Zabrze | 181 399 | 180 332 | 179 452 | 178 357 | 177 188 | 176 327 | 175 459 | 174349 |

Bank Danych Lokalnych <https://bdl.stat.gov.pl/BDL/dane/podgrup/tablica>



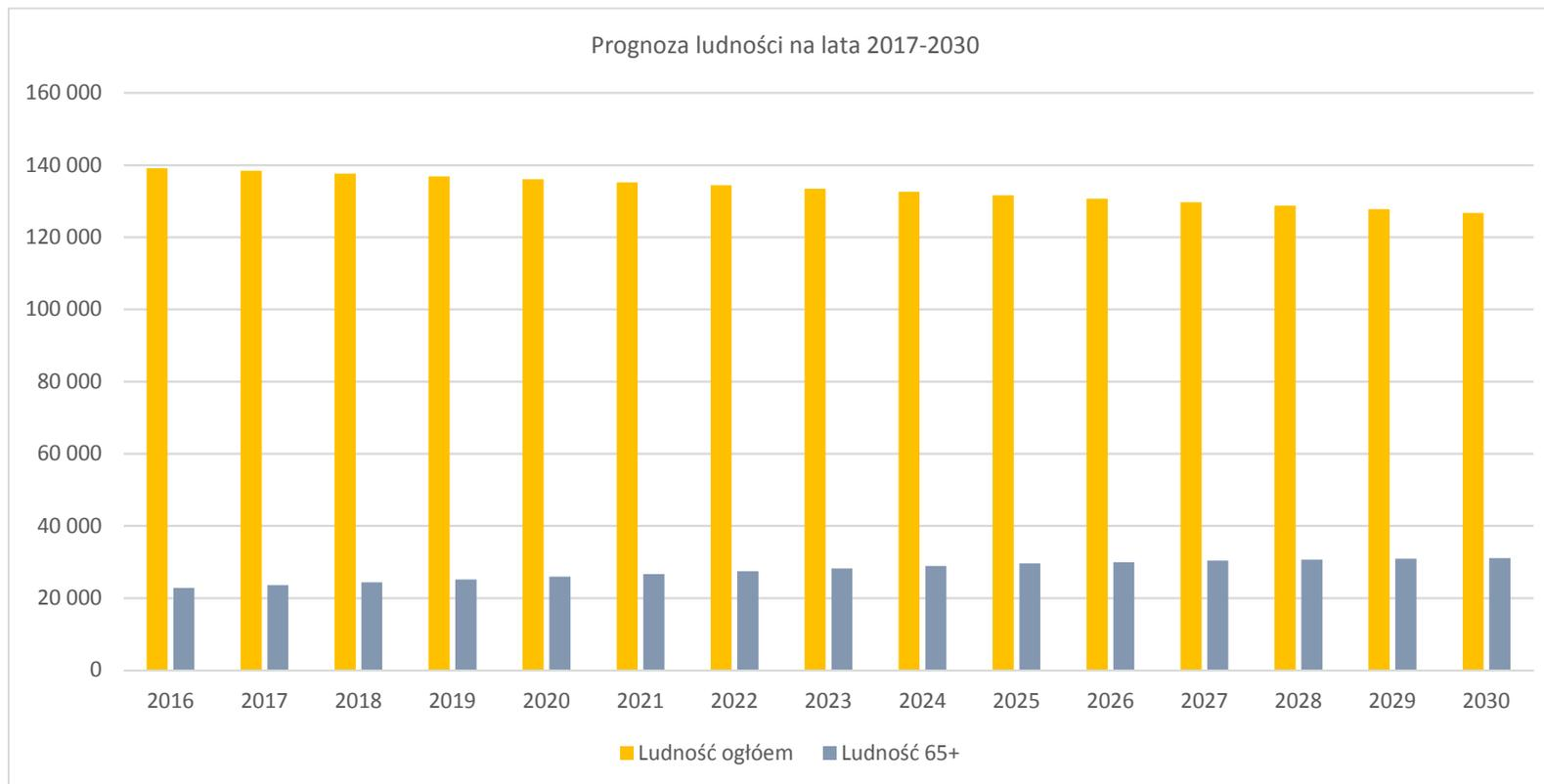
Główny Urząd Statystyczny opublikował prognozę ludności gmin na lata 2017-2030. Prezentowana prognoza ludności gmin do 2030 r. jako punkt wyjścia przyjmuje stan ludności w dniu 31.12.2016 r. w obowiązującym wówczas podziale administracyjnym. W 2019 r. GUS planuje opracować kolejną edycję prognoz ludności w przekrojach: dla kraju ogółem, województw, powiatów i miast na prawach powiatu oraz gmin. Szczegółowe dane opublikowane są na stronie: <https://stat.gov.pl/obszary-tematyczne/ludnosc/prognoza-ludnosc/prognoza-ludnosc-gmin-na-lata-2017-2030-opracowanie-eksperymentalne,10,1.html>

Horyzont czasowy opublikowanej prognozy zgodny jest z horyzontem czasowym Strategii.

Dane prognozowane różnią się nieco od danych rzeczywistych za 2017 r. zgodnie z danymi GUS w 2017 r. w Rudzie Śląskiej mieszkało 138 578 osób, a prognoza mówi o 138 380 osobach. Artykuł wprowadzający do publikacji prognozy został opatrzony datą 31.08.2017 r.



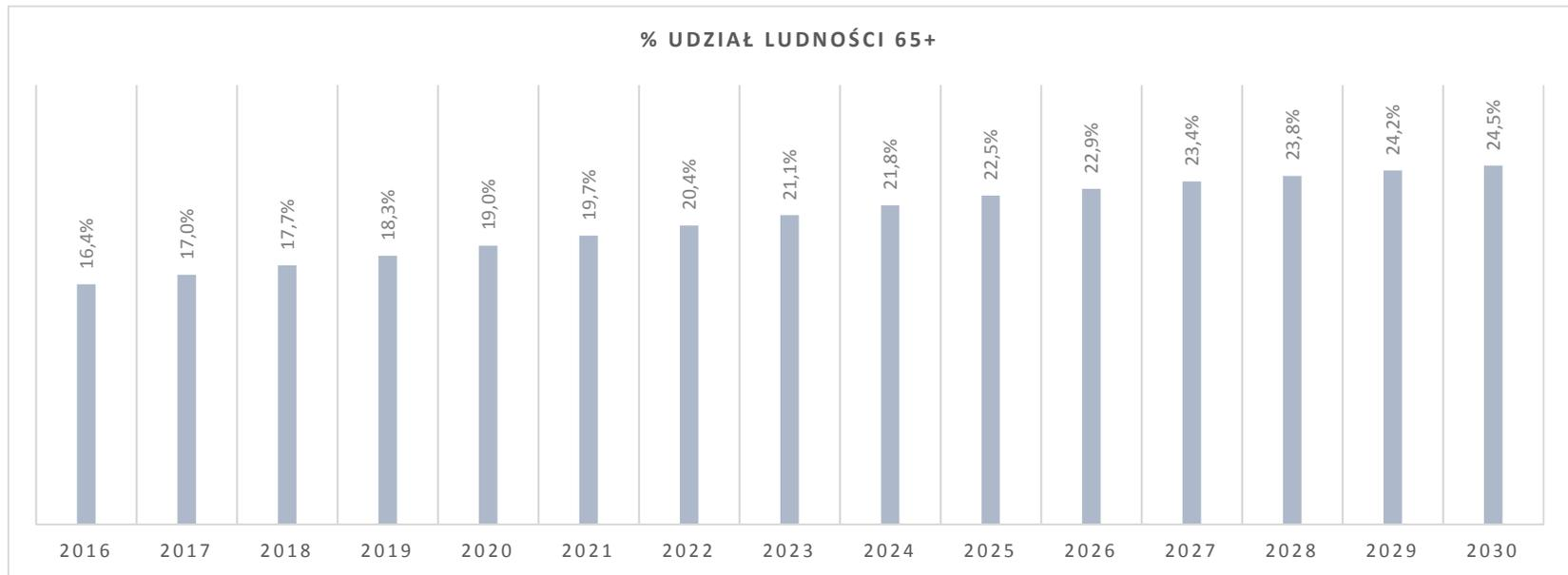
| Wiek | 2016 | 2017 | 2018 | 2019 | 2020 | 2021 | 2022 | 2023 | 2024 | 2025 | 2026 | 2027 | 2028 | 2029 | 2030 |
|------------------|--|----------------|----------------|----------------|----------------|----------------|----------------|----------------|----------------|----------------|----------------|----------------|----------------|----------------|----------------|
| Ogółem | 139 125 | 138 380 | 137 617 | 136 833 | 136 023 | 135 192 | 134 338 | 133 457 | 132 548 | 131 613 | 130 657 | 129 692 | 128 716 | 127 733 | 126 744 |
| przedprodukcyjny | 24 341 | 24 301 | 24 258 | 24 225 | 24 223 | 24 216 | 24 121 | 24 028 | 23 835 | 23 575 | 23 152 | 22 743 | 22 283 | 21 889 | 21 485 |
| produkcyjny | 86 605 | 85 068 | 83 561 | 81 992 | 80 426 | 79 025 | 77 628 | 76 321 | 75 107 | 73 979 | 73 192 | 72 400 | 71 738 | 71 044 | 70 381 |
| mobilny | 52 901 | 52 034 | 51 067 | 50 074 | 49 019 | 47 814 | 46 717 | 45 593 | 44 490 | 43 363 | 42 531 | 41 558 | 40 526 | 39 505 | 38 579 |
| niemobilny | 33 704 | 33 034 | 32 494 | 31 918 | 31 407 | 31 211 | 30 911 | 30 728 | 30 617 | 30 616 | 30 661 | 30 842 | 31 212 | 31 539 | 31 802 |
| poprodukcyjny | 28 179 | 29 011 | 29 798 | 30 616 | 31 374 | 31 951 | 32 589 | 33 108 | 33 606 | 34 059 | 34 313 | 34 549 | 34 695 | 34 800 | 34 878 |
| 0-14 | 20 553 | 20 594 | 20 647 | 20 615 | 20 600 | 20 486 | 20 304 | 19 955 | 19 615 | 19 218 | 18 876 | 18 517 | 18 244 | 17 908 | 17 631 |
| 15-59 | 85 685 | 84 007 | 82 309 | 80 728 | 79 153 | 77 992 | 76 829 | 75 966 | 75 114 | 74 357 | 73 600 | 72 898 | 72 166 | 71 521 | 70 811 |
| 60+ | 32 887 | 33 779 | 34 661 | 35 490 | 36 270 | 36 714 | 37 205 | 37 536 | 37 819 | 38 038 | 38 181 | 38 277 | 38 306 | 38 304 | 38 302 |
| 15-64 | 95 756 | 94 196 | 92 637 | 91 119 | 89 542 | 88 050 | 86 622 | 85 338 | 84 056 | 82 843 | 81 856 | 80 826 | 79 849 | 78 971 | 78 079 |
| 65+ | 22 816 | 23 590 | 24 333 | 25 099 | 25 881 | 26 656 | 27 412 | 28 164 | 28 877 | 29 552 | 29 925 | 30 349 | 30 623 | 30 854 | 31 034 |
| 80+ | 4 737 | 5 006 | 5 271 | 5 564 | 5 954 | 6 253 | 6 495 | 6 679 | 6 791 | 6 777 | 6 773 | 6 980 | 7 228 | 7 596 | 7 960 |
| % 65+ | 16,4% | 17,0% | 17,7% | 18,3% | 19,0% | 19,7% | 20,4% | 21,1% | 21,8% | 22,5% | 22,9% | 23,4% | 23,8% | 24,2% | 24,5% |
| % 80+ | 3,4% | 3,6% | 3,8% | 4,1% | 4,4% | 4,6% | 4,8% | 5,0% | 5,1% | 5,1% | 5,2% | 5,4% | 5,6% | 5,9% | 6,3% |
| źródło: | Główny Urząd Statystyczny Prognoza ludności gmin na lata 2017-2030 (opracowanie eksperymentalne) https://stat.gov.pl/obszary-tematyczne/ludnosc/prognoza-ludnosci/prognoza-ludnosci-gmin-na-lata-2017-2030-opracowanie-eksperymentalne,10,1.html | | | | | | | | | | | | | | |



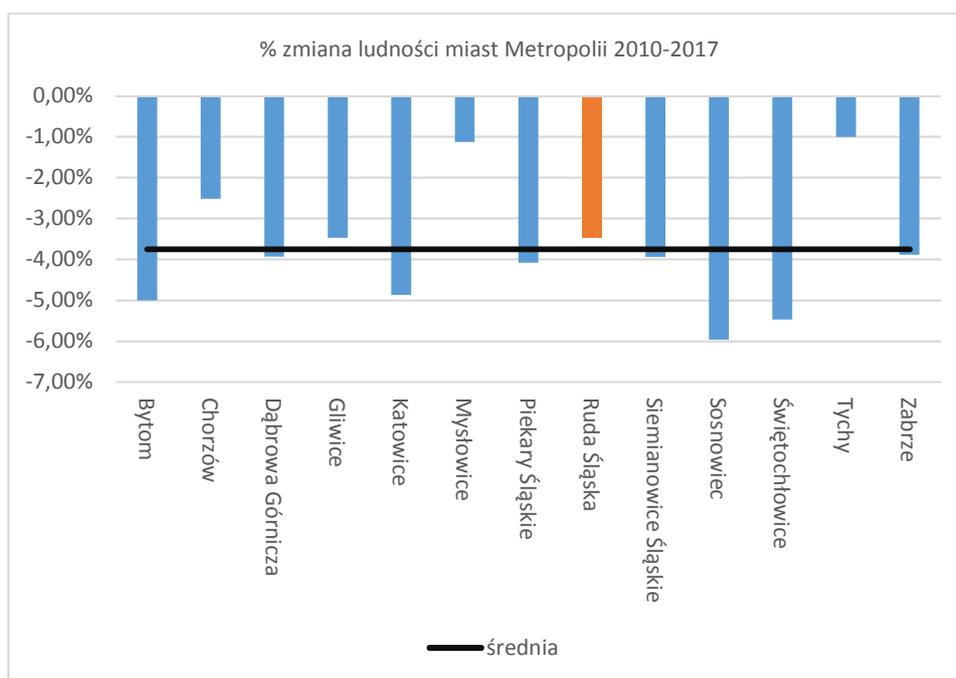
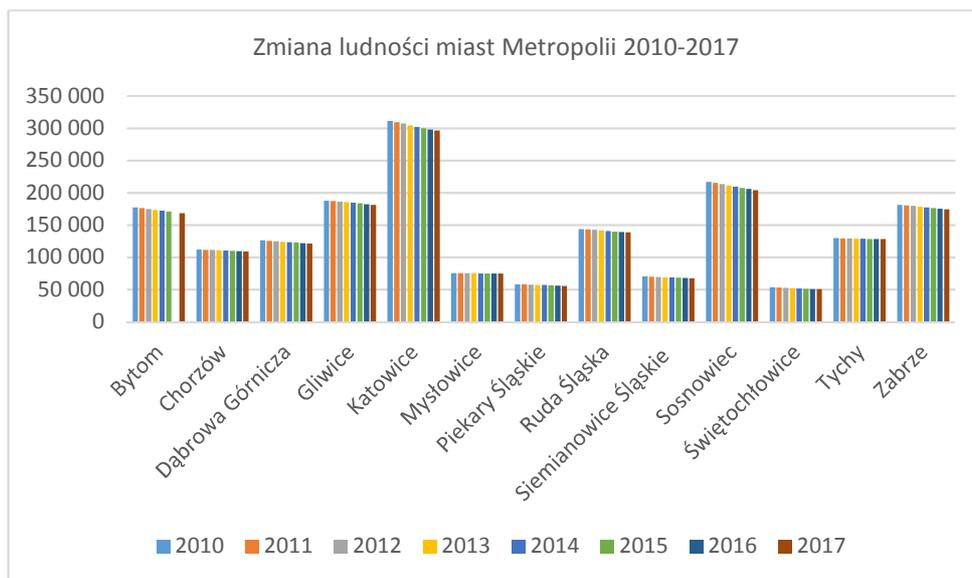
Warto zwrócić uwagę na rosnący udział liczby osób w wieku 65+ w ogólnej liczbie mieszkańców miasta zarówno kwotowy, jak i procentowy z 16,4% - 22 816 osób w 2016 do 24,5% - 31 034 w 2030 r., natomiast liczba osób 80+ będzie się kształtowała na poziomie od ok 5000 osób w 2017 r. do 7 960 w 2030 r. odpowiednio 3,6% i 6,3 % ogółu mieszkańców.

| Wiek | 2016 | 2017 | 2018 | 2019 | 2020 | 2021 | 2022 | 2023 | 2024 | 2025 | 2026 | 2027 | 2028 | 2029 | 2030 |
|---------------|--|----------------|----------------|----------------|----------------|----------------|----------------|----------------|----------------|----------------|----------------|----------------|----------------|----------------|----------------|
| Ogółem | 139 125 | 138 380 | 137 617 | 136 833 | 136 023 | 135 192 | 134 338 | 133 457 | 132 548 | 131 613 | 130 657 | 129 692 | 128 716 | 127 733 | 126 744 |
| 65+ | 22 816 | 23 590 | 24 333 | 25 099 | 25 881 | 26 656 | 27 412 | 28 164 | 28 877 | 29 552 | 29 925 | 30 349 | 30 623 | 30 854 | 31 034 |
| 80+ | 4 737 | 5 006 | 5 271 | 5 564 | 5 954 | 6 253 | 6 495 | 6 679 | 6 791 | 6 777 | 6 773 | 6 980 | 7 228 | 7 596 | 7 960 |
| % 65+ | 16,4% | 17,0% | 17,7% | 18,3% | 19,0% | 19,7% | 20,4% | 21,1% | 21,8% | 22,5% | 22,9% | 23,4% | 23,8% | 24,2% | 24,5% |
| % 80+ | 3,4% | 3,6% | 3,8% | 4,1% | 4,4% | 4,6% | 4,8% | 5,0% | 5,1% | 5,1% | 5,2% | 5,4% | 5,6% | 5,9% | 6,3% |
| źródło | Główny Urząd Statystyczny Prognoza ludności gmin na lata 2017-2030 (opracowanie eksperymentalne) https://stat.gov.pl/obszary-tematyczne/ludnosc/prognoza-ludnosci/prognoza-ludnosci-gmin-na-lata-2017-2030-opracowanie-eksperymentalne,10,1.html | | | | | | | | | | | | | | |





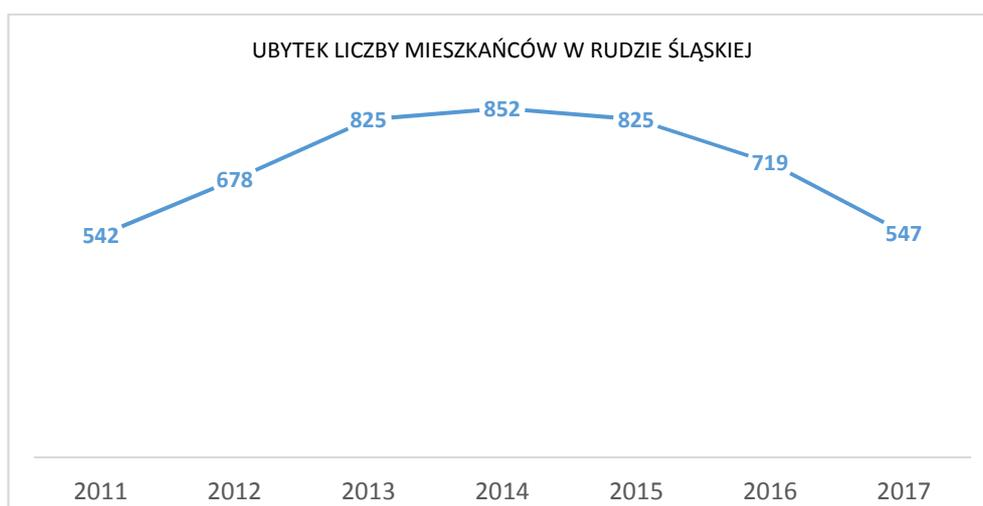
Rzeczywiste zmiany liczby ludności od 2010 roku, Ruda Śląska na tle miast Metropolii.



Procentowa, ujemna zmiana liczby mieszkańców latach 2010 – 2017 była w Rudzie Śląskiej (-3,47%) nieco poniżej średniej dla miast Metropolii, która wynosiła -3,75%, skrajne wartości to -1,00% dla Tychów i -5,97% dla Sosnowca.



| Nazwa | 2010 | 2011 | 2012 | 2013 | 2014 | 2015 | 2016 | 2017 |
|---------------------------|---------|---------|---------|---------|---------|---------|---------|---------|
| | [osoba] | [osoba] | [osoba] | [osoba] | [osoba] | [osoba] | [osoba] | [osoba] |
| Ruda Śląska | 143 566 | 143 024 | 142 346 | 141 521 | 140 669 | 139 844 | 139 125 | 138 578 |
| Ubytek liczby mieszkańców | | 542 | 678 | 825 | 852 | 825 | 719 | 547 |



Dynamika spadku liczby mieszkańców miasta spada, kumulacja miała miejsce w latach 2013 ,2014 ,2015 odpowiednio o 825,852,825 osób spadła liczba mieszkańców natomiast w 2017 o 547, czyli podobnie, jak w 2011 r. o 542 osoby.

Co roku Główny Urząd Statystyczny opracowuje w ramach Statystycznego Vademecum Samorządowca portrety jst. Jest to cykliczne wydawnictwo, które pokazuje podstawowe dane społeczno-demograficzne.

Jest on publikowany wprawdzie z opóźnieniem, ale zawsze w tym samym układzie, co daje dobry obraz zmian podstawowych danych społeczno-demograficznych Miasta.

Warto również zwrócić uwagę, że analogiczna publikacja ukazuje się również dla województw (*Portret województwa*) jak i w przypadku naszego regionu



dla obszaru metropolitalnego dotychczas utożsamianego z miastami tworzącymi *Górnośląski Związek Metropolitalny: Metropolia Silesia*. Publikacje ukazują się pod hasłem *Statystyczne Vademecum Samorządowca*. („Górnośląsko-Zagłębiowska Metropolia” powołana została na podstawie Rozporządzenia Rady Ministrów z dnia 26 czerwca 2017 r.).

III. Podstawowe informacje o budżecie Miasta za 2017 r.

Budżet jednostki samorządu terytorialnego jest rocznym planem dochodów i wydatków oraz przychodów i rozchodów tej jednostki. To właśnie uchwała budżetowa ostatecznie rozstrzyga, jakie przedsięwzięcia będą realizowane i jakie środki będą przeznaczone na ich realizację. Stąd sprawozdanie z realizacji budżetu (również w układzie zadaniowym, czyli tzw. budżet zadaniowy) jest podstawowym źródłem informacji o realizacji Strategii. Dokumenty te stanowią również najważniejsze narzędzie realizacji Strategii.²

Po stronie dochodów budżetowych w wysokości 700.973.800,76 zł, (tj. 97,20 % planu) w tym:

- dochody bieżące w kwocie 664.000.850,18 zł, (tj. 98,94 % planu)
- dochody majątkowe w kwocie 36.972.950,58 zł, (tj. 73,87 % planu).

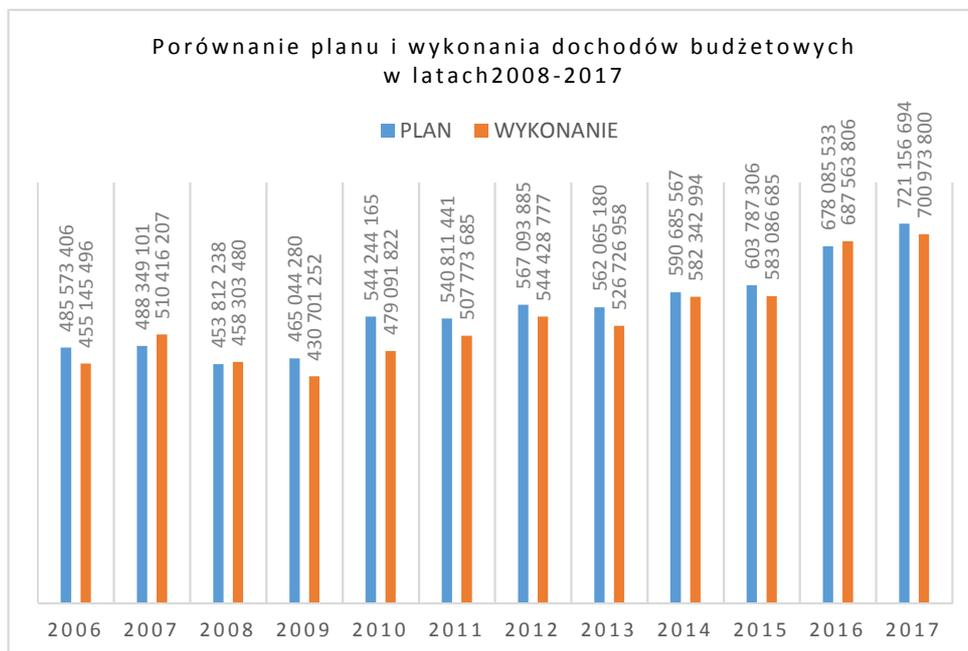
Po stronie wydatków budżetowych w kwocie 742.847.914,85 zł, (tj. 96,89 % planu) w tym:

- wydatki bieżące w kwocie 634.318.687,00 zł, (tj. 98,38 % planu)
- wydatki majątkowe w kwocie 108.529.227,85 zł, (tj. 89,03 % planu).

² Art. 211. pkt. 1 Ustawy z dnia 27 sierpnia 2009 r. o finansach publicznych Dz.U. z 2016 poz. 1870 z późn zm.

| Porównanie planu i wykonania dochodów budżetowych w latach 2008-2017 | | | |
|---|-------------|-------------|--------------------|
| ROK | PLAN | WYKONANIE | wykonanie/ plan |
| 2006 | 485 573 406 | 455 145 496 | 94,00% |
| 2007 | 488 349 101 | 510 416 207 | 105,00% |
| 2008 | 453 812 238 | 458 303 480 | 101,00% |
| 2009 | 465 044 280 | 430 701 252 | 93,00% |
| 2010 | 544 244 165 | 479 091 822 | 88,00% |
| 2011 | 540 811 441 | 507 773 685 | 94,00% |
| 2012 | 567 093 885 | 544 428 777 | 96,00% |
| 2013 | 562 065 180 | 526 726 958 | 94,00% |
| 2014 | 590 685 567 | 582 342 994 | 99,00% |
| 2015 | 603 787 306 | 583 086 685 | 97,00% |
| 2016 | 678 085 533 | 687 563 806 | 101,40% |
| 2017 | 721 156 694 | 700 973 800 | 97,20% |

źródło: dane Urzędu Miasta



Warto zwrócić uwagę, że dochody budżetu (wykonanie) z roku 2007 to 72,82% dochodów z 2017 r. jednakże, patrząc na dane historyczne widać, że był to rok, w porównaniu z innymi szczególnie o skokowym wzroście dochodów, patrząc na 2010 rok to wpływy stanowiły 68,35% wpływów z 2017 r.

| Porównanie budżetu miasta z 2017 z budżetami z lat poprzednich dane w % | | | | | | | | | | | |
|---|-------|-------|-------|-------|-------|-------|-------|-------|-------|-------|--------|
| 2006 | 2007 | 2008 | 2009 | 2010 | 2011 | 2012 | 2013 | 2014 | 2015 | 2016 | 2017 |
| 64,93 | 72,82 | 65,38 | 61,44 | 68,35 | 72,44 | 77,67 | 75,14 | 83,08 | 83,18 | 98,09 | 100,00 |
| źródło: analizy własne | | | | | | | | | | | |

Wysokość budżetu Miasta pokazuje nie tylko wielkość wpływów skorelowaną z dochodami związanymi z udziałem w podatkach, ale także środki, jakimi Miasto dysponuje w danym roku na realizację zadań.

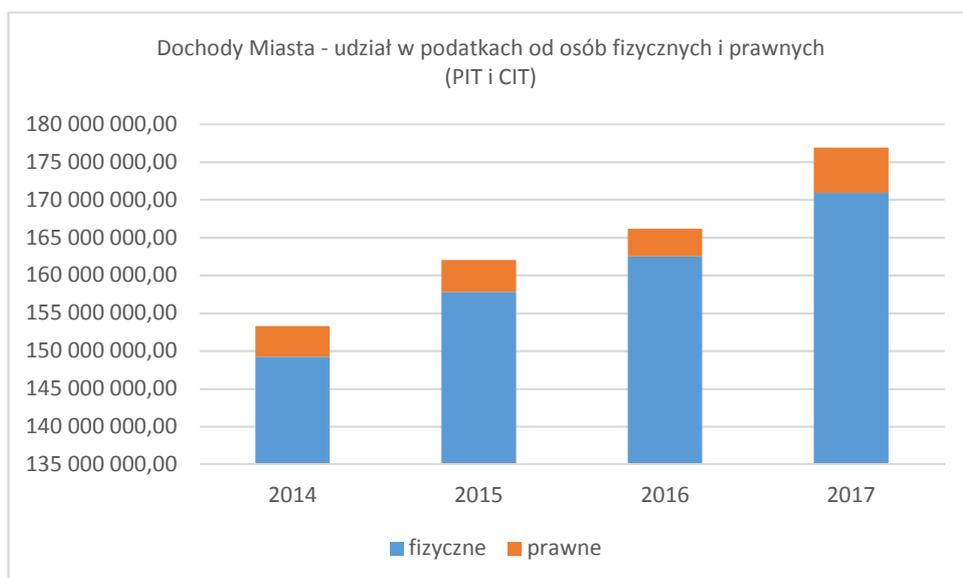
Sprawozdania z realizacji budżetu miasta na prawach powiatu publikowane są na stronach Biuletynu Informacji Publicznej w zakładce *Majątek, budżet, finanse i podatki*.

<http://www.rudaslaska.bip.info.pl/dokument.php?iddok=903&idmp=17&r=r>

Podstawowym źródłem finansowania zadań realizowanych są dochody własne, które obejmują również udziały w podatkach dochodowych od osób fizycznych i prawnych. w 2017 r. Dochody z tytułu udziału we wpływach z podatku dochodowego od osób fizycznych uzyskano w kwocie 170.896.504,00 zł, tj. 102,23 % z planu 167.173.596,00 zł, dochody z tytułu udziału we wpływach z podatku dochodowego od osób prawnych uzyskano w kwocie 6.003.247,64 zł, tj. 93,07 % z planu 6.450.000,00 zł.

| Dochody Miasta - udział w podatkach od osób fizycznych i prawnych (PIT i CIT) | | | |
|---|-------------------|-------------------|-------------------|
| 2014 | 2015 | 2016 | 2017 |
| 153 281 432,84 zł | 162 015 134,65 zł | 166 182 843,52 zł | 176 899 751,64 zł |
| źródło: analizy własne | | | |



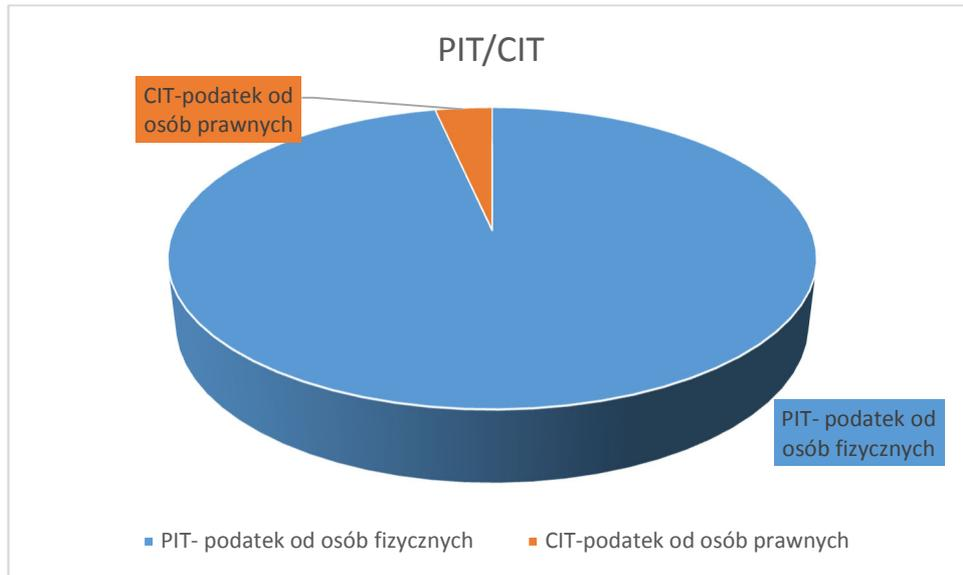


Generalnie można zaobserwować tendencje rosnącą wpływów do budżetu z tytułu podatku dochodowego od osób fizycznych i podatku dochodowego od osób prawnych, czyli CIT i PIT. W 2015 r. odnotowano wzrost wpływów z tytułu tych podatków o 8 733 701,81 zł w stosunku do 2014, w 2016 r. o 4 167 708,87 zł w stosunku do roku poprzedniego, natomiast w 2017 r. o 10 716 908,12 zł.

Tryb rozliczeń dochodów z tytułu udziału jednostek samorządu terytorialnego we wpływach z podatku dochodowego od osób prawnych, od podatników posiadających zakłady (oddziały), położone na obszarze jednostki samorządu terytorialnego innej niż jednostka samorządu terytorialnego właściwa dla siedziby podatnika określa Rozporządzenie Ministra Finansów z dnia 4 grudnia 2007 r. w sprawie rozliczeń dochodów z tytułu udziału jednostek samorządu terytorialnego we wpływach z podatku dochodowego od osób prawnych.

Naczelnik urzędu skarbowego przekazuje jednostkom samorządu terytorialnego, na których obszarze podatnicy posiadają zakłady (oddziały), w tym zakłady zagraniczne, należne im dochody, proporcjonalnie do liczby zatrudnionych w nich osób na podstawie umowy o pracę, uwzględniając dane zawarte w informacjach podatnika.

Na podstawie Ustawy z dnia 13 listopada 2003 r. o dochodach jednostek samorządu terytorialnego i Rozporządzenia Ministra Finansów z dnia 4 grudnia 2007 r. w sprawie rozliczeń dochodów z tytułu udziału jednostek samorządu terytorialnego we wpływach z podatku dochodowego od osób prawnych.



Wysokość udziału w podatkach-gmina

Wysokość udziału we wpływach z podatku dochodowego od osób fizycznych, od podatników tego podatku zamieszkałych na obszarze gminy wynosi ~39,34%,

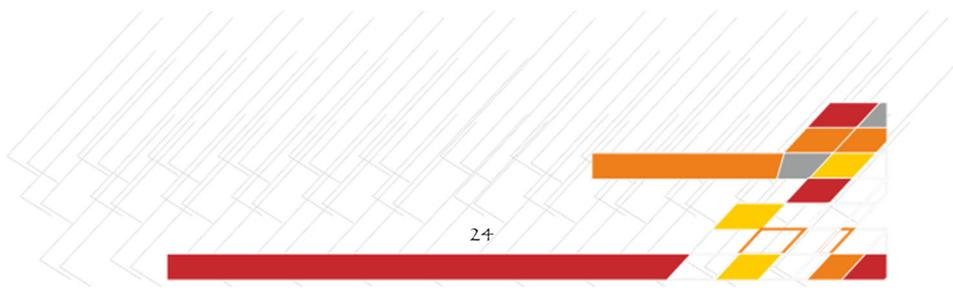
Wysokość udziału we wpływach z podatku dochodowego od osób prawnych, od podatników tego podatku, posiadających siedzibę na obszarze gminy, wynosi 6,71%

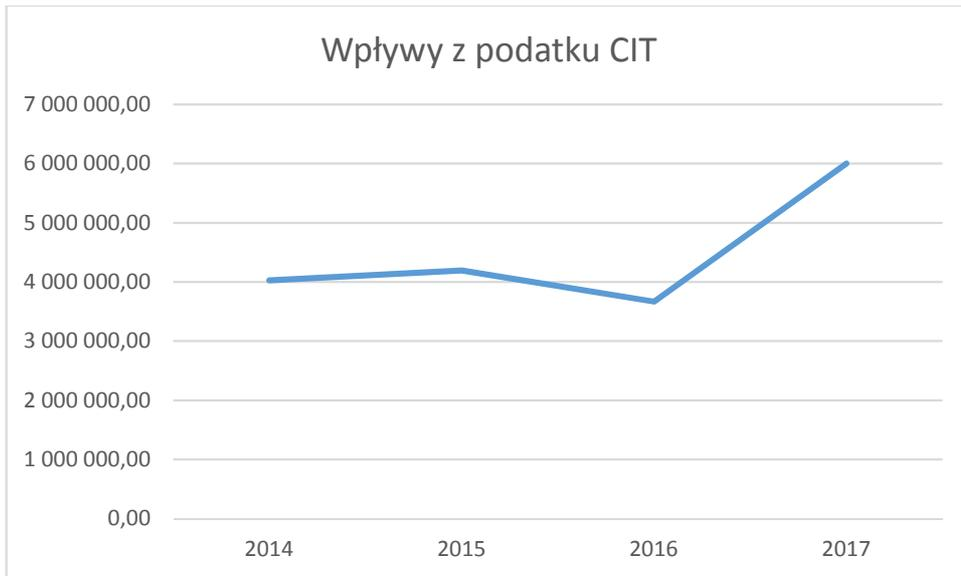
Wysokość udziału w podatkach-powiat

Wysokość udziału we wpływach z podatku dochodowego od osób fizycznych, od podatników tego podatku zamieszkałych na obszarze powiatu wynosi 10,25%.

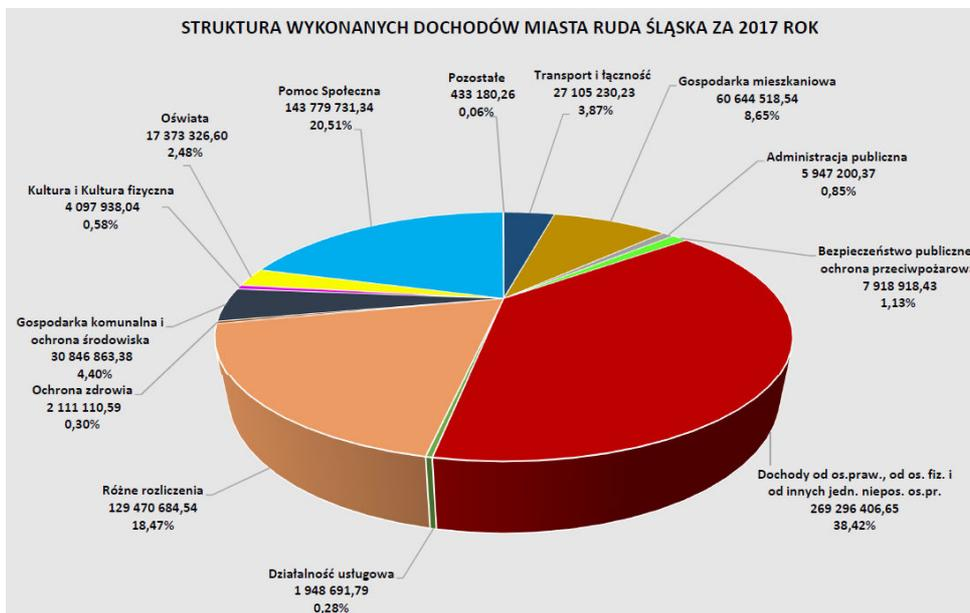
Wysokość udziału we wpływach z podatku dochodowego od osób prawnych, od podatników tego podatku, posiadających siedzibę na obszarze powiatu, wynosi 1,40%.

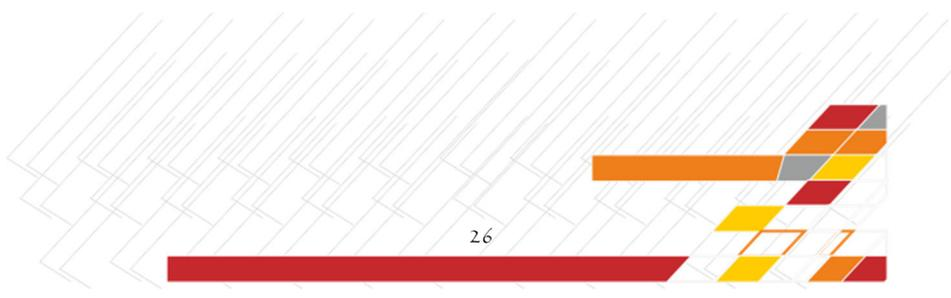
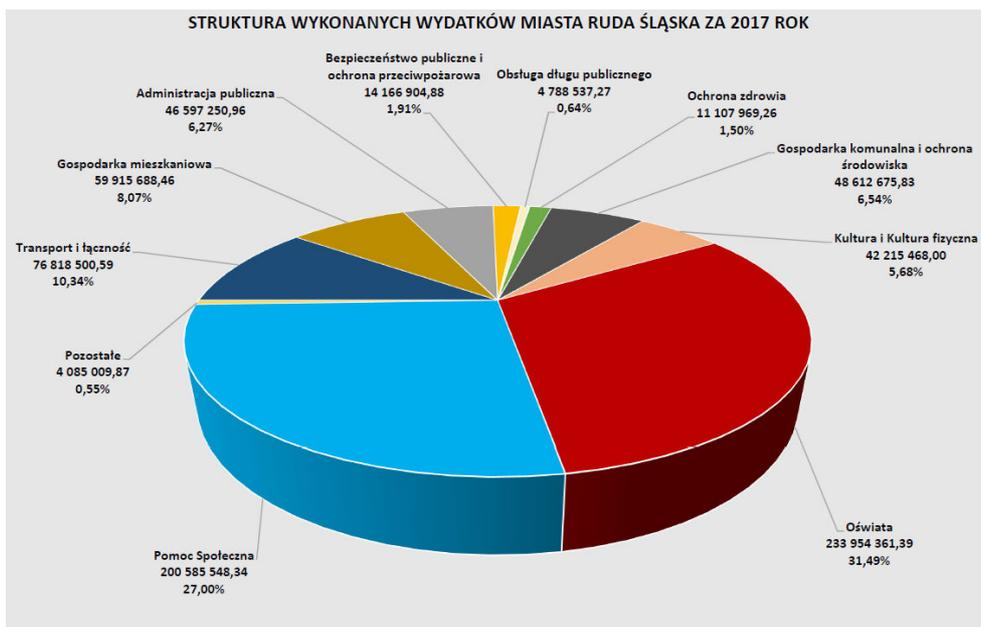
Na podstawie Ustawy z dnia 13 listopada 2003 r. o dochodach jednostek samorządu terytorialnego





Wpływy z podatku dochodowego od osób fizycznych podlegają stałemu wzrostowi natomiast wpływy z podatku dochodowego od osób prawnych, czyli CIT podlegają okresowym wahaniam, a ich udział w porównaniu do podatku PIT w dochodach miasta jest stosunkowo niewielki. Jego wielkość procentowa we wpływach w PIT i CIT wynosiła 2,70% w 2014 r. poprzez 2,66%, 2,26% w kolejnych latach do 3,51% w 2017 r.





Informacja Urzędu Skarbowego w Rudzie Śląskiej

| Formularz | Rok | Podstawa opodatkowania | Podatek należny | Liczba podatników |
|---------------------|--------------|------------------------|--------------------|-------------------|
| PIT-28 | 2 013 | 67 508 948 | 4 167 721 | 1 531 |
| PIT-28 | 2 014 | 70 026 405 | 4 513 849 | 1 543 |
| PIT-28 | 2 015 | 74 486 967 | 4 782 551 | 1 609 |
| PIT-28 | 2 016 | 76 432 335 | 5 022 352 | 1 682 |
| PIT-28 | 2 017 | 91 312 340 | 6 133 394 | 1 832 |
| PIT-36 (I) | 2 013 | 159 099 590 | 18 444 313 | 8 119 |
| PIT-36 (II) | 2 013 | 37 183 060 | 8 427 642 | 416 |
| Razem PIT 36 | 2 013 | 196 282 650 | 26 871 955 | 8 535 |
| PIT-36 (I) | 2 014 | 166 787 641 | 19 933 379 | 8 233 |
| PIT-36 (II) | 2 014 | 36 910 406 | 8 123 733 | 421 |
| Razem PIT 36 | 2 014 | 203 698 047 | 28 057 112 | 8 654 |
| PIT-36 (I) | 2 015 | 224 620 296 | 26 603 209 | 10 546 |
| PIT-36 (II) | 2 015 | 41 491 135 | 8 527 589 | 496 |
| Razem PIT 36 | 2 015 | 266 111 431 | 35 130 798 | 11 042 |
| PIT-36(I) | 2 016 | 196 425 951 | 22 639 277 | 8 970 |
| PIT-36(II) | 2 016 | 46 732 398 | 9 647 165 | 567 |
| Razem PIT 36 | 2 016 | 243 158 349 | 32 286 442 | 9 537 |
| PIT-36 (I) | 2 017 | 194 087 046 | 2 224 325 | 8 652 |
| PIT-36 (II) | 2 017 | 52 156 188 | 11 213 415 | 608 |
| Razem PIT-36 | 2 017 | 246 243 234 | 13 437 740 | 9 260 |
| PIT-36L | 2 013 | 184 442 331 | 32 768 764 | 965 |
| PIT-36L | 2 014 | 203 890 944 | 36 267 667 | 984 |
| PIT-36L | 2 015 | 219 155 031 | 38 864 233 | 1 030 |
| PIT 36L | 2 016 | 216 108 394 | 38 013 654 | 1 098 |
| PIT 36L | 2 017 | 250 464 802 | 44 152 380 | 1 185 |
| PIT-37 (I) | 2 013 | 1 388 243 878 | 163 001 517 | 70 759 |
| PIT-37 (II) | 2 013 | 99 329 007 | 19 341 791 | 1 128 |
| Razem PIT-37 | 2 013 | 1 487 572 885 | 182 343 308 | 71 887 |



| Formularz | Rok | Podstawa opodatkowania | Podatek należny | Liczba podatników |
|---------------------|--------------|------------------------|--------------------|-------------------|
| PIT-37 (I) | 2 014 | 1 406 991 009 | 164 907 915 | 70 310 |
| PIT-37 (II) | 2 014 | 96 331 013 | 18 692 971 | 1 136 |
| Razem PIT-37 | 2 014 | 1 503 322 022 | 183 600 886 | 71 446 |
| PIT-37 (I) | 2 015 | 1 405 574 366 | 164 401 319 | 67 835 |
| PIT-37 (II) | 2 015 | 107 356 789 | 20 626 376 | 1 285 |
| Razem PIT-37 | 2 015 | 1 512 931 155 | 185 027 695 | 69 120 |
| PIT-37(I) | 2 016 | 1 667 496 800 | 209 072 620 | 68 811 |
| PIT-37(II) | 2 016 | 128 482 985 | 25 118 801 | 1 566 |
| Razem PIT-37 | 2 016 | 1 795 979 785 | 234 191 421 | 70 377 |
| PIT-37(I) | 2 017 | 1 550 870 931 | 181 593 602 | 67 795 |
| PIT-37(II) | 2 017 | 143 449 643 | 27 638 868 | 1 697 |
| Razem PIT-37 | 2 017 | 1 694 320 574 | 209 232 470 | 69 492 |
| PIT-38 | 2 013 | 6 826 463 | 1 293 042 | 1 011 |
| PIT-38 | 2 014 | 3 735 311 | 708 825 | 884 |
| PIT-38 | 2 015 | 3 470 437 | 659 096 | 799 |
| PIT-38 | 2 016 | 4 906 583 | 931 790 | 770 |
| PIT-38 | 2 017 | 6 722 963 | 1 274 569 | 876 |
| PIT-39 | 2 013 | 6 184 175 | 1 174 997 | 461 |
| PIT-39 | 2 014 | 5 001 681 | 950 325 | 400 |
| PIT-39 | 2 015 | 3 902 687 | 741 516 | 403 |
| PIT-39 | 2 016 | 5 359 645 | 1 018 340 | 396 |
| PIT-39 | 2 017 | 4 504 735 | 856 489 | 448 |
| PIT-40 (I) | 2 013 | 28 916 378 | 2 591 513 | 803 |
| PIT-40 (II) | 2 013 | 1 939 650 | 249 378 | 18 |
| Razem PIT-40 | 2 013 | 30 856 028 | 2 840 891 | 821 |
| PIT-40 (I) | 2 014 | 30 073 066 | 2 702 152 | 822 |
| PIT-40 (II) | 2 014 | 2 761 486 | 388 122 | 23 |
| Razem PIT-40 | 2 014 | 32 834 552 | 3 090 274 | 845 |
| PIT-40 (I) | 2 015 | 29 735 033 | 2 667 736 | 787 |
| PIT-40 (II) | 2 015 | 2 747 773 | 370 095 | 24 |



| Formularz | Rok | Podstawa opodatkowania | Podatek należny | Liczba podatników |
|---------------------------|--------------|------------------------|--------------------|--------------------|
| Razem PIT-40 | 2 015 | 32 482 806 | 3 037 831 | 811 |
| PIT-40(I) | 2 016 | 29 880 829 | 2 710 150 | 760 |
| PIT-40(II) | 2 016 | 2 817 038 | 396 936 | 24 |
| Razem PIT-40 | 2 016 | 32 697 867 | 3 107 086 | 784 |
| PIT-40 (I) | 2 017 | brak danych | brak danych | brak danych |
| PIT-40 (II) | 2 017 | brak danych | brak danych | brak danych |
| Razem PIT-40 | 2 017 | brak danych | brak danych | brak danych |
| PIT-40A (I) | 2 013 | 514 753 973 | 42 347 249 | 18 802 |
| PIT-40A (II) | 2 013 | 264 809 | 33 133 | 3 |
| Razem PIT-40A (II) | 2 013 | 515 018 782 | 42 380 382 | 18 805 |
| PIT-40A (I) | 2 014 | 520 808 447 | 43 144 273 | 18 505 |
| PIT-40A (II) | 2 014 | 292 292 | 33 291 | 3 |
| Razem PIT-40A (II) | 2 014 | 521 100 739 | 43 177 564 | 18 508 |
| PIT-40A (I) | 2 015 | 515 423 332 | 42 854 390 | 18 043 |
| PIT-40A (II) | 2 015 | 181 723 | 19 008 | 2 |
| Razem PIT-40A (II) | 2 015 | 515 605 055 | 42 873 398 | 18 045 |
| PIT40A(I) | 2 016 | BRAK DANYCH | BRAK DANYCH | BRAK DANYCH |
| PIT40A(II) | 2 016 | BRAK DANYCH | BRAK DANYCH | BRAK DANYCH |
| Razem PIT-40A (II) | 2 016 | - | - | - |
| PIT40A(I) | 2 017 | 583 890 333 | 48 763 779 | 19 526 |
| PIT40A(II) | 2 017 | 3 950 883 | 422 965 | 43 |
| Razem PIT-40A (II) | 2 017 | 587 841 216 | 49 186 744 | 19 569 |
| CIT-8 | 2 013 | 34 534 940 | 6 561 168 | 808 |
| CIT-8 | 2 014 | 34 743 649 | 6 601 311 | 847 |
| CIT-8 | 2 015 | 26 661 747 | 5 065 709 | 800 |
| CIT-8 | 2 016 | 25 012 480 | 4 752 377 | 847 |
| CIT-8 | 2 017 | 35 723 149 | 6 271 535 | 925 |



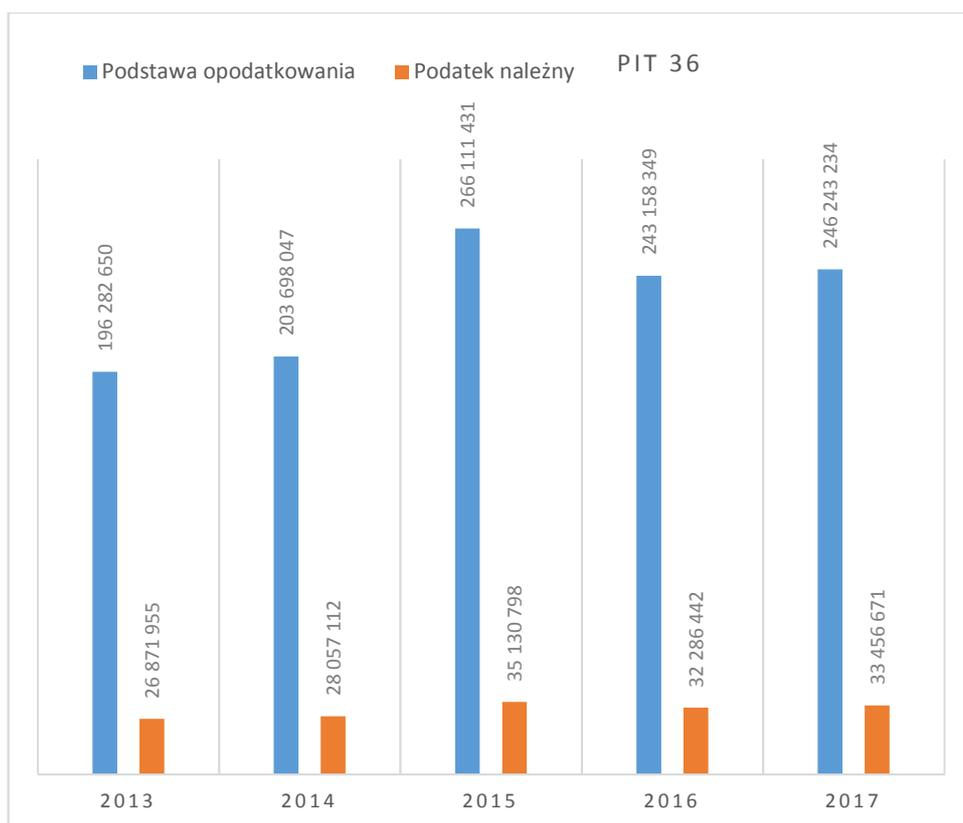
PIT 36

Zeznanie o wysokości osiągniętego dochodu (poniesionej straty) przeznaczony dla podatników, do których ma zastosowanie art. 45 ust. 1 ustawy z dnia 26 lipca 1991 r. o podatku dochodowym od os. fiz., a osiągnięte przez nich dochody (poniesione straty) oraz dokonane odliczenia nie mieszczą się w zakresie zeznania PIT - 37.

Formularz PIT-36 przeznaczony jest dla m.in. osób prowadzących pozarolniczą działalność gospodarczą opodatkowaną na ogólnych zasadach przy zastosowaniu skali podatkowej i działy specjalne produkcji rolnej opodatkowane na ogólnych zasadach przy zastosowaniu skali podatkowej.

| Formularz | Rok | Podstawa opodatkowania | Podatek należny | Liczba podatników |
|---------------------|-------------|------------------------|-------------------|-------------------|
| PIT-36 (I) | 2013 | 159 099 590 | 18 444 313 | 8 119 |
| PIT-36 (II) | 2013 | 37 183 060 | 8 427 642 | 416 |
| Razem PIT 36 | 2013 | 196 282 650 | 26 871 955 | 8 535 |
| PIT-36 (I) | 2014 | 166 787 641 | 19 933 379 | 8 233 |
| PIT-36 (II) | 2014 | 36 910 406 | 8 123 733 | 421 |
| Razem PIT 36 | 2014 | 203 698 047 | 28 057 112 | 8 654 |
| PIT-36 (I) | 2015 | 224 620 296 | 26 603 209 | 10 546 |
| PIT-36 (II) | 2015 | 41 491 135 | 8 527 589 | 496 |
| Razem PIT 36 | 2015 | 266 111 431 | 35 130 798 | 11 042 |
| PIT-36(I) | 2016 | 196 425 951 | 22 639 277 | 8 970 |
| PIT-36(II) | 2016 | 46 732 398 | 9 647 165 | 567 |
| Razem PIT 36 | 2016 | 243 158 349 | 32 286 442 | 9 537 |
| PIT-36 (I) | 2017 | 194 087 046 | 22 243 256 | 8 652 |
| PIT-36 (II) | 2017 | 52 156 188 | 11 213 415 | 608 |
| Razem PIT-36 | 2017 | 246 243 234 | 33 456 671 | 9 260 |

źródło: Urząd Skarbowy w Rudzie śląskiej



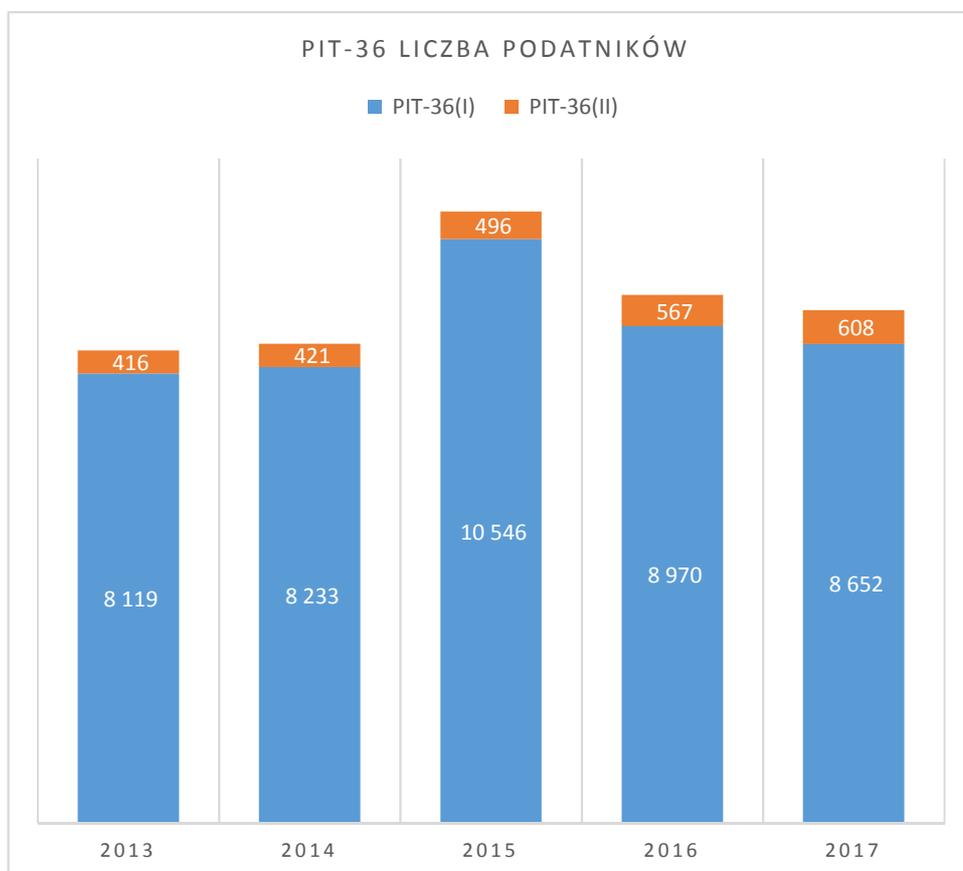
Od 2013 roku zarówno podstawa, jak i podatek należny systematycznie rosły z wyjątkiem 2015 r., w którym wartości te były wyraźnie większe zarówno w stosunku do lat ubiegłych, jak i do 2016 i 2017 r.

| | Liczba podatników | | | | |
|---------------------|-------------------|--------------|---------------|--------------|--------------|
| | 2013 | 2014 | 2015 | 2016 | 2017 |
| PIT-36(I) | 8 119 | 8 233 | 10 546 | 8 970 | 8 652 |
| PIT-36(II) | 416 | 421 | 496 | 567 | 608 |
| Razem PIT 36 | 8 535 | 8 654 | 11 042 | 9 537 | 9 260 |

źródło: Urząd Skarbowy w Rudzie śląskiej

Podobnie sytuacja wyglądała, jeżeli chodzi o liczbę podatników, która nie licząc szczególnego 2015 r. systematycznie rosła. Interesującym trendem jest wzrost podatników z tzw. drugiej grupy opodatkowania, czyli mających wyższe dochody. W tym wypadku 2015 rok nie był wyjątkowy. Różnica pomiędzy 2017, a 2013 wynosi 192. podatników, jednakże różnice pomiędzy

poszczególnymi latami nie były duże i wynosiły odpowiednio: 5, 75, 71, 41 podatników.



PIT 37

Zeznanie o wysokości osiągniętego dochodu (poniesionej straty) przeznaczony dla podatników uzyskujących wyłącznie przychody za pośrednictwem płatnika na terytorium kraju, nie prowadzili działalności gospodarczej, nie są obowiązani doliczyć do uzyskanych dochodów małoletnich dzieci, nie obniżają dochodów o straty z lat ubiegłych.

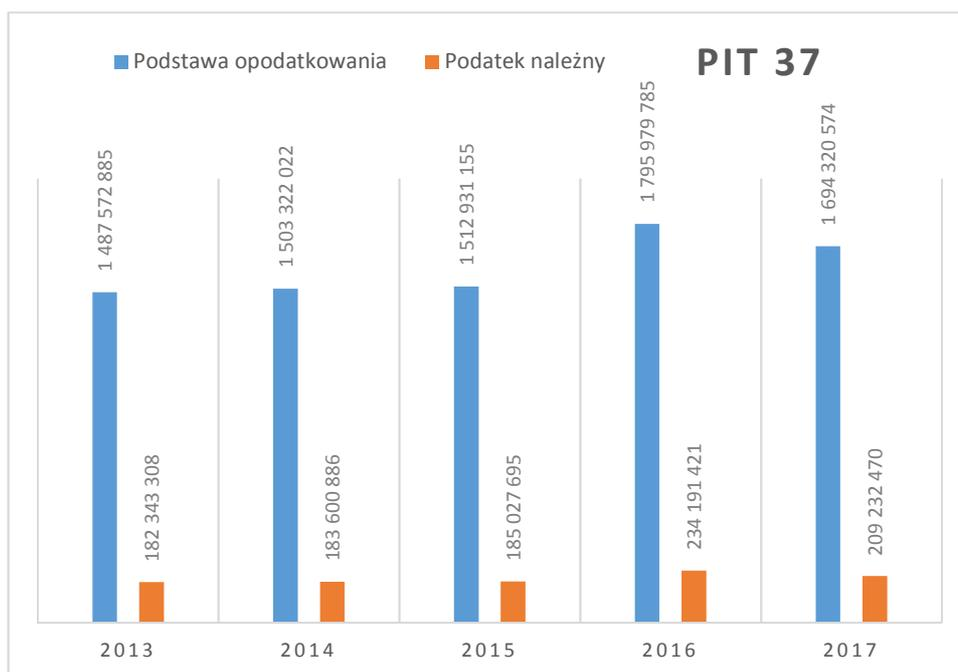
Formularz PIT-37 przeznaczony jest dla m.in. osób, które osiągają dochód z tzw. pracy najemnej, emerytura lub renta.



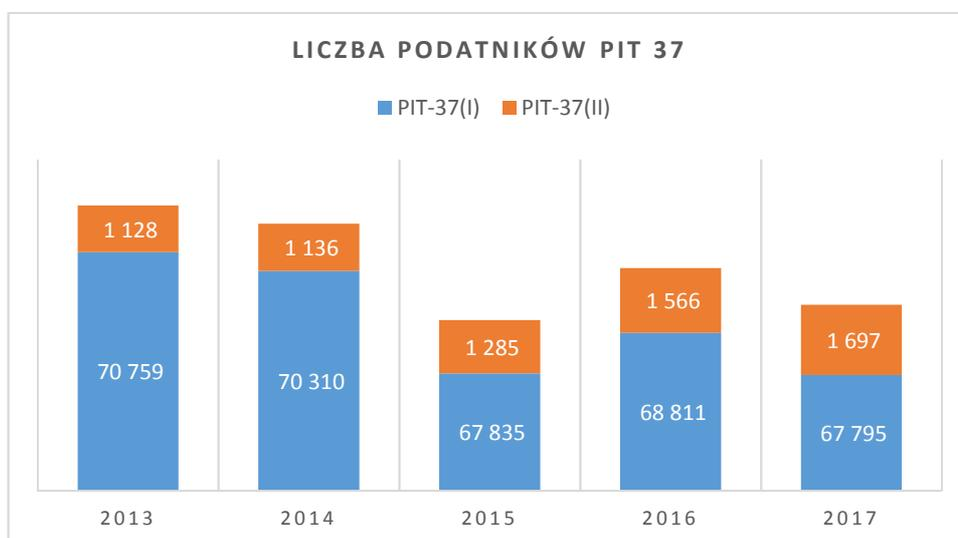
PIT 37

| Formularz | Rok | Podstawa opodatkowania | Podatek należny | Liczba podatników |
|--|-------------|------------------------|--------------------|-------------------|
| PIT-37 (I) | 2013 | 1 388 243 878 | 163 001 517 | 70 759 |
| PIT-37 (II) | 2013 | 99 329 007 | 19 341 791 | 1 128 |
| Razem PIT-37 | 2013 | 1 487 572 885 | 182 343 308 | 71 887 |
| PIT-37 (I) | 2014 | 1 406 991 009 | 164 907 915 | 70 310 |
| PIT-37 (II) | 2014 | 96 331 013 | 18 692 971 | 1 136 |
| Razem PIT-37 | 2014 | 1 503 322 022 | 183 600 886 | 71 446 |
| PIT-37 (I) | 2015 | 1 405 574 366 | 164 401 319 | 67 835 |
| PIT-37 (II) | 2015 | 107 356 789 | 20 626 376 | 1 285 |
| Razem PIT-37 | 2015 | 1 512 931 155 | 185 027 695 | 69 120 |
| PIT-37(I) | 2016 | 1 667 496 800 | 209 072 620 | 68 811 |
| PIT-37(II) | 2016 | 128 482 985 | 25 118 801 | 1 566 |
| Razem PIT-37 | 2016 | 1 795 979 785 | 234 191 421 | 70 377 |
| PIT-37(I) | 2017 | 1 550 870 931 | 181 593 602 | 67 795 |
| PIT-37(II) | 2017 | 143 449 643 | 27 638 868 | 1 697 |
| Razem PIT-37 | 2017 | 1 694 320 574 | 209 232 470 | 69 492 |
| źródło: Urząd Skarbowy w Rudzie Śląskiej | | | | |






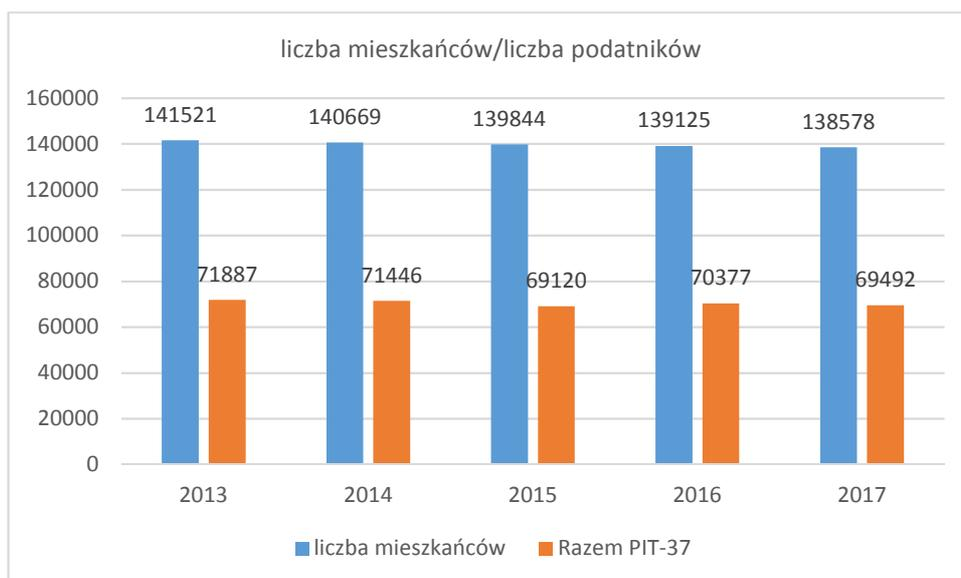
Należny podatek wynikający z deklaracji PIT 37, był w 2017 r. nieco niższy niż w roku poprzednim, jednakże był wyższy niż w 2015 r. i latach poprzednich.



Zmniejsza się liczba podatników patrząc na różnice pomiędzy 2017 a, 2013 r., co koreluje ze zmianami demograficznymi i spadkiem liczby ludności w mieście.



Generalnie podatników tego podatku jest około 50% mieszkańców.

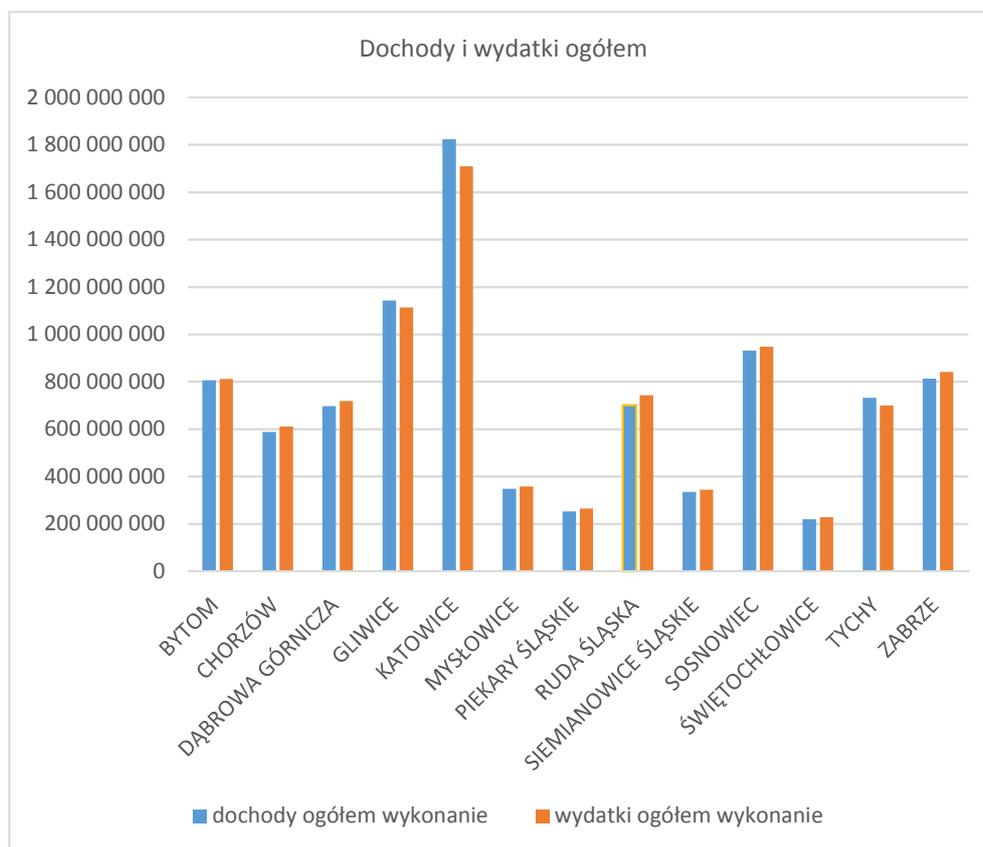


Warto zwrócić uwagę na systematyczny wzrost mieszkańców płacących wyższe podatki, a więc zamożniejszych.



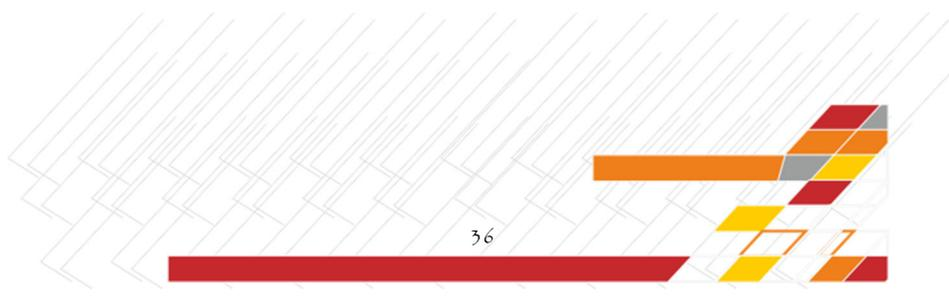
Zestawienie porównawczych danych dotyczących realizacji dochodów i wydatków budżetowych.

Porównanie z miastami Metropolii na podstawie publikacji Regionalnej Izby Obrachunkowej w Katowicach „Oceny wykonania budżetu” (źródło: Biuletyn Informacji Publicznej Regionalnej Izby Obrachunkowej w Katowicach dostęp czerwiec 2018 r.).

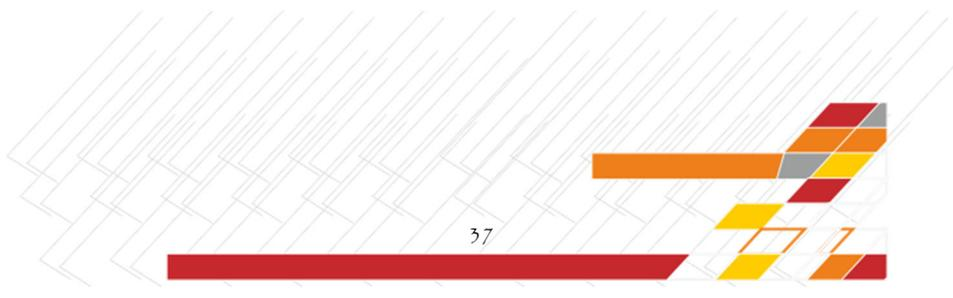


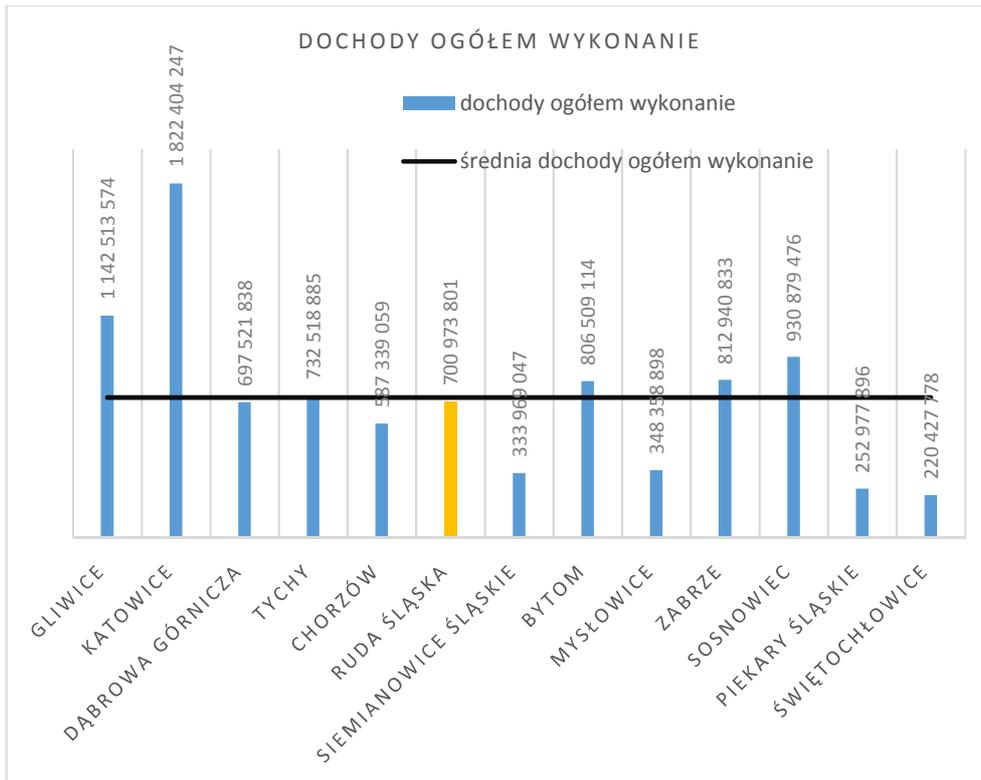
Dochody budżetowe

Dochody budżetu Rudy Śląskiej na poziomie 700 973 800,76 zł są bliskie średniej dla 13 miast na prawach powiatu Metropolii, porównywalne dla miasta jst Dąbrowa Górnicza dysponuje nieco niższym budżetem 697 521 838 zł, a Tychy nieco wyższym 732 518 885 zł.

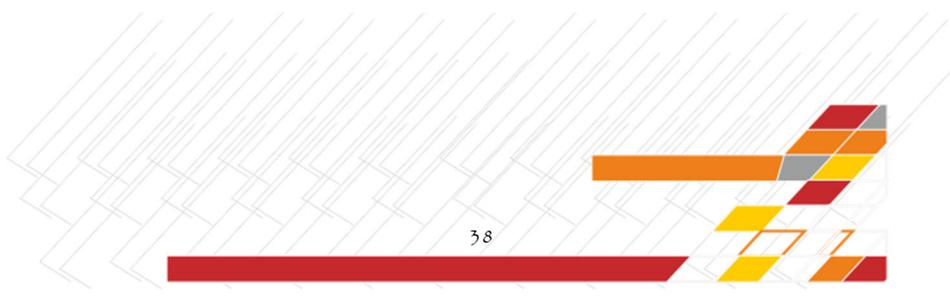
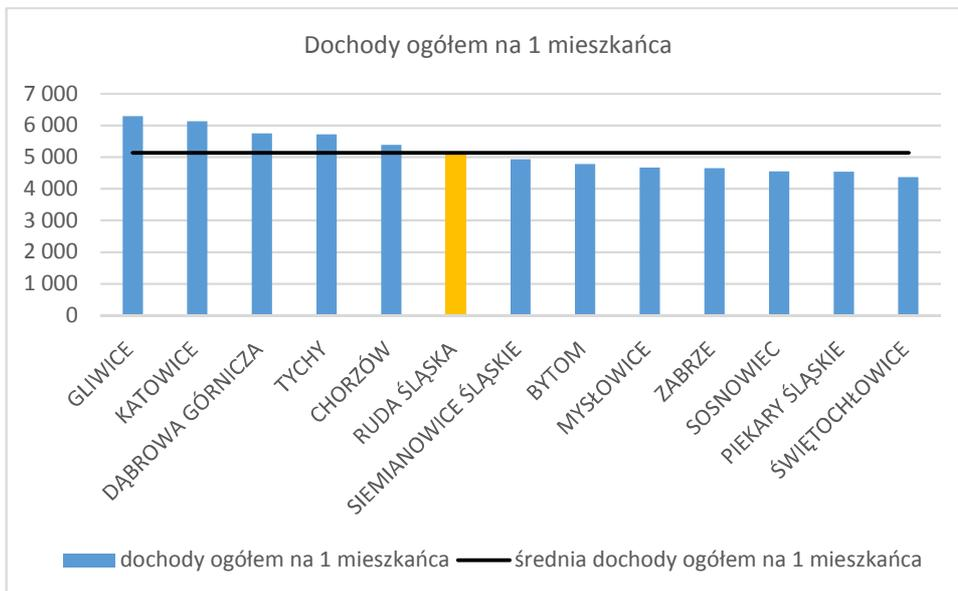


| nazwa jst. | liczba ludności (dane GUS 30.06.2017 r.) | dochody ogółem wykonanie | dochody ogółem na 1 mieszkańca |
|----------------------|--|-----------------------------|-----------------------------------|
| GLIWICE | 181 715 | 1 142 513 574 | 6 287 |
| KATOWICE | 297 197 | 1 822 404 247 | 6 132 |
| DĄBROWA GÓRNICZA | 121 387 | 697 521 838 | 5 746 |
| TYCHY | 128 191 | 732 518 885 | 5 714 |
| CHORZÓW | 109 151 | 587 339 059 | 5 381 |
| RUDA ŚLĄSKA | 138 754 | 700 973 801 | 5 052 |
| SIEMIANOWICE ŚLĄSKIE | 67 710 | 333 969 047 | 4 932 |
| BYTOM | 168 968 | 806 509 114 | 4 773 |
| MYSŁOWICE | 74 600 | 348 358 898 | 4 670 |
| ZABRZE | 175 016 | 812 940 833 | 4 645 |
| SOSNOWIEC | 204 958 | 930 879 476 | 4 542 |
| PIEKARY ŚLĄSKIE | 55 820 | 252 977 896 | 4 532 |
| ŚWIĘTOCHŁOWICE | 50 529 | 220 427 778 | 4 362 |



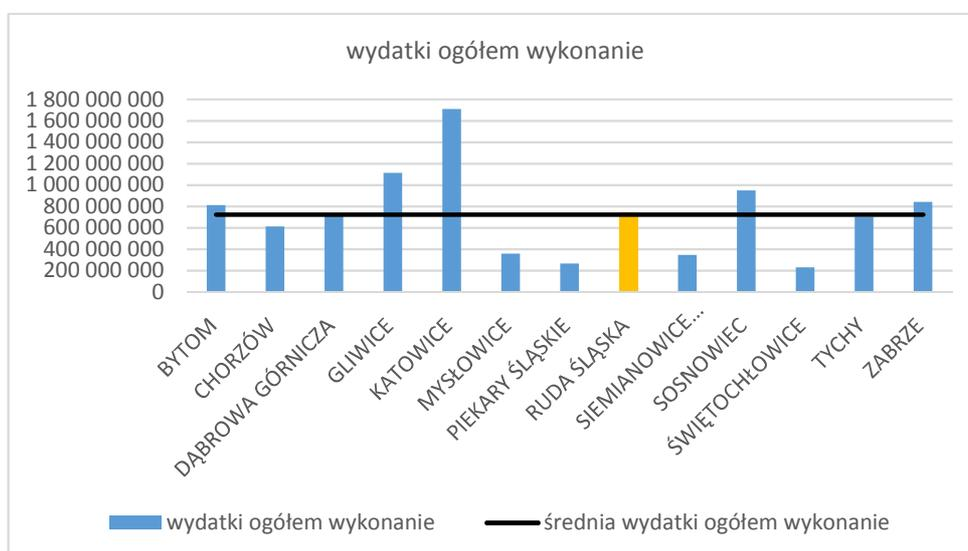


Podobnie blisko średniej kształtują się dochody miasta na 1 mieszkańca, Ruda Śląska jest szosta przed Siemianowicami Śląskimi, a za Chorzowem.



Wydatki budżetowe

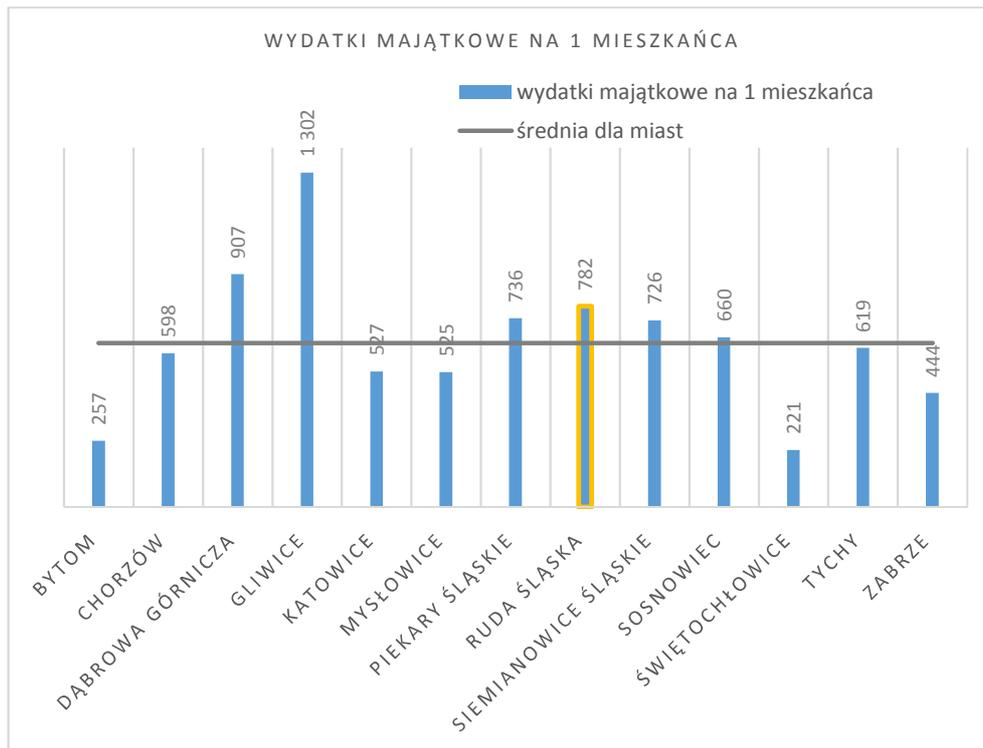
| nazwa j.s.t. | liczba ludności (dane GUS 30.06.2017 r.) | wydatki ogółem wykonanie | wydatki ogółem na 1 mieszkańca |
|----------------------|--|--------------------------------|-----------------------------------|
| BYTOM | 168 968 | 811 303 274 | 4 802 |
| CHORZÓW | 109 151 | 611 272 332 | 5 600 |
| DĄBROWA GÓRNICZA | 121 387 | 719 076 151 | 5 924 |
| GLIWICE | 181 715 | 1 112 909 738 | 6 124 |
| KATOWICE | 297 197 | 1 709 102 669 | 5 751 |
| MYSŁOWICE | 74 600 | 357 770 873 | 4 796 |
| PIEKARY ŚLĄSKIE | 55 820 | 264 239 856 | 4 734 |
| RUDA ŚLĄSKA | 138 754 | 742 847 915 | 5 354 |
| SIEMIANOWICE ŚLĄSKIE | 67 710 | 343 814 613 | 5 078 |
| SOSNOWIEC | 204 958 | 946 878 948 | 4 620 |
| ŚWIĘTOCHŁOWICE | 50 529 | 228 749 154 | 4 527 |
| TYCHY | 128 191 | 699 554 736 | 5 457 |
| ZABRZE | 175 016 | 840 742 626 | 4 804 |



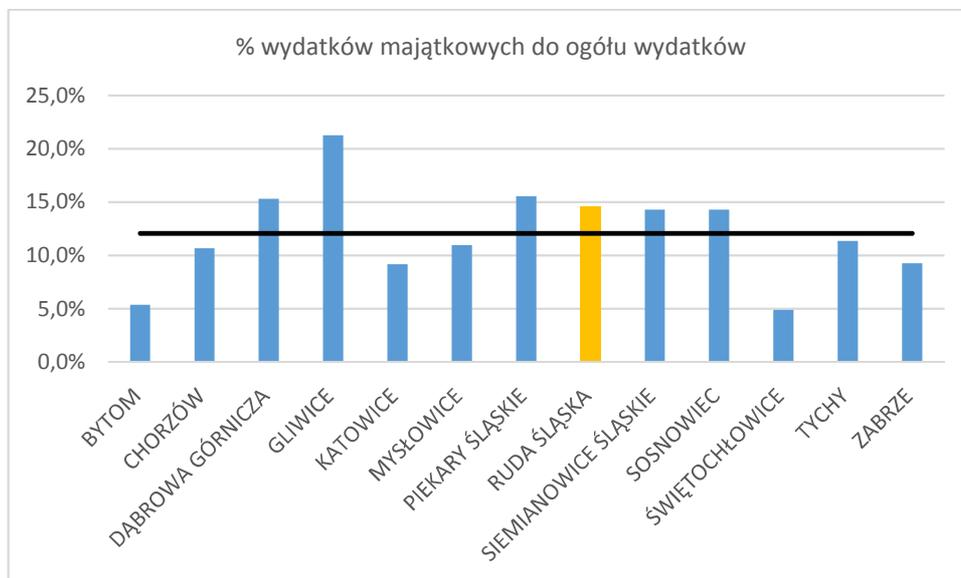
Ogółem wydatki budżetowe Rudy Śląskiej kształtują się na poziomie średniej Miast Metropolii 742 847 915 zł (średnia 722 174 068 zł).

| nazwa j.s.t. | liczba ludności dane GUS 30.06.2017 r.) | wydatki bieżące wykonanie | wydatki bieżące na 1 mieszkańca | wydatki majątkowe wykonanie | wydatki majątkowe na 1 mieszkańca |
|-------------------------|---|------------------------------|---------------------------------------|-----------------------------------|---|
| BYTOM | 168 968 | 767 828 084 | 4 544 | 43 475 190 | 257 |
| CHORZÓW | 109 151 | 546 024 095 | 5 002 | 65 248 237 | 598 |
| DĄBROWA GÓRNICZA | 121 387 | 609 009 958 | 5 017 | 110 066 193 | 907 |
| GLIWICE | 181 715 | 876 395 917 | 4 823 | 236 513 821 | 1 302 |
| KATOWICE | 297 197 | 1 552 383 904 | 5 223 | 156 718 765 | 527 |
| MYSŁOWICE | 74 600 | 318 571 769 | 4 270 | 39 199 104 | 525 |
| PIEKARY ŚLĄSKIE | 55 820 | 223 171 955 | 3 998 | 41 067 901 | 736 |
| RUDA ŚLĄSKA | 138 754 | 634 318 687 | 4 572 | 108 529 228 | 782 |
| SIEMIANOWICE ŚLĄSKIE | 67 710 | 294 640 572 | 4 352 | 49 174 041 | 726 |
| SOSNOWIEC | 204 958 | 811 601 027 | 3 960 | 135 277 921 | 660 |
| ŚWIĘTOCHŁOWICE | 50 529 | 217 568 424 | 4 306 | 11 180 730 | 221 |
| TYCHY | 128 191 | 620 189 073 | 4 838 | 79 365 663 | 619 |
| ZABRZE | 175 016 | 762 955 270 | 4 359 | 77 787 357 | 444 |

Kategoria wydatków odnosząca się do rozwoju miasta to wydatki majątkowe.



Jednakże biorąc pod uwagę wydatki majątkowe na jednego mieszkańca Ruda Śląska jest trzecim miastem w Metropolii pod względem wysokości tej kategorii pozycji budżetowych.

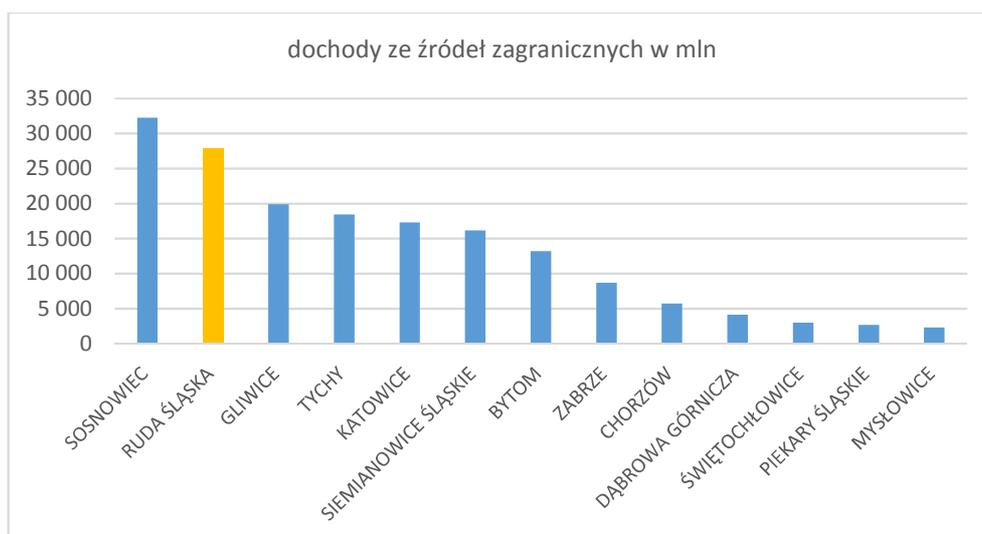


Ruda Śląska na wydatki majątkowe przeznaczą 14,6% ogółu wydatków to czwarte miejsce w miastach Metropolii obok Gliwic, Piekar Śląskich i Dąbrowy Górniczej.


Dochody na programy i projekty realizowane z udziałem środków zagranicznych w budżetach jednostek samorządu terytorialnego województwa śląskiego w 2017 roku.

| | | udział dochodów na programy i projekty realizowane z udziałem środków zagranicznych (bez współfinansowania) w dochodach ogółem wykonanie w % | | | | | | | |
|-----|--|--|-----------|---------------------------------|-----------|---|-----------|------|------|
| | | udział dochodów na programy i projekty realizowane z udziałem środków zagranicznych w dochodach ogółem wykonanie w % | | | | | | | |
| lp. | nazwa jednostki samorządu terytorialnego | dochody ogółem | | dochody ze źródeł zagranicznych | | dochody ze źródeł zagranicznych bez współfinansowania | | | |
| | | plan | wykonanie | plan | wykonanie | plan | wykonanie | | |
| 10 | SOSNOWIEC | 943 276 | 930 879 | 55 936 | 32 221 | 55 498 | 31 868 | 3,46 | 3,42 |
| 8 | RUDA ŚLĄSKA | 721 157 | 700 974 | 43 657 | 27 910 | 43 379 | 27 747 | 3,98 | 3,96 |
| 4 | GLIWICE | 1 111 052 | 1 142 514 | 30 670 | 19 905 | 30 438 | 19 726 | 1,74 | 1,73 |
| 12 | TYCHY | 721 878 | 732 519 | 12 437 | 18 454 | 12 425 | 18 445 | 2,52 | 2,52 |
| 5 | KATOWICE | 1 813 749 | 1 822 404 | 47 589 | 17 302 | 47 193 | 17 103 | 0,95 | 0,94 |
| 9 | SIEMIANOWICE ŚLĄSKIE | 340 593 | 333 969 | 28 943 | 16 176 | 28 566 | 15 825 | 4,84 | 4,74 |
| 1 | BYTOM | 832 229 | 806 509 | 21 023 | 13 204 | 19 725 | 12 362 | 1,64 | 1,53 |
| 13 | ZABRZE | 832 403 | 812 941 | 11 328 | 8 688 | 10 830 | 8 308 | 1,07 | 1,02 |
| 2 | CHORZÓW | 621 974 | 587 339 | 33 683 | 5 726 | 33 327 | 5 506 | 0,97 | 0,94 |
| 3 | DĄBROWA GÓRNICZA | 693 749 | 697 522 | 4 604 | 4 146 | 4 364 | 3 931 | 0,59 | 0,56 |
| 11 | ŚWIĘTOCHŁOWICE | 241 553 | 220 428 | 4 498 | 2 980 | 4 256 | 2 861 | 1,35 | 1,30 |
| 7 | PIEKARY ŚLĄSKIE | 263 800 | 252 978 | 9 026 | 2 682 | 8 956 | 2 644 | 1,06 | 1,05 |
| 6 | MYSŁOWICE | 359 723 | 348 359 | 4 401 | 2 315 | 4 315 | 2 233 | 0,66 | 0,64 |





Ważną pozycją w budżecie są środki pozyskiwane z zewnątrz, z których realizowane są inwestycje. Co roku Regionalna Izba Obrachunkowa w Katowicach publikuje dane z wykonania budżetów jednostek samorządu terytorialnego województwa śląskiego. Jedną z publikowanych analiz jest informacja o dochodach realizowanych z udziałem środków zagranicznych w budżetach jednostek samorządu terytorialnego województwa śląskiego. Podobnie jak w 2016 roku, tak i w 2017 roku Miasto wykazało się bardzo dużą skutecznością w pozyskiwaniu środków zewnętrznych. W liczbach bezwzględnych więcej pozyskał tylko Sosnowiec, natomiast w liczbach




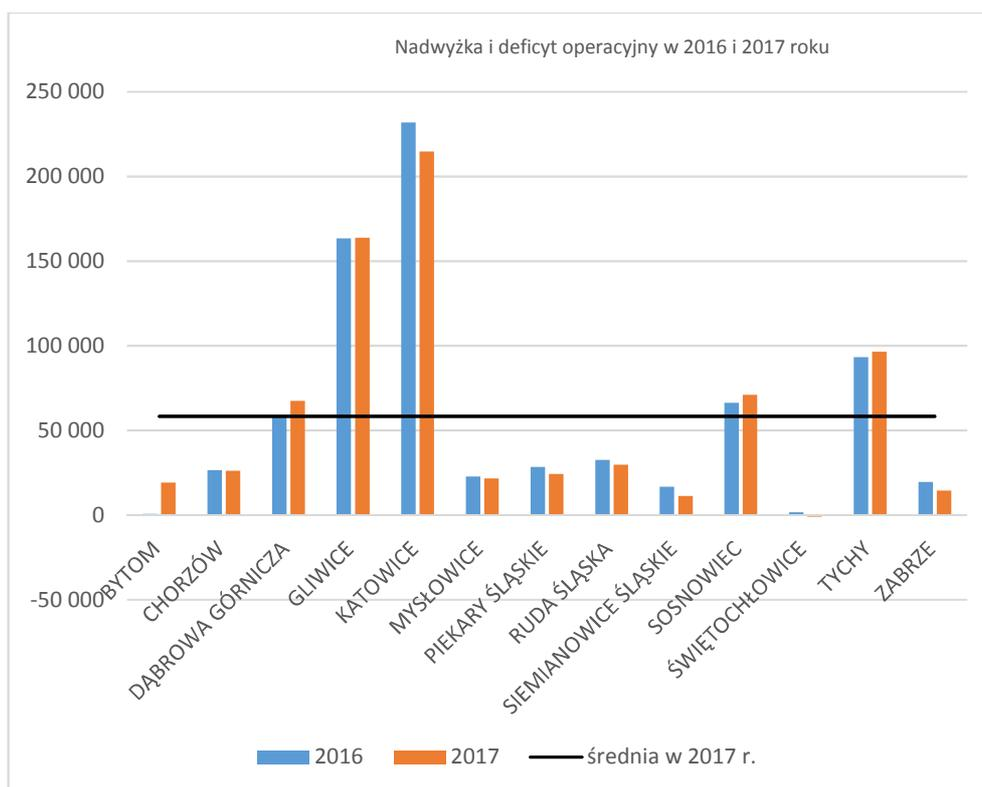
względnych udział tych dochodów w budżecie miasta wynosił 3,98%, co jest również drugą wielkością.

Kolejnymi niezmiernie ważnymi wskaźnikami dotyczącymi kondycji finansowej Miasta są zadłużenie Miasta oraz nadwyżka operacyjna.

Nadwyżka operacyjna - prawo finansów publicznych nie zawiera legalnej definicji nadwyżki operacyjnej. W nauce o finansach publicznych przyjęło się, iż nadwyżkę operacyjną stanowi dodatnia różnica między dochodami bieżącymi a wydatkami bieżącymi. Odpowiednio wynik ujemny między dochodami bieżącymi a wydatkami bieżącymi stanowi deficyt operacyjny.

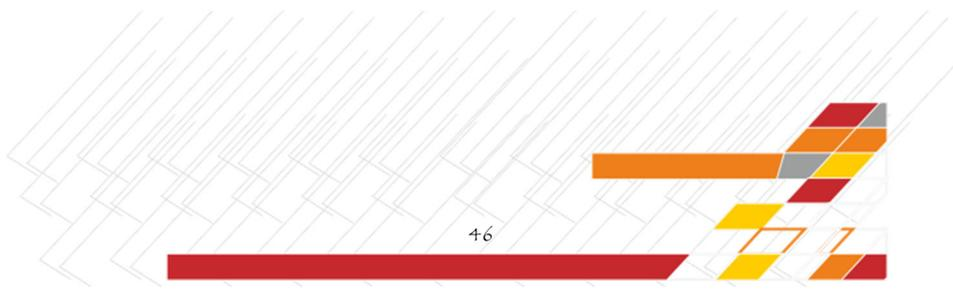
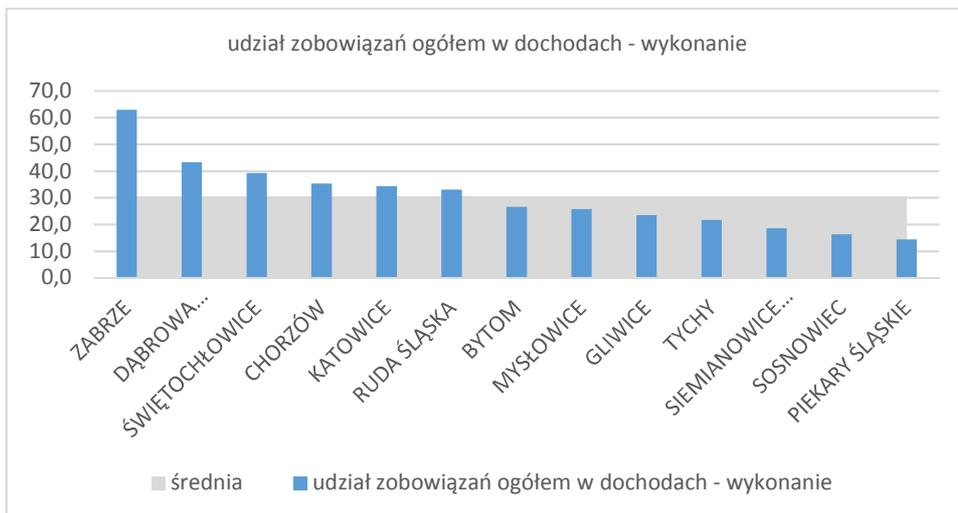
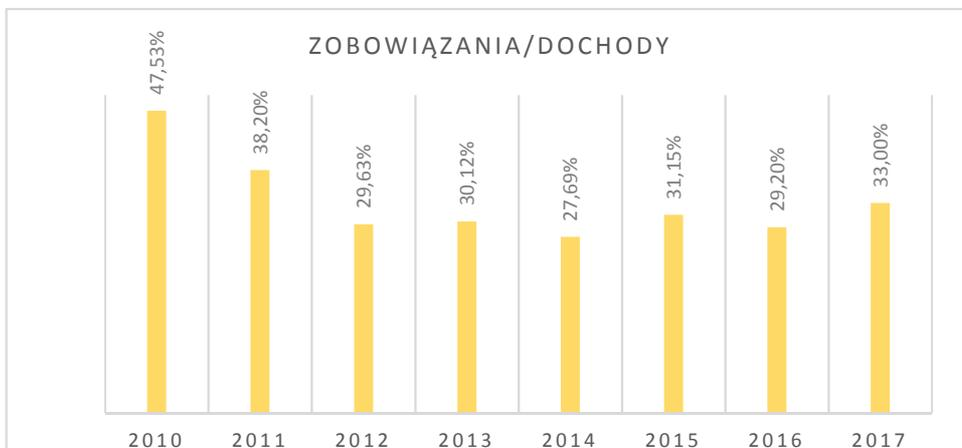
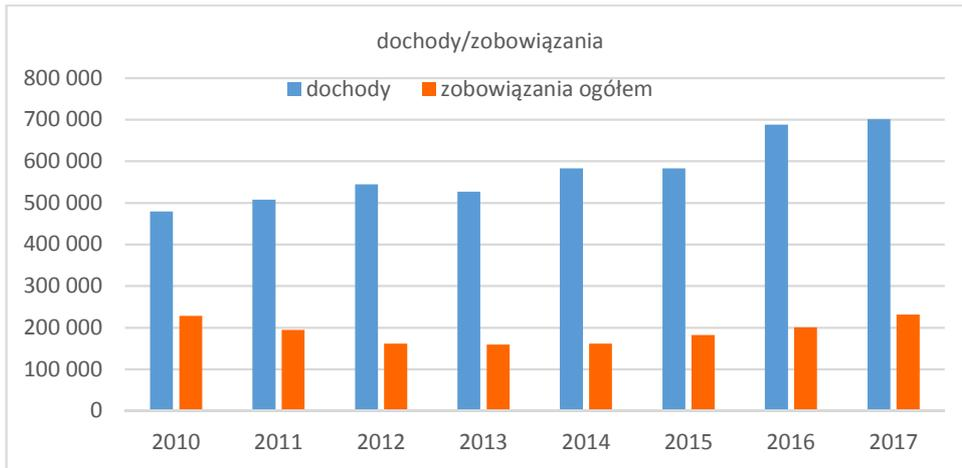
| lp. | nazwa jednostki samorządu terytorialnego | dochody bieżące | | wydatki bieżące | | nadwyżka/deficyt operacyjny | |
|-----|--|-----------------|-----------|-----------------|-----------|-----------------------------|-----------|
| | | plan | wykonanie | plan | wykonanie | plan | wykonanie |
| | miasta na prawach powiatu: | | | | | | |
| 1 | BYTOM | 806 641 | 787 018 | 795 395 | 767 828 | 11 246 | 19 190 |
| 2 | CHORZÓW | 574 044 | 572 132 | 568 640 | 546 024 | 5 404 | 26 108 |
| 3 | DĄBROWA GÓRNICZA | 671 947 | 676 479 | 625 148 | 609 010 | 46 799 | 67 469 |
| 4 | GLIWICE | 1 033 261 | 1 040 160 | 897 421 | 876 396 | 135 840 | 163 764 |
| 5 | KATOWICE | 1 727 586 | 1 767 071 | 1 664 192 | 1 552 384 | 63 394 | 214 687 |
| 6 | MYSŁOWICE | 347 857 | 340 175 | 333 624 | 318 572 | 14 233 | 21 603 |
| 7 | PIEKARY ŚLĄSKIE | 248 574 | 247 334 | 238 335 | 223 172 | 10 239 | 24 162 |
| 8 | RUDA ŚLĄSKA | 671 102 | 664 001 | 644 789 | 634 319 | 26 313 | 29 682 |
| 9 | SIEMIANOWICE ŚLĄSKIE | 304 516 | 305 847 | 306 986 | 294 641 | -2 470 | 11 206 |
| 10 | SOSNOWIEC | 874 787 | 882 509 | 841 143 | 811 601 | 33 643 | 70 908 |
| 11 | ŚWIĘTOCHŁOWICE | 233 518 | 216 540 | 225 113 | 217 568 | 8 405 | -1 028 |
| 12 | TYCHY | 713 280 | 716 595 | 642 875 | 620 189 | 70 405 | 96 406 |
| 13 | ZABRZE | 791 162 | 777 306 | 782 068 | 762 955 | 9 094 | 14 350 |





Nadwyżka budżetowa była na podobnym poziomie, jak w ubiegłym roku i wynosiła odpowiednio 32 430 tys. zł w 2016 r., 29 682 tys. zł w 2017 r. przy średniej w 2017 r. 58 347 tys. zł. Natomiast zadłużenie miasta w stosunku do roku ubiegłego nieco wzrosło.

| | dochody wykonanie W tys. zł | zobowiązania ogółem W tys. zł | zobowiązanie/dochody % |
|------|-----------------------------------|-------------------------------------|---------------------------|
| 2010 | 479 092 | 227 701 | 47,53% |
| 2011 | 507 763 | 193 972 | 38,20% |
| 2012 | 544 430 | 161 314 | 29,63% |
| 2013 | 526 866 | 158 708 | 30,12% |
| 2014 | 582 339 | 161 264 | 27,69% |
| 2015 | 583 087 | 181 641 | 31,15% |
| 2016 | 687 564 | 200 749 | 29,20% |
| 2017 | 700 974 | 231 450 | 33,00% |



IV. Informacja z realizacji Strategii Rozwoju Miasta Ruda Śląska na lata 2014-2030 za 2017 r.



1. Ruda Śląska nowoczesnym, atrakcyjnym i przyjaznym miejscem do życia i rozwoju, miastem o zintegrowanej przestrzeni społecznej

1.1. Optymalna opieka medyczna dla mieszkańców Miasta

- 1.1.1. Rozszerzenie profilaktyki zdrowotnej - realizacja profilaktycznych programów zdrowotnych.
- 1.1.2. Zapewnienie odpowiednich warunków dla świadczenia usług zdrowotnych przez publiczne zakłady opieki zdrowotnej.
- 1.1.3. Utworzenie Centrum Zdrowia Psychicznego.
- 1.1.4. Wspieranie rozwoju szpitala miejskiego.
- 1.1.5. Zapewnienie specjalistycznej opieki medycznej dla osób starszych.

1.1.6. Wsparcie działań na rzecz opieki nad osobami terminalnie chorymi oraz wymagającymi opieki długoterminowej.

1.1.7. Przeciwdziałanie uzależnieniom poprzez:

- rozwijanie programu profilaktyki i rozwiązywania problemów alkoholowych,
- rozszerzenie działań ośrodka terapii uzależnień.

Wydatki budżetowe Dział 851 – Ochrona zdrowia

Wydatki tego działu zaplanowano w wysokości 11.348.225,20 zł zrealizowano w 97,88 %, tj. na kwotę 11.107.969,26 zł. Natomiast w 2016 r. wydatki tego działu zaplanowano w wysokości 10.230.107,00 zł zrealizowano w 98,89 %, tj. na kwotę 10.116.688,93 zł.

W Mieście jest 60 przychodni, co w przeliczeniu na 1 mieszkańca daje 2310 os. [w 2016 r. 56 przychodni, co w przeliczeniu na 1 mieszkańca 2484 os.] W Szpitalu Miejskim w Rudzie Śląskiej Sp. z o.o., funkcjonuje 16 oddziałów, dysponujących łącznie 439 łóżkami oraz 15 miejscami dziennymi na Oddziale Psychiatrii Diennej. W szpitalu funkcjonują specjalistyczne poradnie - 15 oraz pracownie - 5, w tym Tomografii Komputerowej, Rentgenowska, USG, EMG, MR. Od 1 października 2017 r. Szpital Miejski w Rudzie Śląskiej Sp. z o.o. należy do placówek tworzących tzw. „sieć szpitali”. Zakwalifikowany został do I stopnia systemu podstawowego szpitalnego zabezpieczenia świadczeń opieki zdrowotnej. W związku z tym, Śląski Oddział Wojewódzki NFZ zapewnia finansowanie dla zakresów przypisanych do tego poziomu, czyli chirurgii ogólnej, chorób wewnętrznych, położnictwa i ginekologii, neonatologii, pediatrii oraz profili dodatkowych - anestezyjologii i intensywnej terapii, neurologii wraz z leczeniem udarów oraz ortopedii i traumatologii narządu ruchu. Ponadto finansowane są wszystkie poradnie specjalistyczne odpowiadające oddziałom szpitalnym zakwalifikowanym do finansowania w ramach pierwszego poziomu zabezpieczenia. Placówka posiada również III poziom referencyjności w zakresie ginekologii i położnictwa oraz neonatologii. Dodatkowo Szpital Miejski w Rudzie Śląskiej Sp. z o.o. jako placówka należąca do sieci zabezpiecza usługi w zakresie nocnej i świątecznej opieki medycznej.

Ustawa tworząca tzw. sieć szpitali wprowadza nowe rozwiązania, które usprawnią organizację udzielania świadczeń opieki zdrowotnej przez szpitale oraz przychodnie przyszpitalne i poprawią dostęp pacjentów do leczenia specjalistycznego w szpitalach. Pozwolą one zoptymalizować liczbę oddziałów specjalistycznych i umożliwią lepszą koordynację świadczeń szpitalnych i ambulatoryjnych. Ułatwią także zarządzanie szpitalami.

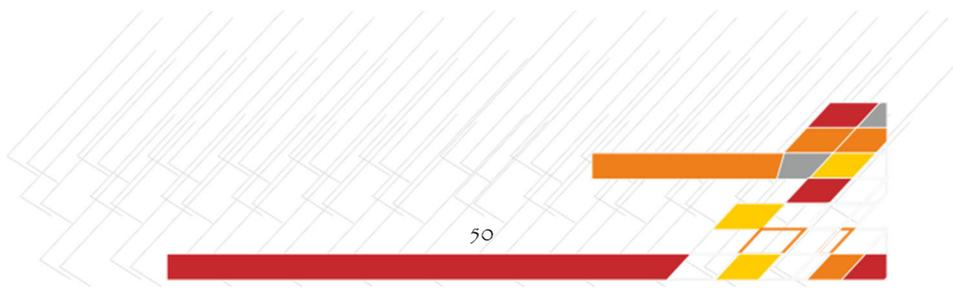
Rozwiązania zawarte w ustawie zagwarantują odpowiedni poziom, a także ciągłość i stabilność finansowania szpitali, których funkcjonowanie jest niezbędne dla zapewnienia Polakom opieki zdrowotnej. Szpitale, spełniające kryteria kwalifikacyjne określone w ustawie i rozporządzeniu, utworzą tzw. system podstawowego szpitalnego zabezpieczenia świadczeń opieki zdrowotnej (PSZ). Na funkcjonowanie tego systemu będzie przeznaczony ok. 93% środków, z których obecnie jest finansowane leczenie szpitalne. Zakwalifikowanie szpitala do PSZ będzie gwarancją, że Fundusz zawrze z nim umowę – bez konieczności uczestniczenia w postępowaniu konkursowym. (USTAWA z dnia 23 marca 2017 r. o zmianie ustawy o świadczeniach opieki zdrowotnej finansowanych ze środków publicznych).

źródło: <http://siecshpitali.mz.gov.pl/>

| przychodnie ogółem | 2010 | 2011 | 2012 | 2013 | 2014 | 2015 | 2016 | 2017 |
|-------------------------------|-----------|-----------|-----------|-----------|-----------|-----------|-----------|-----------|
| Powiat m.Bytom | 75 | 87 | 87 | 82 | 78 | 75 | 77 | 74 |
| Powiat m.Chorzów | 61 | 66 | 66 | 64 | 71 | 65 | 65 | 65 |
| Powiat m.Dąbrowa Górnicza | 65 | 71 | 68 | 68 | 77 | 80 | 78 | 75 |
| Powiat m.Gliwice | 106 | 121 | 124 | 120 | 126 | 127 | 130 | 127 |
| Powiat m.Katowice | 235 | 277 | 283 | 284 | 295 | 307 | 317 | 318 |
| Powiat m.Mysłowice | 49 | 51 | 51 | 47 | 49 | 52 | 50 | 51 |
| Powiat m.Piekary Śląskie | 29 | 34 | 35 | 34 | 39 | 40 | 40 | 40 |
| Powiat m.Ruda Śląska | 43 | 51 | 51 | 52 | 53 | 53 | 56 | 60 |
| Powiat m.Siemianowice Śląskie | 45 | 46 | 46 | 41 | 42 | 40 | 40 | 41 |
| Powiat m.Sosnowiec | 119 | 128 | 123 | 121 | 129 | 125 | 125 | 125 |
| Powiat m.Świętochłowice | 18 | 21 | 22 | 18 | 18 | 19 | 19 | 20 |
| Powiat m.Tychy | 75 | 88 | 89 | 91 | 89 | 89 | 89 | 90 |
| Powiat m.Zabrze | 90 | 100 | 100 | 102 | 106 | 103 | 109 | 106 |

źródło: <https://bdl.stat.gov.pl/BDL/dane/podgrup/tablica>
Podmioty ambulatoryjne (stan w dniu 31 XII)

| | mieszkańcy na przychodnie 2016 | mieszkańcy na przychodnie 2017 |
|---|-----------------------------------|-----------------------------------|
| Powiat m.Katowice | 940 | 932 |
| Powiat m.Piekary Śląskie | 1 399 | 1 391 |
| Powiat m.Tychy | 1 442 | 1 425 |
| Powiat m.Gliwice | 1 401 | 1 428 |
| Powiat m.Mysłowice | 1 492 | 1 464 |
| Powiat m.Dąbrowa Górnicza | 1 562 | 1 615 |
| Powiat m.Sosnowiec | 1 647 | 1 632 |
| Powiat m.Zabrze | 1 610 | 1 645 |
| Powiat m.Siemianowice Śląskie | 1 698 | 1 647 |
| Powiat m.Chorzów | 1 683 | 1 677 |
| Powiat m.Bytom | 2 203 | 2 276 |
| Powiat m.Ruda Śląska | 2 484 | 2 310 |
| Powiat m.Świętochłowice | 2 665 | 2 519 |
| Podmioty ambulatoryjne (stan w dniu 31 XII), analiza własna na podstawie Banku Danych Lokalnych Gus | | |



1.1.1. Rozszerzenie profilaktyki zdrowotnej - realizacja profilaktycznych programów zdrowotnych.

1.1.7. Przeciwdziałanie uzależnieniom poprzez:

- rozwijanie programu profilaktyki i rozwiązywania problemów alkoholowych,
- rozszerzenie działań ośrodka terapii uzależnień.

Na zwalczanie narkomanii wydatkowano 43.660,00 zł, tj. 43,71 %. Miasto przekazało dotację celową z budżetu jednostki samorządu terytorialnego w kwocie 43.660,00 zł, tj. 97,28 % z planu 44.880,00 zł, udzielaną w trybie art. 221 ustawy, na finansowanie lub dofinansowanie zadań zleconych do realizacji organizacjom prowadzącym działalność pożytku publicznego na realizację programów profilaktycznych z zakresu narkomanii oraz uzależnień behawioralnych „Mam Alternatywę” dla Stowarzyszenia „Przystanek”, Ośrodka Św. Elżbieta, Rzymskokatolickiej Parafii Św. Michała Archanioła.

Na zadania w zakresie przeciwdziałania alkoholizmowi z planowanej kwoty 2.751.908,00 zł wydatkowano 2.628.019,93 zł, tj. 95,50 %. Dotacje celowe z budżetu jednostki samorządu terytorialnego, udzielane w trybie art. 221 ustawy, na finansowanie lub dofinansowanie zadań zleconych do realizacji organizacjom prowadzącym działalność pożytku publicznego przekazano w łącznej wysokości 475.418,56 zł, z przeznaczeniem na realizację następujących zadań:

□ „Organizacja wypoczynku zimowego dzieci i młodzieży – ferie z profilaktyką” w kwocie 49.812,81 zł, 50.000,00 zł dla Rudzkiego Stowarzyszenia Inicjatyw Niebanalnych „In-nI”, Stowarzyszenia „Przystanek”, Zgromadzenia Sióstr św. Elżbiety, Ośrodka św. Elżbieta, Rudzkiego Towarzystwa Hokejowego „Zryw”, Katolickiego Parafialnego Klubu Sportowego „Halemba”, Rzymskokatolickiej Parafii p.w. Św. Michała Archanioła, Stowarzyszenia „Pomocni”, Klubu Sportowego „Zgoda”, Związkowi Harcerstwa Polskiego,



- „Działalność Klubów Młodzieżowych” w kwocie 170.000,00 zł, dla Stowarzyszenia św. Filipa Nereusza,
- „Dni Profilaktyki” w kwocie 45.405,75 zł, dla Związku Harcerstwa Polskiego, MKS „Pogoń” Ruda Śląska”, Stowarzyszenia „Przystanek”, Rzymskokatolickiej Parafii p.w. Andrzeja Boboli, Katolickiego Parafialnego Klubu Sportowego „Halemba”, Rzymskokatolickiej Parafii p.w. Świętego Michała Archanioła, Ośrodka Święta Elżbieta, Stowarzyszenia Rekreacyjno Sportowego „Gwiazda”, Stowarzyszenia „Pomocni”, Rudzkiego Stowarzyszenia Inicjatyw Niebanalnych „In-nI”, Stowarzyszenia św. Filipa Nereusza, Rzymskokatolickiej Parafii p.w. Św. Wawrzyńca i Antoniego, Klubu Sportowego „Zgoda”,
- „Pomoc ludziom uzależnionym i ich rodzinom” w kwocie 20.000,00 zł, dla Rudzkiego Stowarzyszenia Rodzin Abstynenckich „Zdrowe Życie”, Rzymskokatolickiej Parafii p.w. Andrzeja Boboli,
- „Zagospodarowanie wolnego czasu rodzin oraz dzieci i młodzieży” w kwocie 80.000,00 zł, dla Stowarzyszenia św. Filipa Nereusza, Uczniowskiego Klubu Sportowego Capoierra Ruda Śląska, Klubu Sportowego „Zgoda”, Ośrodka Św. Elżbieta, Katolickiego Parafialnego Klubu Sportowego „Halemba”, Stowarzyszenia Rekreacyjno Sportowego „Gwiazda”, Rudzkiego Stowarzyszenia Inicjatyw Niebanalnych „In-Ni”, Rzymskokatolickiej Parafii p.w. Świętego Michała Archanioła, Związku Harcerstwa Polskiego, Stowarzyszenia „Pomocni”, Stowarzyszenia Rodzin Niepełnosprawnych „Nadzieja”, Uczniowskiego Klubu Sportowego „Grot”, Stowarzyszenia „Warto’
- „Programy profilaktyczne dla rodzin oraz dzieci i młodzieży, w tym praw dziecka” w kwocie 100.000,00 zł, dla Stowarzyszenia „Otwarte Serca”, Ośrodka Św. Elżbiety, Zgromadzenia Sióstr Św. Elżbiety, Klubu Sportowego „Zgoda”, Związku Harcerstwa Polskiego, Rzymskokatolickiej Parafii p.w. Świętego Michała Archanioła, Stowarzyszenia „Przystanek”, Stowarzyszenia św. Filipa Nereusza,
- „Wspieranie świadomego ojcostwa” w kwocie 4.000,00 zł, dla Fundacji Cyryla i Metodego,

□ Realizacja zadań w trybie „Małych grantów” w kwocie 6.200,00 zł, tj. 58,80 % z planu 10.544,00 zł dla Rzymskokatolickiej Parafii Świętego Ducha.

Miasto przekazało dotacje celowe z budżetu dla pozostałych jednostek zaliczanych do sektora finansów publicznych w wysokości 38.997,73 zł, na realizację programów profilaktycznych dla rodzin oraz dzieci i młodzieży, w tym:

ochrona praw dziecka dla Dom Kultury kwotę 4.000,00 zł, Miejskiego Centrum Kultury kwotę 4.497,73 zł oraz Miejskiej Biblioteki Publicznej kwotę 30.500,00 zł.

Przekazano dotację celową na finansowanie lub dofinansowanie zadań zleconych do realizacji stowarzyszeniom w wysokości 512.280,00 zł, na realizację zadania: „Prowadzenie placówek wsparcia dziennego” w formie specjalistycznej w dzielnicy Ruda i Halemba oraz w formie opiekuńczej (ogniska wychowawczego) w Centrum Inicjatyw Społecznych w dzielnicy Bykowina dla Stowarzyszenia Św. Filipa Nereusza. Miasto przekazało dotacje celowe z budżetu na finansowanie lub dofinansowanie zadań zleconych do realizacji pozostałym jednostkom niezaliczanym do sektora finansów publicznych w wysokości 687.720,00 zł, w tym, na realizację zadania „Prowadzenie placówek wsparcia dziennego” w formie opiekuńczej w dzielnicach: Orzegów, Godula, Nowy Bytom i Czarny Las oraz formie specjalistycznej w dzielnicy Wirek dla Ośrodka Święta Elżbieta oraz Zgromadzenia Sióstr Świętej Elżbiety.

Na organizację „Dni Profilaktyki” oraz programów profilaktycznych dla rodzin oraz dzieci i młodzieży, w tym ochronę praw dziecka poniesiono wydatki wysokości 73.122,61 zł.

Placówki oświatowe i oświatowo – wychowawcze wydano, 68.340,41 zł na dofinansowanie programów profilaktycznych dla rodzin oraz dzieci i młodzieży, w tym: Żłobek Miejski, Żłobek Miejski „Misiakowo”.

Ośrodek Interwencji Kryzysowej wykonał w kwocie 51.692,57 zł, na prowadzenie profilaktycznej działalności informacyjnej i edukacyjnej rodzin w zakresie rozwiązywania problemów alkoholowych.

Dotację celową z budżetu jednostki samorządu terytorialnego, udzieloną w trybie art. 221 ustawy, na finansowanie lub dofinansowanie zadań zleconych do realizacji organizacjom prowadzącym działalność pożytku publicznego Miasto przekazało w kwocie 317.149,82 zł, przeznaczaniem na realizację następujących zadań:

- „Profilaktyka cukrzycy” dla Śląskiego Stowarzyszenia Diabetyków,
- „Rehabilitacja osób słabowidzących i niewidomych dorosłych oraz dzieci” dla Polskiego Związku Niewidomych, Regionalnej Fundacji Pomocy Niewidomym,
- „Rehabilitacja niepełnosprawnych intelektualnie i ruchowo mieszkańców miasta Ruda Śląska” dla Caritas Archidiecezji Katowickiej Najświętsze Serce Jezusa, Stowarzyszenia Osób Niepełnosprawnych „Nadzieja”, Stowarzyszenia „Otwarte Serca”,
- „Wspieranie działań w zakresie honorowego oddawania krwi wśród mieszkańców miasta Ruda Śląska” dla Stowarzyszenia Honorowych Dawców Krwi im. Henryka Dunanta, Stowarzyszenia Honorowych Dawców Krwi RP HDK przy KWK „Pokój”, Rzymskokatolickiej Parafii p.w. Św. Michała Archanioła,
- „Rehabilitacja chorych na stwardnienie rozsiane” dla Stowarzyszenia „Sezam”,
- „Profilaktyka nadwagi i otyłości wśród dzieci i młodzieży” dla Stowarzyszenia „Otwarte Serca”,
- „Gimnastyka dla seniora” dla Stowarzyszenia Wspierania Ekonomii Etycznej, Pro ethica, Rudzkiego Stowarzyszenia Inicjatyw Niebanalnych „In-nI”, Stowarzyszenia Św. Filipa Nereusza, Uniwersytetu Trzeciego Wieku,
- „Wspieranie chorych po przebytej chorobie nowotworowej i ich rodzin oraz profilaktyka chorób nowotworowych” dla Rudzkiego Stowarzyszenia Amazonek „RELAKS”, Stowarzyszenie Pomocna Dłoń,
- „Wakacje ze zdrowiem” dla Rzymskokatolickiej Parafii p.w. Św. Andrzeja Boboli, Rzymskokatolickiej Parafii p.w. Najświętsze Serce Jezusa,

Rudzkiego Stowarzyszenia Inicjatyw Niebanalnych „In-nI”, Ośrodka Święta Elżbieta, Zgromadzenia Sióstr Św. Elżbiety, Rzymskokatolickiej Parafii p.w. Matki Boskiej Różańcowej”, Rzymskokatolickiej Parafii p.w. Św. Michała Archanioła, Stowarzyszenia na Rzecz Pomocy Dzieciom i Młodzieży „Pomocni”, Stowarzyszenia „Warto!”, Klubu Sportowy GROT, Związku Harcerstwa Polskiego, Stowarzyszenia „Otwarte serca”, Stowarzyszenia na Rzecz Dzieci i Młodzieży „Przystanek”, Towarzystwa Przyjaciół Dzieci, Stowarzyszenia Św. Filipa Nereusza, Górniczego Klubu Sportowego „Grunwald”, Stowarzyszenia Rekreacyjno Sportowe „Gwiazda”, Rudzkiego Towarzystwa Hokejowego „Zryw”, Szkołki Rekreacyjno Sportowej „Orlik”, Szkoły Mistrzostwa Sportowego, Klubu Sportowego „Zgoda”, Miejskiego Klubu Sportowego :”Pogoń”, Uczniowskiego Klubu Sportowego „Trampkarz 22”, Katolickiego Parafialnego Klubu Sportowego Halemba.

„Realizacja zadań w trybie Małych grantów” w wysokości 4.999,95 zł, tj. 71,22 % z planu 7.020,00 zł dla Stowarzyszenia Honorowych Dawców Krwi KWK Halembie.

W ramach otrzymanej dotacji celowej z budżetu państwa na realizację własnych zadań bieżących gmin wydatkowano kwotę 84 894,10 zł zakupiono wyposażenie gabinetów profilaktyki zdrowotnej w szkołach podstawowych. (s. 38 Sprawozdanie z realizacji budżetu miasta).

W ramach otrzymanej dotacji celowej z budżetu państwa na realizację bieżących zadań własnych powiatu wydatkowano 15.526,97 zł na wyposażenie gabinetów profilaktyki zdrowotnej w placówkach oświatowych (s. 40 Sprawozdanie z realizacji budżetu miasta).

1.1.4. Wsparcie rozwoju szpitala miejskiego.

Wniesiono dopłatę do kapitału zakładowego Szpitala Miejskiego Sp. z o.o. z przeznaczeniem na dofinansowanie działalności Oddziału Okulistycznego w wysokości 50 277,84 zł, tj. 100,00 % planu 50 278,00 zł. Umożliwiło to wykonanie ponad 530 zabiegów usunięcia zaćmy dla mieszkańców Rudy Śląskiej.

Na podwyższenie kapitału zakładowego Szpitala Miejskiego w Rudzie Śląskiej Sp. z o.o. wydatkowano 3 390.000,00 zł, tj. 100,00 % planu. Środki



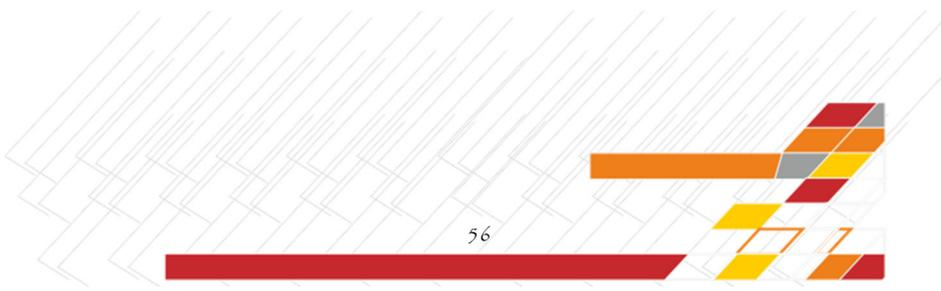
przeznaczono na przebudowę i uporządkowanie architektoniczne szpitala, m.in. na remont pomieszczeń jednej kondygnacji budynku „E” szpitala w Goduli na potrzeby laboratorium analitycznego, modernizację sieci komputerowej, remont pomieszczeń piwnicznych budynku „D”, modernizację szpitalnej apteki oraz nowy sprzęt medyczny.

Dzięki przekazywanym środkom szpital się rozwija. Od 1 października 2017 roku zapewnia on nocną i świąteczną opiekę zdrowotną. Jest to efekt wejścia placówki do tzw. sieci szpitali. W związku z tym, szpital zatrudnił dodatkowy zespół lekarzy i pielęgniarek.

Świadczenia w zakresie nocnej i świątecznej opieki zdrowotnej realizowane są codziennie od poniedziałku do piątku w godzinach od 18.00 do 08.00 oraz w soboty, niedziele i święta w godzinach od 08.00 do 08.00 dnia następnego. Świadczenia te są bezpłatne i udzielane bez skierowania. Dyżurujący lekarz udziela porad w warunkach ambulatoryjnych oraz telefonicznie, a w przypadkach medycznie uzasadnionych również w domu pacjenta. Pacjent może skorzystać z tej formy opieki zdrowotnej w przypadku: nagłego zachorowania; nagłego pogorszenia stanu zdrowia, gdy nie ma objawów sugerujących bezpośrednie zagrożenie życia lub istotny uszczerbek zdrowia, a zastosowane środki domowe lub leki dostępne bez recepty nie przyniosły spodziewanej poprawy; gdy zachodzi obawa, że oczekiwanie na otwarcie przychodni może znacząco niekorzystnie wpłynąć na stan zdrowia.

Podstawowe dane liczbowe dot. Szpitala Miejskiego w Rudzie Śląskiej Sp. z o.o.

| | 2014 | 2015 | 2016 | 2017 |
|--|-----------------------------------|---|---|---|
| Liczba Oddziałów (łącznie w jednostkach Goduła i Bielszowice) | 16 | 17 | 17 | 17 |
| Liczba łóżek | 460 łóżek 15 miejsc dziennych. | 468 łóżek 15 miejsc dziennych psychiatrycznych | 459 15 miejsc dziennych psychiatrycznych | 439 15 miejsc dziennych psychiatrycznych |



| | 2014 | 2015 | 2016 | 2017 |
|-----------------------|----------------------------------|---|------|------|
| jednostka Godula | 321 łóżek | 329 | 320 | 300 |
| jednostka Bielszowice | 139 łóżek 15 miejsc dziennych | 139 15 miejsc dziennych psychiatrycznych | 139 | 139 |

Liczba lekarzy i pielęgniarek (łącznie w jednostkach Godula i Bielszowice):

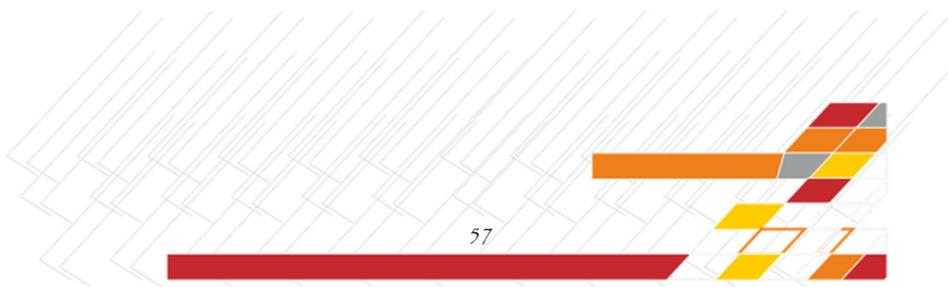
- 2014 r. 155 lekarzy,
- 2015 r. 154 lekarzy
- 2016 r. 156 lekarzy
- 2017 r. 225 lekarzy
- 2014 r 343 pielęgniarce
- 2015 r 335 pielęgniarce
- 2016 r. 335 pielęgniarce
- 2017 r. 334 pielęgniarce
- 2017 r. 92 położnych

Liczba realizowanych zakresów świadczeń:

| Rodzaj komórki | 2014 | 2015 | 2016 | 2017 |
|----------------|------|------|------|------|
| Oddziały | 16 | 17 | 17 | 17 |
| Poradnie | 20 | 22 | 23 | 23 |
| Pracownie | 16 | 15 | 15 | 15 |

Liczba realizowanych świadczeń:

w przypadku oddziałów świadczenie jest tożsame z hospitalizacją, w przypadku poradni i pracowni oznacza udzieloną poradę (poradnie) lub wykonane badanie (pracownie), w przypadku Izby Przyjęć i Punktu Przyjęć oznacza udzieloną poradę.



| Rodzaj komórki | 2014 | 2015 r. | 2016 | 2017 |
|------------------------------|---------|---------|---------|-------------|
| Oddziały | 19 825 | 19 379 | 18 872 | 19 610 |
| Poradnie | 45 801 | 42 811 | 41 160 | 35 499 |
| Pracownie | 435 426 | 455 407 | 481 521 | brak danych |
| Izba Przyjęć i Punkt Przyjęć | 25 435 | 25 516 | 24 514 | 23 249 |

W 2017 r. Szpital Miejski w Rudzie Śląskiej Sp. z o.o. otrzymał certyfikat „Szpital bez bólu”. Posiada go jedynie 200 szpitali w całym kraju. Certyfikat to gwarancja, że w placówce

W 2010 roku Polskie Towarzystwo Badania Bólu oraz Polskie Towarzystwo Anestezjologii i Intensywnej Terapii, Towarzystwo Chirurgów Polskich, Polskie Towarzystwo Ginekologiczne oraz Polskie Towarzystwo Ortopedyczne i Traumatologiczne zainicjowały program „Szpital bez bólu”, który polega na wprowadzeniu na oddziały pooperacyjne i zabiegowe standardów uśmierzenia bólu pooperacyjnego. Placówki, które spełnią odpowiednie kryteria otrzymują certyfikat „Szpital bez bólu”. Wszystkie informacje nt. projektu można znaleźć na <http://szpitalbezbolu.pl/>

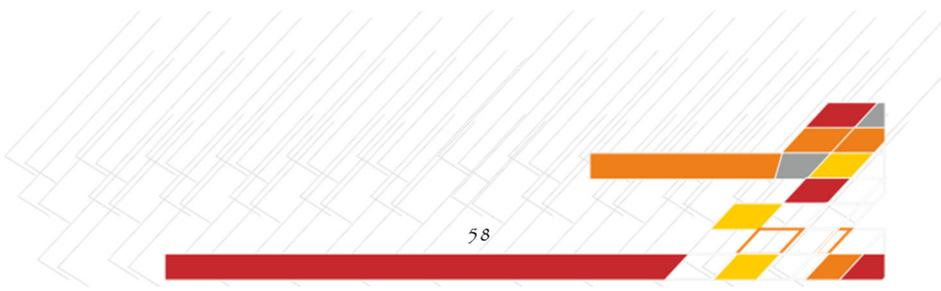
uśmierzanie bólu pooperacyjnego prowadzone jest na najwyższym poziomie.

01.10.2017r. Szpital uzyskał dofinansowanie z Ministerstwa Zdrowia na zakup sprzętu dla Oddziału Neonatologicznego oraz Banku Mleka. Zakupiono również nóż harmoniczny na potrzeby Oddziału Ginekologiczno – Położniczego oraz Chirurgicznego. Rozpoczęto remont Apteki Szpitalnej oraz Składnicy Akt.

1.1.5. Zapewnienie specjalistycznej opieki medycznej dla osób starszych.

Miasto przekazało dotację celową na dofinansowanie zadań zleconych do Ośrodka „Święta Elżbieta”, przy ul. Wolności 30 - dla ludzi starszych w kwocie 2.158.487,79 zł.


Na wydatki Domu Pomocy Społecznej „Senior” wydano łącznie kwotę 8.090.929,84 zł, a na działalność i funkcjonowanie Dziennego Domu „Senior-WIGOR” zrealizowane zostały wydatki w wysokości 563.348,47 zł, tj. w 98,27.



| | 2014 | 2015 | 2016 | 2017 |
|--|---|--|--|--|
| 1.1.1. Rozszerzenie profilaktyki zdrowotnej - realizacja profilaktycznych programów zdrowotnych. | | | | |
| Liczba programów profilaktycznych i promocji zdrowia (z udziałem funduszy miejskich) | 16 | 28 | 19 | 18 |
| Wartość programów | 1 471 509,00 zł | 1 515 078,50 zł | 942 512,00 zł | 900 444,00 zł |
| Zakładana liczba beneficjentów | 12 000 | 8 250 | 28 465 | 24 000 |
| 1.2. Zapewnienie odpowiednich warunków dla świadczenia usług zdrowotnych przez publiczne zakłady opieki zdrowotnej. | | | | |
| Wydatki SP ZOZ-ów na sprzęt medyczny | 70 179,68 | 472 209,74 zł (* Brak informacji z wszystkich placówek za 2015 r. | brak danych | brak danych |
| Liczba zakładów publicznych | 10 | 10 | 10 | 10 |
| Liczba niepublicznych zakładów opieki zdrowotnej | b.d | 46 (* Na podstawie dokumentu: Stan Sanitarny Miasta Ruda Śląska 2015 r. Państwowy Powiatowy Inspektor Sanitarny | 40 (* Na podstawie dokumentu Stan Sanitarny Miasta Ruda Śląska 2016 r. Państwowy Powiatowy Inspektor Sanitarny w Rudzie Śląskiej. | 41 (* Na podstawie dokumentu Stan Sanitarny Miasta Ruda Śląska 2017 r. Państwowy Powiatowy Inspektor Sanitarny w Rudzie Śląskiej. |
| 1.1.3. Utworzenie Centrum Zdrowia Psychicznego | | | | |
| | | nie utworzono, brak środków | nie utworzono, brak środków | nie utworzono, brak środków |
| 1.1.4. Wspieranie rozwoju Szpitala Miejskiego w Rudzie Śląskiej | | | | |
| Środki przeznaczone na wsparcie Szpitala Miejskiego w Rudzie Śląskiej Sp. z o.o. | Podwyższenie kapitału zakładowego: 2 654 000,00 zł, dopłata do świadczeń okulistycznych: 33 943,05 zł | 4 514 604,95 zł łącznie kwota na podniesienie kapitału zakładowego oraz zakup usług obejmujących wykonanie | Podwyższenie kapitału zakładowego 3.500.000,00 zł. | Podwyższenie kapitału zakładowego 3.390.000,00 zł dopłata do kapitału zakładowego 50.277,84 zł, |



| | | | | |
|--|-----|--|---|--|
| | | ekspertyz, analiz i opinii | | |
| 1.1.5. Zapewnienie specjalistycznej opieki medycznej dla osób starszych | | | | |
| Wymienić instytucje, gdzie jest świadczona. | b.d | b.d | b.d | wszystkie placówki medyczne |
| Liczba podmiotów zapewniających opiekę | b.d | b.d | b.d | b.d |
| Liczba miejsc | b.d | b.d | b.d | b.d |
| 1.1.6. Wspieranie działań na rzecz opieki nad osobami terminalnie chorymi oraz wymagającymi opieki długoterminowej. | | | | |
| | | | Powiatowy Urząd Pracy w Rudzie Śląskiej: zorganizował staże na rzecz Stowarzyszenia Opieki Hospicyjnej i Paliatywnej im. św. Jana Pawła II | |
| | | Program w formie wsparcia realizacji zadania publicznego z zakresu ochrony i promocji zdrowia Godne życie i umieranie. Realizowało Stowarzyszenie „Pomocna Dłoń w Rudzie Śląskiej” Działania polegały na udzieleniu wsparcia i pomocy osobie dotkniętej chorobą nowotworową, a także jej najbliższemu otoczeniu. Koszt 12 000,00 zł | Program w formie wsparcia realizacji zadania publicznego z zakresu ochrony i promocji zdrowia Godne życie i umieranie. Realizowało Stowarzyszenie „Pomocna Dłoń w Rudzie Śląskiej” Działania polegały na udzieleniu wsparcia i pomocy osobie dotkniętej chorobą nowotworową, a także jej najbliższemu otoczeniu. Koszt 8 000,00 zł | Program w formie wsparcia realizacji zadania publicznego z zakresu ochrony i promocji zdrowia Stowarzyszenie „Pomocna Dłoń w Rudzie Śląskiej” Wspieranie chorych po przebytej chorobie nowotworowej i ich rodzin oraz profilaktyka chorób nowotworowych 50 beneficjentów 8 000,00 zł Wspieranie chorych po przebytej chorobie nowotworowej i ich rodzin oraz profilaktyka chorób nowotworowych |



| | | | | |
|---|---|---|---------------------------|---|
| | | | | Rudzkie Stowarzyszenie Amazoniek „Relax” 116 beneficjentów 15 000,00 zł |
| 1.1.7. - rozwijanie - rozszerzenie działań ośrodka terapii uzależnień | Przeciwdziałanie programu profilaktyki | uzależnieniom i rozwiązywania problemów | poprzez: alkoholowych, | |
| Liczba spraw / osób rozpatrywanych przez komisję alkoholową | 198 | 232 | 272 | 320 |
| Wydatki Dział 851, rozdział 85154 Przeciwdziałanie alkoholizmowi | 3 187 043,37 zł | 3 392 894,02 zł | 2 780 710,58 | 2 628 019,93 |
| Wydatki Dział 851, rozdział 85153 Zwalczanie narkomanii | 47 985,01 zł | 60 884,81 zł | 43 742,40 | 43 660,00 |

INFORMACJE WYŻEJ OPISANE [1.1.] DOT. RÓWNIEŻ I ZAWARTE SĄ W CELACH OPERACYJNYCH 1.3. | 1.6. | 2.7



1.2. Zapewnione warunki do rozwoju aktywności zawodowej mieszkańców w obszarze nowoczesnego przemysłu i usług.

1.2.1. Prowadzenie polityki przyjaznej dla przedsiębiorców i inwestorów.

1.2.2. Wspieranie i promowanie mikroprzedsiębiorczości, zarówno w zakresie usług tradycyjnie występujących w Rudzie Śląskiej, jak i w obszarze nowoczesnego przemysłu i usług.

1.2.3. Uzbrajanie terenów inwestycyjnych wyznaczonych w Miejscowym Planie Zagospodarowania Przestrzennego, w tym budowa nowych dróg dojazdowych.

Miasto prowadzi aktywną politykę zmierzającą do rozwoju gospodarczego, na którą składają się m.in. ulgi w podatkach i opłatach lokalnych, a także współpracę z inwestorami.

Uchwały, w których przewidziano wsparcie dla przedsiębiorców, obowiązujące w 2017 r.:

- Uchwała Nr PR.0007.128.2016 Rady Miasta Ruda Śląska z dnia 20.10.2016 r. w sprawie określenia stawek podatku od nieruchomości;
- Uchwała Nr PR.0007.60.2014 Rady Miasta Ruda Śląska z dnia 27.03.2014 r. w sprawie zwolnienia od podatku od nieruchomości budynków, objętych ochroną konserwatorską, w których wykonano remont całej elewacji frontowej;
- Uchwała Nr PR.0007.58.2015 Rady Miasta Ruda Śląska z dnia 19.03.2015 r. w sprawie zwolnień od podatku od nieruchomości w ramach regionalnej pomocy inwestycyjnej na terenie miasta Ruda Śląska.

Pełna informacja dotycząca katalogu ulg dla przedsiębiorców znajduje się na stronie internetowej: <http://www.rudaslaska.pl/gospodarka/ulgi-dla-przedsiębiorcow/>

Miasto prowadzi stronę internetową Firma w Rudzie [<http://firma.rudaslaska.pl/index.php/page/2>], na której publikowane są m.in. informacje przydatne do zakładania i prowadzenia przedsiębiorstwa.

Zawiera ona również informacje o ulgach w podatkach i opłatach lokalnych oraz bieżące informacje np. dot. programów dedykowanych dla MŚP.

Ważnym elementem podnoszenia atrakcyjności inwestycyjnej miasta jest Zespół do spraw obsługi inwestora, działający na podstawie zarządzenia Prezydenta Miasta nr SP.0050.1.75.2015, w roku 2017 kontynuował swoją działalność, polegającą na zwiększaniu zainteresowania miastem wśród inwestorów. Wśród działań stymulujących rozwój gospodarczy w roku 2017 r. Zespół włączył się m.in. w poszukiwanie nowych inwestorów zainteresowanych nabyciem gruntów w drodze licytacji komorniczej, które od lat są nieużytkowane ze względu swój na stan prawny. W ten sposób, dzięki wykreowaniu pozytywnego wizerunku inwestycyjnego miasta, została sprzedana po przeszło 10 latach nieużytkowania nieruchomość przy ulicy Magazynowej. Zespół reprezentuje również Rudę Śląską w Sieci Wsparcia Rozwoju Gospodarczego Miast Polskich. Organizacji, powołanej przez Komitet Gospodarki Miejskiej, Krajowej Izby Gospodarczej, w celu wzmocnienia potencjału inwestycyjnego miast polskich.

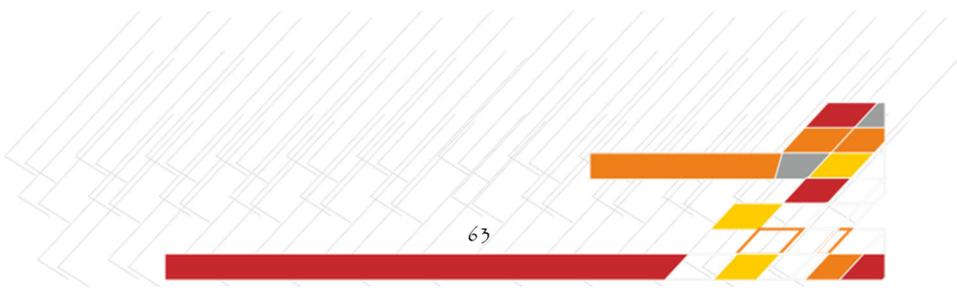
Komitet Gospodarki Miejskiej działa przy Krajowej Izbie Gospodarczej, zajmuje się przede wszystkim miastem, jako uczestnikiem rynku i gospodarką miejską, jako zbiorem elementów mających wpływ na wzrost gospodarczej konkurencyjności miasta.

Podstawą działania Komitetu jest przekonanie, że miasta stanowią węzły sieci oraz różnych powiązań gospodarczych, społecznych i kulturowych. Znajdują się w przestrzeni przepływów wypełnionej: kapitałem, informacją, technologią, obrazami, dźwiękiem i symbolami. Przyjąć również należy, że każde miasto posiada swój kapitał terytorialny, który może być pomnażany w oparciu o zasoby lokalne właściwe tylko temu miejscu.

Jednym z celów strategicznych jest efektywne uczestnictwo Komitetu w procesach kształtowania, miejskiego i regionalnego środowiska innowacyjnego, które wzmocni konkurencyjność polskich przedsiębiorstw i polskiej gospodarki.

Więcej informacji można uzyskać na stronie: <http://kgm.kig.pl/sieci-wsparcia-rozwoju-gospodarczego-miast-polskich/>

Kreowanie pozytywnego wizerunku inwestycyjnego i gospodarczego Rudy Śląskiej przez Zespół zaowocowało pojawieniem się na rudzkim rynku przedstawicieli nowych inwestorów, w tym m.in. Spółki Incineris, budującej park pamięci dla zwierząt, autoryzowanego Dealera Mercedes-Benz, Inter Car, otwierającego salon samochodowy w Rudzie Śląskiej, Spółki Thermosilesia czy Grupy Superauto. Prowadzone przez Zespół prace



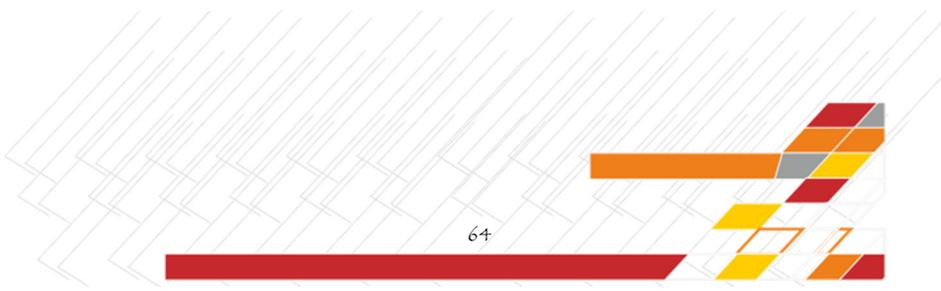
związane z badaniem rynku w celu poszukiwania i pozyskiwania nowych inwestorów, doprowadziły do ogłoszenia konkursu na zagospodarowanie nieruchomości przy ulicy 1 Maja pod tzw. strefę spędzania czasu wolnego, która powinna stać się w najbliższej przyszłości magnesem przyciągającym do Rudy Śląskiej biznes usługowy.

Równocześnie w 2017 r. Zespół wspomagał organizacyjnie rudzkich inwestorów w realizacji prowadzonych przez nich inwestycji. W roku 2017 r. została ukończona budowa drukarni Spółki Mid Ocean Brands, mająca do 2020 r. zatrudniać około 2000 pracowników. Hemlecki Group przy merytorycznym wsparciu miasta otworzyło darmowy punkt konsultacyjny z zakresu architektury dla mieszkańców Rudy Śląskiej. Spółka Domene zakupiła od lat nieużytkowaną wieżę ciśnień pod działalność usługową. PS Investment z powodzeniem zrewitalizowała budynek po domu handlowym "Hermes" i przygotowuje się do nowej inwestycji wzdłuż Drogowej Trasy Średnicowej. Swoją produkcję rozpoczął również pierwszy lokalny browar "Alternatywa".

Działalność Zespołu poprzez udzielanie informacji potencjalnym inwestorom z zakresie polityki inwestycyjnej miasta, obowiązującego prawa lokalnego oraz podstawowych uwarunkowań prawnych, dotyczących realizacji inwestycji w Rudzie Śląskiej, przyczynił się do osiągnięcia w 2017 r. zakładanego przy tworzeniu Zespołu, efektu budowania zaufania inwestycyjnego pomiędzy miastem a przedsiębiorcami.

| Liczba firm korzystających z usług miejskiego otoczenia biznesu 2017 r. | |
|---|------|
| Powiatowy Urząd Pracy | 859 |
| RAR Inwestor | 90 |
| Śląski Park Przemysłowo-Technologiczny | 23 |
| Śląski Inkubator Przedsiębiorczości | 160 |
| Suma | 1132 |

INFORMACJE WYŻEJ OPISANE [1.2.] ZAWARTE SĄ RÓWNIEŻ I DOTYCZĄ CELÓW OPERACYJNYCH 4.2. | 5.1. | 5.3. | 5.4.



1.3. Wysoki poziom bezpieczeństwa w Mieście

- 1.3.1. Stałe monitorowanie stanu bezpieczeństwa miasta i utrzymywanie służb porządkowych, na poziomie, adekwatnym do potrzeb.
- 1.3.2. Doskonalenie współpracy służb porządkowych.
- 1.3.3. Rozbudowa systemu monitoringu miejskiego.
- 1.3.4. Wspieranie i realizacja działań profilaktycznych (informacyjnych, edukacyjnych i innych), wpływających na wzrost bezpieczeństwa w mieście.
- 1.3.5. Wspieranie i promowanie aktywnych postaw mieszkańców i społeczności lokalnych na rzecz wspólnego bezpieczeństwa.
- 1.3.6. Realizacja działań zmierzających do ograniczenia problemu bezdomnych zwierząt.

Dział 754 - Bezpieczeństwo publiczne i ochrona przeciwpożarowa

Zaplanowane wydatki w kwocie 14.227.058,00 zł zrealizowane zostały w 99,58 %, tj. w wysokości 14.166.904,88 zł.

Wydatki na Jednostki terenowe Policji zaplanowane w kwocie 20 000,00 zł zrealizowano w 100,00 %, w ramach, których Miasto dokonało wpłaty na Fundusz Wsparcia Szkoły Policji w Katowicach z przeznaczeniem na wydatki bieżące przy realizacji służb patrolowych na terenie Miasta Ruda Śląska.

W rozdziale Komendy wojewódzkiej Policji zaplanowane wydatki w kwocie 271 400,00 zł, zrealizowano w 99,87 %, tj. w wysokości 271 045,91 zł.

Na zakup dwóch zestawów sprzętu fotograficznego dla Policji w kwocie 6 646,01 zł oraz zakup stacjonarnych urządzeń do badania trzeźwości w wysokości 9 999,90 zł.

W ramach wydatków majątkowych dokonano wpłaty w wysokości 130 000,00 zł (100,00 % planu) na Fundusz Celowy Policji przeznaczonej dla Komendy Miejskiej Policji w Rudzie Śląskiej na dofinansowanie zakupu samochodów służbowych.



Zaplanowane wydatki w rozdziale Straż Graniczna w wysokości 28 000,00 zł wykonano w 100,00 %.

Wydatki bieżące zaplanowane w kwocie 15 700,00 zł zrealizowano w 100,00 %, poprzez wpłatę na Fundusz Wsparcia Straży Granicznej z przeznaczeniem na dofinansowane bieżącej działalności Placówki Straży Granicznej w Rudzie Śląskiej. W ramach wydatków majątkowych dokonano wpłaty w wysokości 12.300,00 zł (100,00 % planu) na Fundusz Wsparcia Straży Granicznej z przeznaczeniem na zakup profesjonalnego sprzętu do ćwiczeń.

Wydatki Komendy Miejskiej Państwowej Straży Pożarnej zaplanowane w wysokości 8 054.901,00 zł zrealizowano w 100,00 %, tj. w kwocie 8 054.535,73 zł. Dofinansowano opracowanie projektu koncepcji budowy KM PSP w kwocie 5.000,00 zł, tj. 100,00 % planu. Natomiast wydatki majątkowe zaplanowane na kwotę 420.000,00 zł zrealizowano w 100,00 % poprzez dofinansowanie zakupu samochodu ratowniczo – gaśniczego.

Na funkcjonowanie i zapewnienie gotowości bojowej Ochotniczej Straży Pożarnej z planowanej kwoty 21.800,00 zł wydatkowano 21.083,30 zł, tj. 96,71 %, głównie na pokrycie kosztów za media w użytkowanych


pomieszczeniach, zakup sprzętu, materiałów biurowych, usług telekomunikacyjnych, badania okresowe funkcjonariuszy straży oraz wypłatę ekwiwalentu za udział w działaniach ratowniczych (1.750,00 zł).

Na realizację zadań z zakresu obrony cywilnej zaplanowano kwotę 52.100,00 zł, z której wydatkowano 92,06 %, tj. 47.964,70 zł. Wydatki w budżecie samorządowym zaplanowane w kwocie 48.000,00 zł zrealizowano w 91,38 %, tj. w wysokości 43.864,70 zł, w ramach których wypłacono wynagrodzenia z tytułu zawartych umów zleceń na konserwację syren alarmowych w kwocie 6.883,80 zł, tj. 88,82 % z planu 7.750,00 zł, a także pokryto koszty utrzymania syren alarmowych oraz wykonano pomiary ochrony przeciwpożarowej 24 syren alarmowych na kwotę 18.543,20 zł, tj. 87,26 % z planu 21.250,00 zł, natomiast w ramach wydatków majątkowych wydatkowano 18.437,70 zł (97,04 % planu w wysokości 19.000,00 zł) na zakup syreny alarmowej.

Wydatki na Straż Miejską zaplanowane w wysokości 466 339,00 zł wykorzystano łącznie w 97,4 %, tj. w kwocie 454 339,00 zł w ramach których oprócz bieżącego funkcjonowania pokryto koszty między innymi na zakup paliwa, części i wyposażenia specjalistycznego do pojazdów służbowych, indywidualnego wyposażenia specjalistycznego, naprawę sprzętu i samochodów, specjalistyczne badania lekarskie, utrzymanie i obsługę monitoringu wizyjnego miasta.

Natomiast w ramach wydatków majątkowych wydatkowano 4.200,00 zł, tj. 100,00 % planu z przeznaczeniem na realizację zadania inwestycyjnego pn. „Obsługa systemu monitoringu wizyjnego Miasta Ruda Śląska”. Środki wydatkowano na zakup nowej kamery monitoringu Miasta ze środków uzyskanych z odszkodowania za zniszczone mienie.

Na zadania z zakresu zarządzania kryzysowego z planu w wysokości 278.544,00 zł wydatkowano 92,18 %, tj. kwotę 256.761,55 zł. wydano mi. in. na:



- bieżące utrzymanie i konserwację urządzeń systemu monitoringu wizyjnego Miasta w kwocie 106.094,88 zł z planu w wysokości 108.000,00 zł, tj. 98,24 %,

- bieżące wydatki z zakresu zarządzania kryzysowego tj. zakup sprzętu do działań ratowniczych, opłaty za wodę wykorzystywaną do działań ratowniczych, wydatki związane z utrzymaniem magazynu i konserwacją sprzętu przeciwpowodziowego i ratowniczego oraz koszty za wspomaganie działań ratowniczych łącznie w kwocie 44.398,27 zł z planu w wysokości 64.200,00 zł, tj. 69,16 %.

W ramach wydatków majątkowych zaplanowanych w wysokości 100.924,00 zł wydatkowano 100.884,60 zł, tj. 99,96 %. Z tego kwotę 96.924,00 zł (100,00 % planu) przeznaczono na realizację zadania inwestycyjnego pn.: Budowa systemu monitoringu wizyjnego miasta Ruda Śląska” mającego na celu poprawę bezpieczeństwa w mieście. W ramach zadania uruchomiono kolejnych 5 punktów przyłączonych do systemu monitoringu miejskiego, który po rozbudowie będzie liczyć 35 kamer monitorujących.

Wydatkowo również 3.960,60 zł (99,02 % planu w wysokości 4.000,00 zł) na zakup przenośnego miernika promieniowania jonizującego.

| | 2015 | | 2016 | | 2017 |
|---------|------|---|------|---|-----------|
| Komenda | 19 | 15 funkcjonariuszy 4 pracowników cywilnych (3 etaty) | 18 | 15 funkcjonariuszy 3 pracowników cywilnych | 15 etatów |
| JRG 1 | 44 | funkcjonariuszy | 43 | funkcjonariuszy | 44 etaty |
| JRG 2 | 38 | funkcjonariuszy | 38 | funkcjonariuszy | 38 etatów |

źródło: Ocena stanu ochrony przeciwpożarowej miasta Ruda Śląska za rok 2017, 2016, 2015 oraz wyposażenia technicznego jednostek ratowniczo-gaśniczych.


| Wskaźnik zawodowych strażaków na 1000 mieszkańców | |
|---|------|
| 2015 | 0,66 |
| 2016 | 0,73 |
| 2017 | 0,7 |

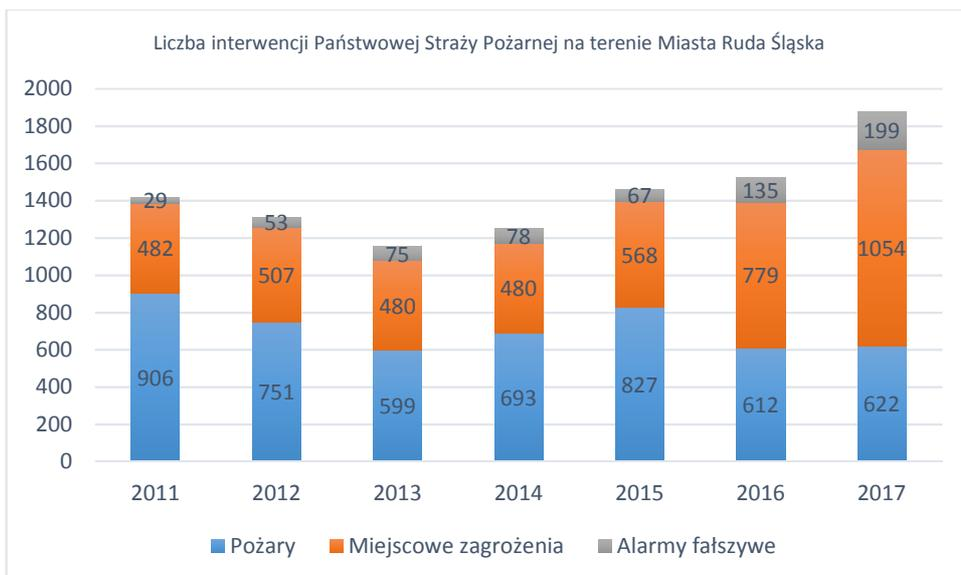
Optymalny wskaźnik wynosi 1,00

źródło: Ocena stanu ochrony przeciwpożarowej miasta Ruda Śląska za rok 2016 i 2015 oraz wyposażenia technicznego jednostek ratowniczo-gaśniczych.

| Liczba interwencji Państwowej Straży Pożarnej na terenie Miasta Ruda Śląska | | | | | | | |
|---|------|------|------|------|------|------|------|
| | 2011 | 2012 | 2013 | 2014 | 2015 | 2016 | 2017 |
| Pożary | 906 | 751 | 599 | 693 | 827 | 612 | 622 |
| Miejscowe zagrożenia | 482 | 507 | 480 | 480 | 568 | 779 | 1054 |
| alarmy fałszywe | 29 | 53 | 75 | 78 | 67 | 135 | 199 |
| razem | 1417 | 1311 | 1154 | 1251 | 1462 | 1526 | 1875 |

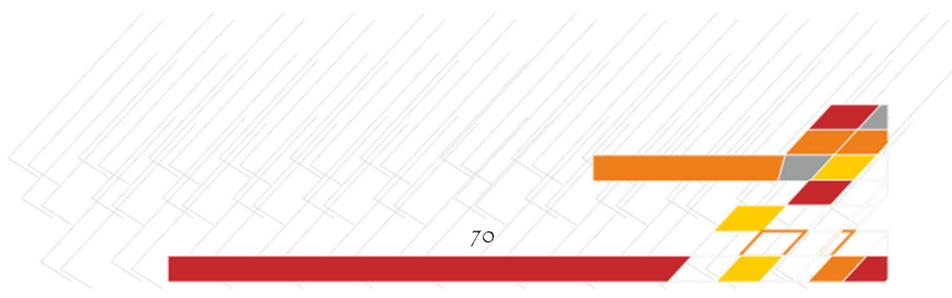
źródło: Ocena stanu ochrony przeciwpożarowej miasta Ruda Śląska za rok 2017, 2016 i 2015 oraz wyposażenia technicznego jednostek ratowniczo-gaśniczych.



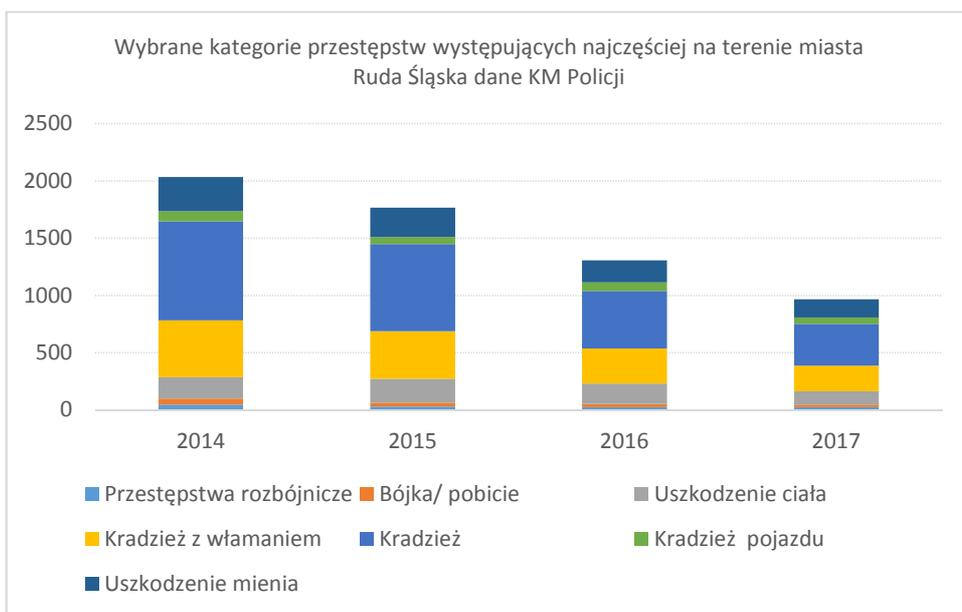


| | 2014 | 2015 | 2016 | 2017 |
|--|-------|-------|-------|-------|
| Ilość funkcjonariuszy Straży Miejskiej pełniących służbę w terenie (wyznaczonych do pracy w terenie) | 62 | 61 | 63 | 57 |
| Liczba bezwzględna funkcjonariuszy prewencji pełniących służbę patrolową/obchodową (Ilość służb) | 13020 | 16397 | 17207 | 15522 |

| Wybrane kategorie przestępstw występujących najczęściej na terenie miasta Ruda Śląska dane KM Policji | | | | |
|---|------|------|------|------|
| | 2014 | 2015 | 2016 | 2017 |
| Przestępstwa rozbójnicze | 46 | 29 | 25 | 23 |
| Bójka/ pobicie | 53 | 35 | 27 | 23 |
| Uszkodzenie ciała | 186 | 209 | 178 | 117 |
| Kradzież z włamaniem | 497 | 413 | 306 | 222 |
| Kradzież | 864 | 761 | 502 | 365 |
| Kradzież pojazdu | 88 | 63 | 75 | 58 |
| Uszkodzenie mienia | 297 | 255 | 192 | 157 |
| Bezpieczeństwo na drogach | | | | |



| | | | | |
|--|------|------|-------------|------|
| Wypadki | 126 | 99 | 107 | 212 |
| Zabici | 5 | 4 | 3 | 2 |
| Ranni | 149 | 122 | 128 | 149 |
| Kolizje | 1238 | 1171 | 1235 | 1315 |
| Ilość ujawnianych wykroczeń przeciwko: | | | | |
| Porządkowi publicznemu | 922 | 1201 | 1313 | 1201 |
| Bezpieczeństwu osób i mienia | 54 | 68 | brak danych | 68 |
| Porządkowi w ruchu na drogach | 2443 | 2292 | 2124 | 2055 |
| Obyczajności | 1339 | 1633 | 1778 | 1445 |
| Mieniu | 3400 | 2990 | 2439 | 2090 |
| Urządzeniom użytku publicznego | 1614 | 988 | 1092 | 767 |
| Przepisom o wychowaniu w trzeźwości | 5165 | 3935 | 4203 | 3510 |
| źródło: KMP w Rudzie Śląskiej podsumowanie 2017 roku | | | | |

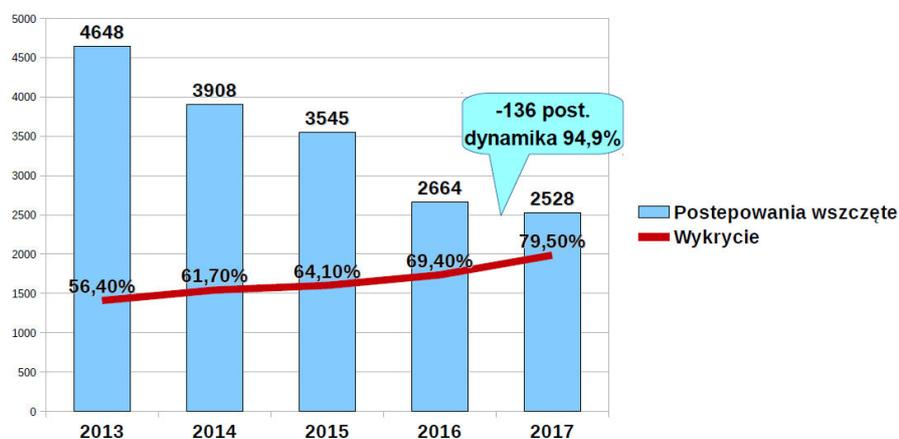




POLICJA

KMP Ruda Śląska

Przestępstwa ogółem



W przeciągu 5 lat odnotowano spadek o 2120 postępowań - dynamika 54%

źródło: KMP w Rudzie Śląskiej podsumowanie 2017 roku

| | 2014 | 2015 | 2016 | 2017 | |
|---|---------------|--------------|--------------|--------------|----|
| Średni czas reakcji na zdarzenie | 08:57 | 8:59 | brak danych | brak danych | |
| Wydatki na Jednostki terenowe Policji, w ramach, których Miasto dokonało wpłaty na Fundusz Wsparcia Szkoły Policji w Katowicach | 19.855,05 zł, | 20 000,00 zł | 18 222,49 zł | 20 000,00 zł | |
| Straż Miejska ujawnione wykroczenia przeciwko | | | | | |
| Porządkowi publicznemu | 1781 | 1768 | 1609 | 1452 | |
| Bezpieczeństwu osób i mienia | 431 | 352 | 357 | 321 | |
| Bezpieczeństwu i porządkowi w komunikacji | 4073 | 3996 | 3566 | 3675 | |
| Obyczajności | 534 | 704 | 742 | 659 | |
| Mieniu | 23 | 19 | 12 | 14 | |
| Urządzeniom użytku publicznego | 925 | 772 | 740 | 954 | |
| Przepisom o wychowaniu w trzeźwości | 2015 | 2058 | 2345 | 2254 | |
| | I | 26 | 14 | 12 | 15 |

| | | | | | |
|--|---|---|---|---|-------|
| Średni czas reakcji Straży Miejskiej na zdarzenie w poszczególnych miesiącach roku w minutach | II | 29 | 12 | 12 | 14 |
| | III | 28 | 28 | 19 | 14 |
| | IV | 20 | 23 | 20 | 16 |
| | V | 24 | 20 | 18 | 13 |
| | VI | 24 | 23 | 19 | 14 |
| | VII | 26 | 19 | 17 | 17 |
| | VIII | 27 | 15 | 15 | 15 |
| | IX | 26 | 18 | 16 | 12 |
| | X | 25 | 19 | 17 | 16 |
| | XI | 24 | 16 | 15 | 16 |
| | XII | 21 | 16 | 16 | 15 |
| | średni czas | | 25 | 19 | 16 |
| Prowadzenie dyżuru całodobowego przez Wydział Zarządzania Kryzysowego | Codziennie sporządzane są raporty służby dyżurnej CZK a informacja o istotnych zdarzeniach przesyłana jest do Prezydenta Miasta | Codziennie sporządzane są raporty służby dyżurnej CZK a informacja o istotnych zdarzeniach przesyłana jest do Prezydenta Miasta | Codziennie sporządzane są raporty służby dyżurnej CZK a informacja o istotnych zdarzeniach przesyłana jest do Prezydenta Miasta | Codziennie sporządzane są raporty służby dyżurnej CZK a informacja o istotnych zdarzeniach przesyłana jest do Prezydenta Miasta | |
| | Ilość przyjętych interwencji i zgłoszeń wg aplikacji e-CZK | 2 442 | 2 255 | 2 800 | 3 096 |
| System e-CZK został stworzony dla służb dyżurnych centrów zarządzania kryzysowego oraz osób nadzorujących funkcjonowanie centrów. Funkcjonalność aplikacji pozwala rejestrować zdarzenia kryzysowe oraz dokumentować ich przebieg. Zapewnia również szybką wymianę informacji pomiędzy centrami zarządzania kryzysowego. | | | | | |

| | 2014 | 2015 | 2016 | 2017 |
|---|--------------------------------------|----------------------------|---|--------------------------------|
| Komisja Bezpieczeństwa i Porządku /ilość posiedzeń/ | 4 | 4 | 4 | 5 |
| Ilość kamer monitoringu miejskiego | 20 | 29 | 32 | 37 |
| Kwota wydana na monitoring | BUDOWA SYSTEMU MONITORINGU WIZYJNEGO | BUDOWA SYSTEMU MONITORINGU | Budowa systemu monitoringu wizyjnego miasta | 96.924,00 zł Budowa systemu |

| | 2014 | 2015 | 2016 | 2017 |
|--|--|--|---|--|
| | <p>MIASTA RUDA ŚLĄSKA (161 425,00 zł)</p> | <p>WIZYJNEGO MIASTA RUDA ŚLĄSKA (43 112,00 zł)</p> | <p>Ruda Śląska 66 420,00</p> | <p>monitoringu wizyjnego miasta Ruda Śląska”</p> |
| | <p>MONITORING - USŁUGI (22 140,00 zł)</p> | <p>OBŚŁUGA SYSTEMU MONITORINGU WIZYJNEGO MIASTA RUDA ŚLĄSKA (139 936,93 zł)</p> | <p>bieżące utrzymanie i konserwację urządzeń systemu monitoringu wizyjnego Miasta 148 470,84 zł</p> | <p>bieżące utrzymanie i konserwację urządzeń systemu monitoringu wizyjnego Miasta w kwocie 106.094,88 zł</p> |
| <p>Liczba prelekcji w szkołach i przedszkolach dot. Wspierania i realizacja działań profilaktycznych (informacyjnych, edukacyjnych i innych), wpływających na wzrost bezpieczeństwa w mieście. Realizowanych przez Straż Miejską</p> | 42 | 38 | 23 | 52 |
| <p>Liczba programów i przedsięwzięć dot. Wspierania i promowania aktywnych postaw mieszkańców i społeczności lokalnych na rzecz wspólnego bezpieczeństwa realizowanych przez Straż Miejską.</p> | 12 | 13 | 11 | 13 |
| <p>Przygotowanie projektu uchwały Rady Miasta w sprawie określenia programu opieki nad zwierzętami bezdomnymi oraz zapobiegania bezdomności zwierząt na terenie miasta Ruda Śląska</p> | <p>Uchwała Nr PR.0007.70.2014 Rady Miasta Ruda Śląska z dnia 27 marca 2014 r. W sprawie określenia programu opieki nad zwierzętami bezdomnymi oraz zapobiegania bezdomności zwierząt na terenie miasta Ruda Śląska</p> | <p>Uchwała została zrealizowana. Obecnie obowiązuje uchwała PR.0007.48.2016 z dnia 17.03.2016 r.</p> | <p>Uchwała została zrealizowana. Obecnie obowiązuje uchwała PR.0007.45.2017 z dnia 23.03.2017 r</p> | <p>Uchwała została zrealizowana</p> |
| <p>ilość zwierząt przyjmowanych do schroniska z terenu Rudy Śląskiej</p> | <p>709 zwierząt w tym: 539 psów, 170 kotów</p> | 712 | 805 | 869 |
| <p>Liczba zwierząt w schronisku /liczba</p> | | 162 | 103 | 101 |

| | 2014 | 2015 | 2016 | 2017 |
|-----------------------------|------|------|------|------|
| utrzymywanych zwierząt/ | | | | |
| Ilość oznakowanych zwierząt | 788 | 263 | 129 | 86 |

Działania prewencyjne KM Policji w Rudzie Śląskiej

- „Kręci mnie Bezpieczeństwo...”
- „Nie reagujesz akceptujesz”
- „Bezpieczny Senior”
- „Bezpieczne Wakacje”
- „Bezpieczne Ferie”
- „Wtargnięcie niebezpiecznego napastnika”
- „Z młodym kierowcą po doświadczenie”
- „Przejdźcie oddaj pieszym
- „Bezpieczny Przejazd”
- „Bezpieczny Rowerzysta”
- „Bezpieczne zachowanie się w przedszkolu, w domu i na ulicy”



źródło: KMP w Rudzie Śląskiej podsumowanie 2017 roku

 INFORMACJE WYŻEJ OPISANE [1.3.] ZAWARTE SĄ RÓWNIEŻ I DOTYCZĄ CELU OPERACYJNEGO 1.1.

1.4. Zaspokojone potrzeby mieszkańców w zakresie edukacji dzieci i młodzieży

- 1.4.1. Zwiększenie dostępności przedszkoli.
- 1.4.2. Wspieranie kadry pedagogicznej w osiągnięciu wysokich standardów kształcenia oraz popieranie różnorodności metod, form pracy.
- 1.4.3. Rozwijanie przedsiębiorczości i postaw innowacyjnych wśród uczniów.
- 1.4.4. Wspieranie nawiązywania kontaktów i współpracy pomiędzy szkołami w ramach europejskiej przestrzeni edukacyjnej.
- 1.4.5. Wyrównywanie szans edukacyjnych dzieci i młodzieży, dostosowanie oferty edukacyjnej do indywidualnych potrzeb dziecka w kontekście dzieci słabszych.
- 1.4.6. Dostosowanie oferty edukacyjnej do indywidualnych potrzeb dzieci szczególnie uzdolnionych.

Od 1 września 2017 r. sieć placówek edukacyjnych w Rudzie Śląskiej obejmuje:

- o 31 ośmioletnich szkół podstawowych, w tym 3 specjalne, 1 dla dorosłych i 1 niepubliczna. 17 z nich z oddziałami gimnazjum (klasy II i III),
- o 4 gimnazja (klasy II i III) w zespołach szkół ogólnokształcących,
- o 4 licea ogólnokształcące dla młodzieży,
- o 3 licea ogólnokształcące dla dorosłych, w tym 2 niepubliczne kształcące w systemie wieczorowym i zaocznym,
- o 7 branżowych szkół I stopnia z klasami zasadniczych szkół zawodowych (klasy II i III), w tym 1 specjalna,
- o 1 szkoła specjalna przysposabiająca do pracy,
- o 6 techników, w tym 1 z oddziałami gimnazjum (klasy II i III),
- o 3 szkoły policealne, w tym 2 niepubliczne,
- o 1 szkołę muzyczną I stopnia,

- o 1 szkołę muzyczną II stopnia.

Nowa sieć szkół związana jest ze zmianami, jakie wprowadził rząd, likwidacja gimnazjów i powrót do ośmioletniej szkoły podstawowej i zmiany w systemie szkolnictwa zawodowego: wprowadzenie szkół branżowych I i II stopnia.

Z dniem 31 sierpnia 2017 r. likwidacji uległo:

- Gimnazjum Nr 3 (włączone do SP Nr 30), Gimnazjum Nr 5 (włączone do SP Nr 40), Gimnazjum Nr 6 (włączone do SP Nr 2),
- Gimnazjum Nr 7 (włączone do SP Nr 16), Gimnazjum Nr 8 (włączone do SP Nr 24),

Z dniem 1.09.2017 r. zostały utworzone:

- Szkoła Podstawowa Nr 17 (dawne Gimnazjum Nr 14),
- Szkoła Podstawowa Nr 22 (dawne Gimnazjum Nr 11),
- Szkoła Podstawowa Nr 27 (dawne Gimnazjum Nr 9),
- Szkoła Podstawowa Nr 28 (dawne Gimnazjum Nr 2),
- Szkoła Podstawowa Nr 11 Specjalna (dawny Zespół Szkół Nr 4 Specjalnych),
- Szkoła Podstawowa Nr 12 Specjalna (dawny Zespół Szkół Nr 3 Specjalnych), Szkoła Podstawowa Nr 35 Specjalna (dawny Zespół Szkół Nr 2 Specjalnych),

Z dniem 1.09.2017 r.:

- Zespół Szkół Nr 1 przy ul. Niedurnego 125 został przekształcony w Szkołę Podstawową Nr 5
- nastąpiło połączenie Szkoły Podstawowej Nr 14 i Miejskiego Przedszkola Nr 28 w Zespół Szkolno-Przedszkolny Nr 3 przy ul. Głównej 40

| | 2014 | 2015 | 2016 | 2017 |
|--|-------|-------|-------|-------|
| Liczba miejsc w przedszkolach | 4 243 | 4 306 | 4 429 | 4 536 |
| liczba miejsc w przedszkolach -zgłoszone zapotrzebowanie | 4 975 | 4 042 | 4 300 | 4 487 |

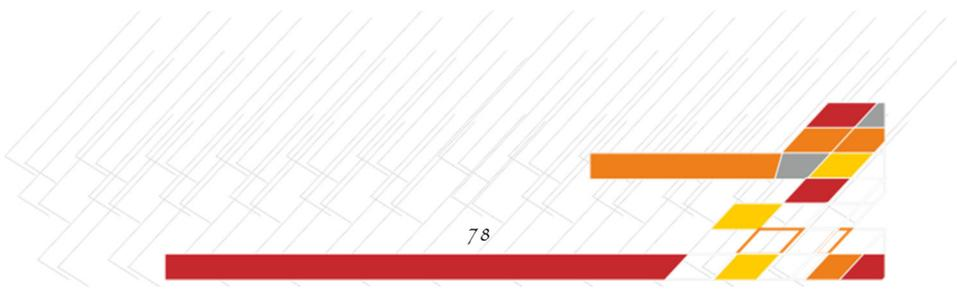
| | 2014 | 2015 | 2016 | 2017 |
|---|------------------|--------------------------------------|---------------------------------|------------|
| Liczba przeszkolonych nauczycieli | 2263 nauczycieli | 2134 + 569 z Poradnia Psych.-Ped. | 1854 | 1 971,00 |
| Liczba uczniów uczestnicząca w wymianach międzynarodowych | 15 uczniów | 65 uczniów | 175 uczniów | 11 uczniów |
| Liczba uczniów otrzymujących wsparcie edukacyjne | 4 417 uczniów | 4 485 uczniów | 3820 (4267 budżet zadaniowy) | 3 444 |
| Liczba uczniów objętych pracą z dziećmi zdolnymi | 2846 uczniów | 2853 w tym Poradnia Psych. -Ped. | 1677 (2246,00 budżet zadaniowy) | 2 040 |

Jedną z form wspierania kadry pedagogicznej jest coroczna konferencja dydaktyczna, w 2017 r. odbyła się III Rudzka Konferencja Dydaktyczna. O problemach związanych ze współczesną edukacją mówili m.in. prof. Ryszard Koziółek oraz dr Armand Cholewka. Organizatorem wydarzenia co roku jest Gimnazjum nr 9 z Oddziałami Integracyjnymi w Rudzie Śląskiej. Podczas ubiegłorocznej konferencji można było wysłuchać wykładu „Czytanie literatury jako ćwiczenia w myśleniu”, który przedstawił prof. Ryszard Koziółek. O pracy mózgu i możliwościach jego rozwoju mówił dr Armand Cholewka. Z kolei Agata Baj przedstawiła referat „Myślografia, czyli myślenie wizualne w edukacji”. Na zakończenie konferencji o dydaktycznych inspiracjach opowiedziała Joanna Krzemińska.

Szerzej o konferencji można przeczytać na stronie <http://www.rudaslaska.pl/ruda-slaska/aktualnosc/2017/04/07/dydaktyczne-inspiracje/>

Miasto otrzymało dotacje celowe w ramach programów finansowanych z udziałem środków europejskich z przeznaczeniem na realizację następujących projektów:

- 📖 - „Otwarcie na przyszłość” w ramach programu Erasmus+ w kwocie 5.536,30 zł (100,00 % środki UE), tj. 65,06 % z planu 8.509,00 zł - realizowany przez Szkołę Podstawową Nr 20,



- 📖 - „Profesjonalizm nauczyciela gwarancją sukcesu uczniów” w ramach programu Erasmus+ w kwocie 19.917,21 zł (100,00 % środki UE), tj. 100,00 % z planu 19.918,00 zł - realizowany przez Szkołę Podstawową Nr 41,
- 📖 - „Kreatywność i elastyczność nauczycieli – motywowanie uczniów do nauki” w ramach programu Erasmus+ w kwocie 76.185,88 zł (100,00 % środki UE), tj. 100,00 % z planu 76.186,00 zł - realizowany przez Szkołę Podstawową Nr 41,
- 📖 - „Sztuka, metody, formy – bez granic bez barier” w ramach programu Erasmus+ w kwocie 17.756,53 zł (100,00 % środki UE), tj. 89,13 % z planu 19.922,00 zł - realizowany przez Zespół Szkół Nr 2 Specjalnych,
- 📖 - „Rozwój kadry – rozwojem uczniów” w ramach Programu Operacyjnego Wiedza Edukacja Rozwój w kwocie 122.986,75 zł, (100,00 % środki UE), tj. 100,00 % z planu w wysokości 122.987,00 - realizowany przez Szkołę Podstawową Nr 35 Specjalną,
- 📖 - „Szkoła nie tylko dla Einsteina” w ramach Regionalnego Programu Operacyjnego Województwa Śląskiego na lata 2014- 2020 w kwocie 807.507,64 zł (kwota 762.646,44 stanowi środki UE), tj. 72,63 % z planu 1.111.843,00 zł - realizowany przez Zespół Szkół Ogólnokształcących Nr 1,
- 📖 - „Włoski rynek turystyczny szansą na rozwój zawodowy uczniów ZSP Nr 2 w Rudzie Śląskiej” w ramach Programu Operacyjnego Wiedza Edukacja Rozwój na zasadach Programu Erasmus+ w kwocie 106.453,83 zł, (100,00 % środki UE), tj. 100,00 % z planu w wysokości 106.454,00 - realizowany przez Zespół Szkół Ponadgimnazjalnych Nr 2,
- 📖 - „Spedytor i elektryk w Zespole Szkół Nr 5 w Rudzie Śląskiej specjalistami na miarę współczesnej Europy” w ramach programu Erasmus+ w kwocie 78.258,59 zł (100,00 % środki UE), tj. 98,31 % z planu 79.603,00,
- 📖 - „Nasze zawody mają przyszłość europejską” w ramach Programu Operacyjnego Wiedza Edukacja Rozwój w kwocie 365.232,54 zł

(100,00 % środki UE), tj. 100,00 % z planu w wysokości 365.233,00 - realizowany przez Zespół Szkół Nr 5,



- „Absolwent z atrakcyjnym zawodem – program aktywacji i rozwoju kompetencji wśród uczniów Centrum Kształcenia Praktycznego i Doskonalenia Zawodowego w Rudzie Śląskiej” w ramach Regionalnego Programu Operacyjnego Województwa Śląskiego na lata 2014 -2020 w kwocie 35.831,63 zł (kwota 33.105,26 stanowi środki UE), tj. 96,84 % z planu w wysokości 37.000,00 - realizowany przez Centrum Kształcenia Praktycznego i Doskonalenia Zawodowego.

 INFORMACJE WYŻEJ OPISANE [1.4.] ZAWARTE SĄ RÓWNIEŻ I DOTYCZĄ CELÓW OPERACYJNYCH 1.7. | 4.1. | 4.2..

1.5. Wyższy poziom zaspokojenia potrzeb mieszkaniowych i tworzenie warunków sprzyjających integracji wspólnot sąsiedzkich.

1.5.1. Rozwój budownictwa komunalnego i socjalnego z uwzględnieniem niezbędnej infrastruktury społecznej.

1.5.2. Efektywne wykorzystywanie zasobu mieszkań socjalnych komunalnych.

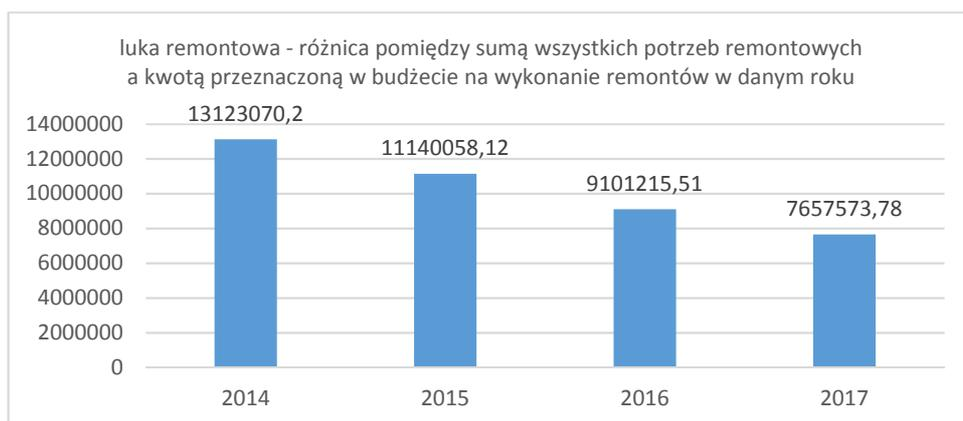
1.5.3. Zapewnienie podstaw prawnych i organizacyjnych umożliwiających lepsze zagospodarowanie przestrzeni wspólnej przy zaangażowaniu mieszkańców (lokatorów).

1.5.4. Rewitalizacja budynków mieszkaniowych i przestrzeni połączona z rewitalizacją społeczną.

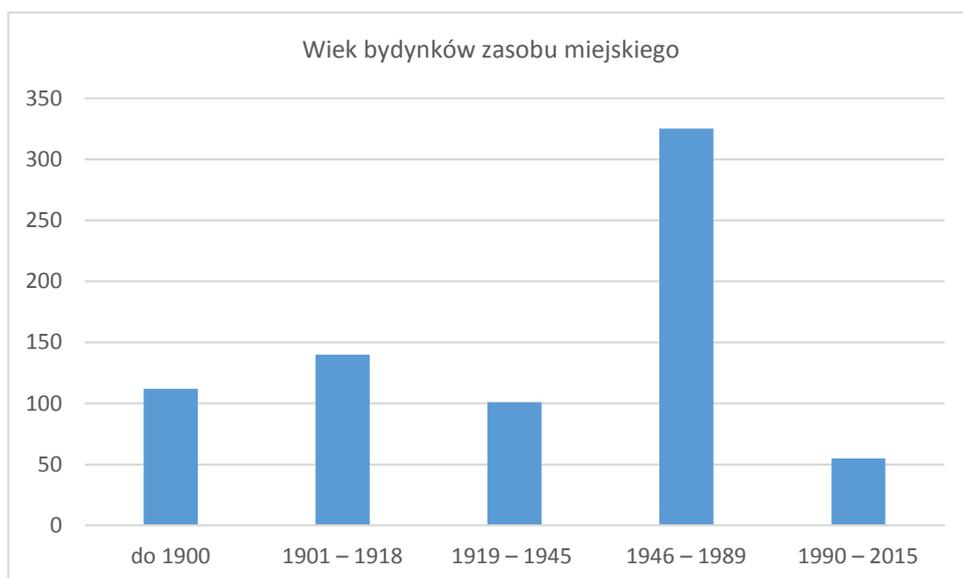
1.5.5. Wspieranie inicjatyw wspólnot sąsiedzkich.

Zasady gospodarowania mieszkaniami reguluje Uchwała NR PR.0007.146.2016 Rady Miasta Ruda Śląska z dnia 17 listopada 2016 r. w sprawie przyjęcia programu gospodarowania mieszkaniowym zasobem Miasta Ruda Śląska w latach 2017-2021. Jest to dokument przyjmowany co najmniej raz na pięć lat.

| | 2014 | 2015 | 2016 | 2017 |
|---|----------------------|-----------------------|-----------------------|----------------------|
| Liczba lokali mieszkalnych przydzielonych w danym roku | 121 | 197 | 210 | 182 |
| Liczba lokali mieszkalnych przydzielonych w danym roku w stosunku do liczby gospodarstw domowych oczekujących na przydział mieszkania | 121:4 230 = 2,86% | 197:1 895 = 10,40% | 210:1 340 = 15,67% | 182:1269 = 14,34% |
| Liczba zrealizowanych w danym roku wyroków z innych niż gminne zasobów mieszkaniowych w stosunku do liczby wszystkich wyroków z innych niż gminne zasobów mieszkaniowych /lokale socjalne/. | 58:1 187 = 4,89% | 102:1 193 = 8,55% | 107:756 = 14,15% | 99:521 = 19% |
| Liczba zrealizowanych w danym roku wyroków w stosunku do liczby wszystkich wyroków /lokale socjalne/ | 107:2 402 = 4,45% | 167:2 370 = 7,05% | 171:1 691 = 10,11% | 135:1171 = 11,53% |
| luka remontowa - różnica pomiędzy sumą wszystkich potrzeb remontowych a kwotą przeznaczoną w budżecie na wykonanie remontów w danym roku | 13 123 070,20 | 11 140 058,12 | 9 101 215,51 | 7 657 573,78 |

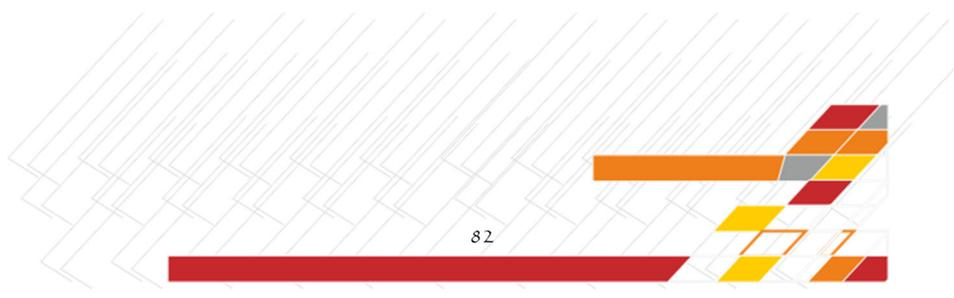


Truizmem jest stwierdzenie, że potrzeby remontowe miejskiego zasobu mieszkaniowego są ogromne biorąc pod uwagę strukturę wiekową budynków, który kształtuje się następująco:



źródło: Program Gospodarowania Mieszkaniowym Zasobem Miasta Ruda Śląska w Latach 2017 – 2021.

Warto zwrócić uwagę, że luka zmniejszyła się od 2014 r. o 5 465 496,42 zł, czyli o około 58%.

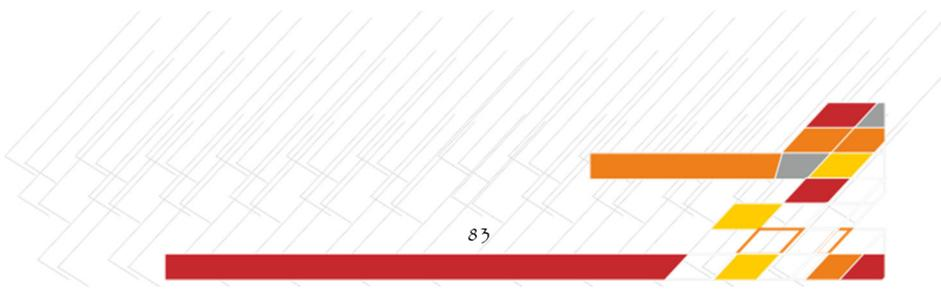


Zrealizowana została inwestycja przy ul. Kędzierzyńskiej i Czempieła w dzielnicy Ruda, przez Towarzystwo Budownictwa Społecznego „Dombud” Sp. z o.o. Dzięki udziałowi miasta w wysokości ponad 5,5 mln zł najemcy nie będą wpłacali 25-procentowego udziału w kosztach budowy lokalu, który w innych przypadkach jest pobierany przez TBS i zwracany w przypadku zakończenia najmu. TBS „Dombud” wybudował 5 budynków, w których znajdzie się 165 mieszkań. Miasto uczestniczy finansowo w budowie 3 budynków, czyli w sumie 99 mieszkań. Lokale mają powierzchnię od 46 do 73 m².



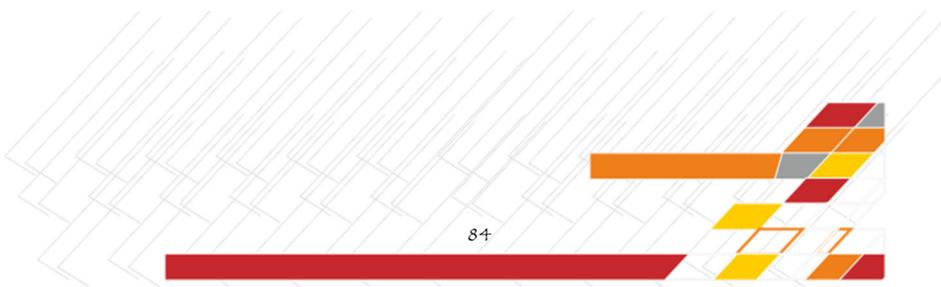
(Umowa została rozszerzona w 2018 r. o kolejny budynek).

Wyremontowano lokale socjalne dla 13 rodzin. Lokale mają zróżnicowany metraż. Ich wielkość wynosi od 20 do 97 m². Umożliwiło to przydział mieszkań zarówno samotnym matkom, jak i rodzinom wielodzietnym: 6-cio, 7-mio, a nawet 9-cioosobowej. W sumie w wyremontowanych lokalach zamieszkało 56 osób. Mogły się o nie ubiegać rodziny, które podpisały kontrakty socjalne z rudzkim MOPS-em. Inwestycja kosztowała w sumie około milion sto dwadzieścia tys. zł. Dzięki pozyskanym środkom unijnym miasto dołożyło do niej ze swojego budżetu jedynie 200 tys. zł. Remonty przeprowadzone zostały w ramach projektu „Adaptacja lokali mieszkalnych i użytkowych na mieszkania socjalne w Rudzie Śląskiej” (ZIT RPO), który powiązany jest z projektem „Ruda Śląska – nowa perspektywa”, realizowanym przez Miejski Ośrodek Pomocy Społecznej w Rudzie Śląskiej.



Nieruchomości budynkowe mieszkalne oraz niemieszkalne*

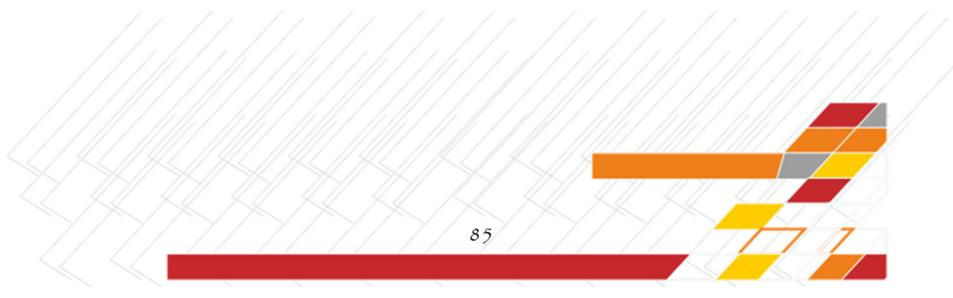
| Lp. | Wyszczególnienie | Stan na | | | |
|-----|---|-------------------|-------------------|-------------------|-------------------|
| | | 31.12.2014 r. | 31.12.2015 r. | 31.12.2016 r. | 31.12.2017 r. |
| 1. | Liczba budynków ogółem | 750 | 750 | 749 | 752 |
| | W tym: | | | | |
| | Gminy Ruda Śląska | 350 | 348 | 346 | 349 |
| | Wspólnot mieszkaniowych | 333 | 336 | 337 | 338 |
| | Prywatna | 55 | 54 | 54 | 53 |
| | Mieszana | 12 | 12 | 12 | 12 |
| 2. | Liczba lokali mieszkalnych ogółem | 7 345 | 7 260 | 7 217 | 7 176 |
| | W tym: | | | | |
| | Gminy Ruda Śląska | 2 804 | 2 683 | 2 667 | 2 652 |
| | Wspólnot mieszkaniowych | 3 826 | 3 865 | 3 843 | 3 829 |
| | Prywatna | 476 | 473 | 468 | 456 |
| | Mieszana | 239 | 239 | 239 | 239 |
| 3. | Liczba lokali użytkowych ogółem | 457 | 446 | 439 | 441 |
| | W tym: | | | | |
| | Gminy Ruda Śląska | 316 | 310 | 305 | 310 |
| | Wspólnot mieszkaniowych | 98 | 96 | 94 | 91 |
| | prywatna | 38 | 37 | 37 | 37 |
| | mieszana | 5 | 3 | 3 | 3 |
| 4. | Powierzchnia lokali mieszkalnych ogółem (m²) w tym: | 329 101,65 | 325 776,66 | 324 277,12 | 323 504,88 |
| | Gminy Ruda Śląska | 128 403,26 | 123 491,37 | 123 106,58 | 122 779,43 |
| | Wspólnot mieszkaniowych | 169 346,73 | 171 110,57 | 169 992,13 | 170 010,13 |
| | prywatna | 20 216,93 | 20 039,99 | 20 044,41 | 19 581,32 |
| | mieszana | 11 134,73 | 11 134,73 | 11 134,00 | 11 134,00 |
| 5. | Powierzchnia lokali użytkowych ogółem (m²) w tym: | 57 182,74 | 52 561,34 | 50 032,71 | 51 943,31 |
| | Gminy Ruda Śląska | 47 570,80 | 42 355,49 | 39 854,93 | 41 690,81 |
| | Wspólnot mieszkaniowych | 7 337,58 | 8 077,77 | 8 049,70 | 8 125,82 |
| | Prywatna | 2 021,28 | 1 982,78 | 1 982,78 | 1 982,78 |
| | Mieszana | 253,08 | 145,30 | 145,30 | 143,90 |



| 6. Własność Gminy Ruda Śląska (wyłącznie) | | | | |
|---|------------|------------|------------|------------|
| Liczba budynków ogółem | 350 | 348 | 346 | 349 |
| w tym: budynki mieszkalne | 267 | 264 | 262 | 263 |
| budynki użytkowe | 83 | 84 | 84 | 86 |
| Liczba lokali ogółem | 3 120 | 2 993 | 2 972 | 2 962 |
| w tym: lokale mieszkalne | 2 804 | 2 683 | 2 667 | 2 652 |
| lokale użytkowe | 316 | 310 | 305 | 310 |
| Powierzchnia ogółem (m ²) | 175 974,06 | 165 846,86 | 162 961,51 | 164 470,24 |
| w tym: lokale mieszkalne | 128 403,26 | 123 491,37 | 123 106,58 | 122 779,43 |
| Lokale użytkowe | 47 570,80 | 42 355,49 | 39 854,93 | 41 690,81 |

źródło: Informacja o stanie mienia Miasta Ruda Śląska do wykonania budżetu za rok 2017

INFORMACJE WYŻEJ OPISANE [1.5.] ZAWARTE SĄ RÓWNIEŻ I DOTYCZĄ W CELU OPERACYJNEGO 2.1.



1.6. Promowanie aktywności fizycznej i zdrowego stylu życia wśród mieszkańców

- 1.6.1. Wzbogacanie infrastruktury sportowo-rekreacyjnej Miasta, umożliwiającej aktywny wypoczynek mieszkańców.
- 1.6.2. Wytyczenie i oznakowanie tematycznych tras turystycznych, np. zabytków techniki, zabytków militarnych oraz przyrodniczych i krajobrazowych.
- 1.6.3. Wspieranie nowych form rekreacji dla całych rodzin.
- 1.6.4. Upowszechnianie sportu masowego, w szczególności wśród dzieci i młodzieży.
- 1.6.5. Propagowanie sportu i aktywnego stylu życia poprzez organizowanie spotkań z wybitnymi sportowcami i popularyzowanie sylwetek rudzkich sportowców.
- 1.6.6. Rozwijanie współpracy pomiędzy placówkami oświatowymi i klubami sportowymi w ramach działań sportowo-rekreacyjnych.
- 1.6.7. Organizowanie imprez sportowych i rekreacyjnych o charakterze masowym.
- 1.6.8. Zabieganie o przyznanie organizacji przez Miasto imprez sportowych o zasięgu regionalnym, krajowym lub międzynarodowym.

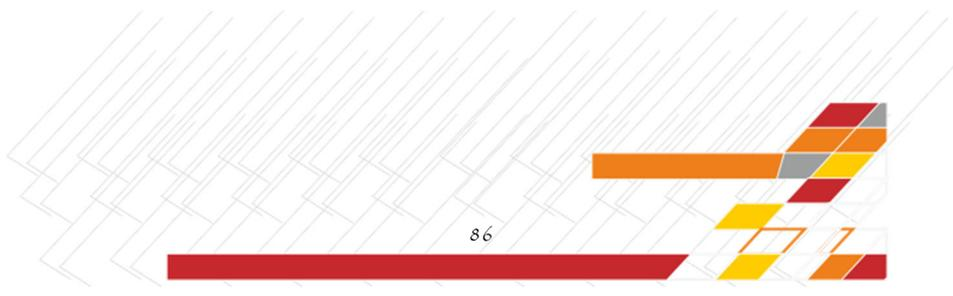
Wydatki z budżetu Miasta w latach 2014-2017 Dział 926 - Kultura fizyczna

⇒ 2017 r.: 30 214 126,36

⇒ 2016 r.: 27 055 739,04

⇒ 2015 r.: 40 649 665,45


⇒ 2014 r.: 30 656 567,57



| | 2014 | 2015 | 2016 | 2017 |
|--|--------------|--------------|--------------|--------------|
| Kwota przeznaczona w budżecie na realizację zadania wspieranie i upowszechnianie kultury fizycznej | 2 837 139,15 | 2 919 532,96 | 3 250 992,68 | 3 329 094,19 |
| Liczba imprez | 110 | 127 | 130 | 111 |
| Liczba uczestników imprez | 16 530 | 25 685 | 35 985 | 26 005 |
| Liczba osób korzystających z krytych basenów kąpielowych | 244 700 | 245 200 | 213 900 | 17 6671 |
| Liczba osób korzystających z hal sportowych | 129 700 | 116 750 | 121 470 | 15 3456 |
| Liczba osób korzystających z otwartych obiektów sportowych | 157 460 | 226 200 | 247 600 | 263 897 |
| Liczba dotowanych podmiotów | 35 | 34 | 39 | 38 |
| Liczba uczestników zadania pn. Wspieranie i upowszechnianie kultury fizycznej | 2 046 | 5 110 | 11 600,00 | 10 269,00 |

11 września 2017 r. nastąpiło otwarcie stadionu lekkoatletycznego przy ul. Czarnoleśnej. Zadanie było realizowane w II etapach. W ramach I etapu był wybudowany stadion lekkoatletyczny wyposażony w 6 torową 400 metrową bieżnię okrężną z wydłużoną prostą 8 torową, o nawierzchni poliuretanowej, w rzutnię do rzutu oszczepem, młotem, dyskiem i do pchnięcia kulą, skocznię w dal i trójskoku, skoku wzwyż i o tyczce. Zakończenie I etapu nastąpiło w dniu 04.08.2017r. Zakończenie robót II etapu nastąpiło w dniu 10.08.2017r. Budowa stadionu kosztowała ponad 9 mln zł. Kolejne 800 tys. zł wart jest niezbędny, certyfikowany sprzęt sportowy, taki jak m.in. płotki, młoty, kule, dyski czy oszczepy. Miasto pozyskało także 1,5 mln zł dofinansowania z Ministerstwa Sportu i Turystyki. Obiekt otrzymał już certyfikat Polskiego Związku Lekkiej Atletyki dla stadionu kategorii IV A.





11.09.2017 r. odbyły się 29. Lekkoatletyczne Igrzyska Sportowe, w których udział wzięło ok. 700 uczniów rudzkich szkół podstawowych i ponadpodstawowych z Rudy Śląskiej. Gościem specjalnym tego wydarzenia byli dziesięcioboista Sebastian Chmara oraz Paweł Januszewski - Mistrz Europy w biegu na 400 m przez płotki z 1998 r.

Dwa dni później /13.09.2017 r./ odbył się mityng lekkoatletyczny z okazji 55-lecia TL Pogoń Ruda Śląska, w którym udział wzięła m.in. Justyna Święty, brązowa medalistka tegorocznych Mistrzostw Świata w Lekkoatletyce.

Blisko 180 sportowców wystartowało podczas mitingu lekkoatletycznego z okazji 55-lecia TL Pogoń Ruda Śląska. Imprezę uświetniło uczestnictwo tegorocznej brązowej medalistki Mistrzostw Świata Justyny



Święty oraz członków Reprezentacji Jordanii, przebywających aktualnie na zgrupowaniu w Spale. publiczność mogła zobaczyć rywalizację zawodników i zawodniczek na dystansie 100 m, 400 m, 800 m, 1500 m oraz 5000 m. Odbył się też konkurs skoku w dal



kobiet, rzutu młotem kobiet, rzutu kulą kobiet i mężczyzn, skoku o tyczce, trójskoku mężczyzn, skoku wzwyż mężczyzn oraz rzutu dyskiem mężczyzn.

29.07.2017 r. odbył się III Rudzki Półmaraton Industrialny. Dystans ponad 21 km pokonało 655 osób. Pierwszy, z wynikiem 01:05:36, do mety dobiegł Biwot Wycliffe Kipkorir, drugie miejsce zajął Kwemoi Karim (01:08:06), zaś trzecie Viktor Starodubtsev (01:12:27). Najlepsza wśród kobiet była Zita Kacser z wynikiem 01:21:04. Drugi wynik osiągnęła Katarzyna Golba (01:23:14), a trzeci Petra Pastorova (01:24:28). Dystansowi półmaratońskiemu towarzyszył bieg na 7 km /183 osoby/ oraz



29.07.2017
godz. 21:00



rywalizacja nordic walking /95 osób/. Rudzki Półmaraton Industrialny to także rywalizacja najmłodszych zawodników, którzy swój znacznie jednak krótszy dystans pokonali popołudniem. Uczestnicy zabawy na rynku mogli włączyć się także w akcję prowadzoną przez Straż Miejską i oznakować swój rower, a także porozmawiać z rudzkim bokserem Robertem Talarkiem. Rudzki Półmaraton Industrialny po raz pierwszy odbył się w Rudzie Śląskiej



1 sierpnia 2015 r.; edycja, która miała miejsce 6 sierpnia 2016 r., zgromadziła na starcie ponad 800 biegaczy. Dystans półmaratoński ukończyło 583 zawodników. Od lutego 2017 biegacze mogli przygotować się do pokonania dystansu półmaratonu uczestnicząc w specjalnych bezpłatnych treningach. Każdorazowo przychodziło na nie kilkadziesiąt osób.

1 sierpnia 2015 r.; edycja, która miała miejsce 6 sierpnia 2016 r., zgromadziła na starcie ponad 800 biegaczy. Dystans półmaratoński ukończyło 583 zawodników. Od lutego 2017 biegacze mogli przygotować się



16 grudnia 2017 r., plac Jana Pawła II - Bieg Mikołajów. W programie: jasełka w wykonaniu przedszkolaków, występ Zespołu Akordeonistów im. Edwarda Huloka, występ Zespołu Pieśni i Tańca „Rudzianie” im. Jana Mazura, koncert chóru Słowiczek, szansa na sukces z kołędami, dyskoteka świąteczna z DJ Cordius na lodowisku.

Cykl



Biegu Wiewiórki 2017 r. zainaugurowany został 18 lutego.

Zawodnicy każdego miesiąca rywalizowali na pętli o długości 4,25 km, którą, w zależności od predyspozycji, mogli pokonać od jednego do pięciu razy. Na tej samej trasie, na dystansie 12,6 km rywalizowali też wielbiciel nordic walking. Dzieci do lat 15 ścigały się na dystansie 1 km. Biegom Wiewiórki poświęcona jest strona internetowa <http://biegwiewiorki.pl>



III Bieg dla Zdrowia Psychicznego, 30 września 2017 r. Po raz kolejny Szpital Miejski w Rudzie Śląskiej Sp. z o.o. włącza się w obchody Światowego Dnia Zdrowia Psychicznego. III Bieg dla Zdrowia Psychicznego odbył się na Burloch Arenie, Rywalizacja odbędzie się w biegu otwartym na 5 km, biegu towarzyszącym oraz w nordic walking na dystansie 2,5 km i wyścigu na wózkach.



12 września 2017 r. uczniowie rudzkich podstawówek wzięli udział w wyjątkowych zajęciach wf. Dużo ruchu, ale w niecodziennym, wirtualnym wydaniu. Fundacja Moniki Pyrek, mistrzyni w skoku o tyczce, w hali MOSiR w Halembie zainaugurowała projekt "Alternatywne Lekcje WF". Młodzi rudzianie korzystają m.in. z takich punktów jak stanowisko VR z aplikacją bokserską w systemie wirtualnej rzeczywistości, koszykówka z wykorzystaniem interaktywnego systemu wspomagającego trening rzutowy oraz bieg na 20 metrów z elektronicznym pomiarem czasu oraz test sprawnościowy z wykorzystaniem elektronicznego refleksomierza.





Memoriał imienia Jana Koniecznego byłego radnego Rudy Śląskiej ściągął w 2017 r. do parku im. Augustyna Koziola około 120. Biegi odbywały w różnych kategoriach wiekowych i na różnych dystansach dostosowanych do wieku biegaczy. Dorośli tradycyjnie mieli do pokonania 5 km, dla dzieci przygotowano przygotowaliśmy dystanse na 250 m, 500 m i na 1 km.

Uczestnicy startowali w następujących kategoriach i dystansach:

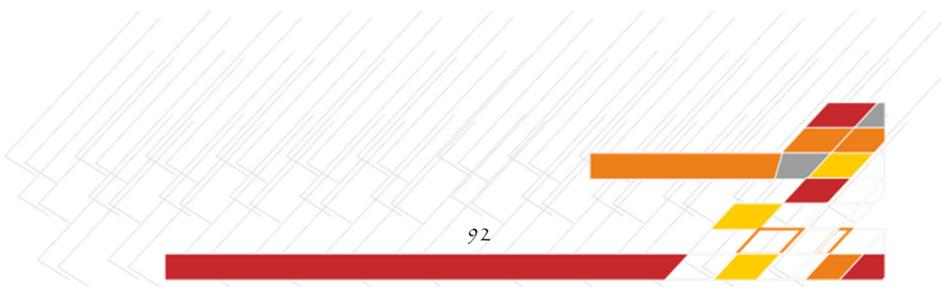
- kategoria I - dziewczęta i chłopcy, rocznik 2009 i młodszy – 200m
- kategoria II - dziewczęta i chłopcy, rocznik 2008–2005 – 500 m
- kategoria III - dziewczęta i chłopcy, rocznik 2004-2001 – 1000 m
- kategoria IV - kobiety, rocznik 2000 - 1983
- kategoria V – kobiety, rocznik 1982 – 1968
- kategoria VI – kobiety, rocznik 1967 i starsze
- kategoria VII - mężczyźni, rocznik 2000 - 1983
- kategoria VIII – mężczyźni, rocznik 1982 -1968
- kategoria IX – mężczyźni, rocznik 1967 -1958
- kategoria X – mężczyźni, rocznik 1957 i starsi



1 kwietnia 2017 r. odbył się XIX Międzynarodowy Rudzki Bieg Dwunastogodzinny połączony z VIII Mistrzostwami Śląska w biegu na dwanaście godzin. - Lista startowa to 110 osób, w tym 17 kobiet i 93 mężczyzn. Wśród uczestników są medaliści ubiegłorocznych Mistrzostw Polski w biegu 24-godzinnym. Historia rozgrywania biegu 12-godzinnego w Rudzie Śląskiej sięga 1999 r. Okazją miała być 40. rocznica powstania Rudy Śląskiej. Pierwsze zawody zgromadziły na starcie 15 uczestników, a ich zwycięzcą został Ukrainiec Wiktor Łozownik. Od kilku lat zawody odbywają się w centralnej części miasta w Nowym Bytomiu.



18-19.03 2017 r. odbył się Otwarty Śląski Festiwal Capoeira. W programie m.in. zumbrasil, akrobatyka dla początkujących oraz zajęcia sportowe dla rodziców i dzieci. Open Capoeira Silesia Festival w Rudzie Śląskiej, organizowany jest po raz szósty i ma charakter otwarty.





11-12.03.2017 r. Mistrzostwa Polski FTS w Tańcach Latinoamerykańskich. Ponad 80 par wzięło udział w pierwszym dniu Mistrzostw Polski FTS w Tańcach Latinoamerykańskich w Rudzie Śląskiej. Impreza odbyła się w halembskiej hali MOSiR. Mistrzostwa Polski FTS w Tańcach Latinoamerykańskich to najważniejsza impreza taneczna w Polsce. W drugi dzień uczestnicy walczyli o tytuł mistrzów tańców latinoamerykańskich w kategoriach Juniorzy Starsi, Młodzież Starsza, Seniorzy I i II. Mistrzostwom towarzyszył turniej towarzyszący. Imprezie poświęcona jest strona internetowa <http://taniecruda.pl>.



70 zawodników w wieku od 7 do 15 lat z Wielkopolski, Małopolski i Śląska uczestniczyło w I otwartym pucharze Rudy Śląskiej w łucznictwie dzieci i młodzików. Rudzki klub Grot zajął 1 miejsce drużynowo zdobywając 3 złote medale, 1 srebrny i 3 brązowe.



22 listopada 2017 r. w hali MOSiR w Halembie odbył się 6 finał akcji "Lekkoatletyka sportem dla każdego". W zawodach udział wzięły dzieci klas drugich i trzecich szkół podstawowych objętych programem. Przypomnijmy, że program już czwarty rok gości w naszym mieście, a koordynują go nauczycielki wychowania fizycznego Zuzanna Radecka - Pakaszewska, Barbara Spisak i Katarzyna Czyż.

19 czerwca 2017 r. Kamil Grabara - zawodnik klubu Liverpool FC  i reprezentant Polski (juniorzy) - odwiedził uczniów Szkoły Podstawowej nr 23. Uczniowie mieli okazję podpytać młodego piłkarza o nurtujące ich kwestie





Ponad 100 drużyn z Polski i Czech wzięło udział w 14 edycji Młodzieżowego Festiwalu Siatkówki. Inauguracja wydarzenia odbyła się 18.05.2017 r. w hali sportowej MOSiR przy ul. Kłodnickiej 95. Festiwal odbywał się od czwartku do niedzieli /21.05/. Około 700 zawodników przez cztery dni rywalizowało w siedmiu kategoriach: dwójki, trójki, czwórki, miksty, młodziczki, juniorki oraz w turnieju szkolnym.

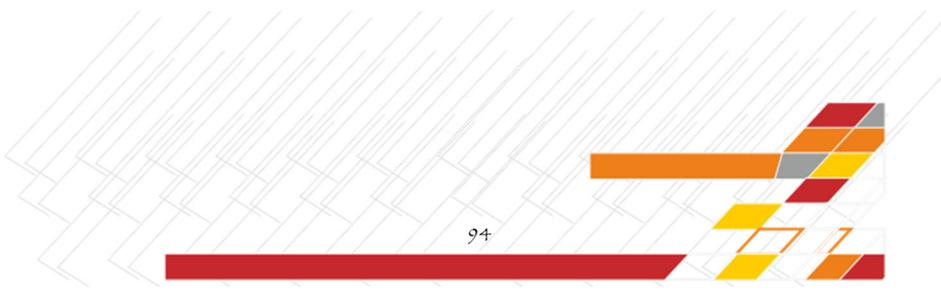


20 drużyn, prawie 300 zawodników brało udział w Olimpiadzie Radości, która rozpoczęła się w Rudzie Śląskiej. Zmagania trwały dwa dni, a wygrani byli wszyscy. Była częścią XV Tygodnia Godności Osób Niepełnosprawnych.

1.6.1. Wzbogacanie infrastruktury sportowo-rekreacyjnej Miasta, umożliwiającej aktywny wypoczynek mieszkańców.

Oprócz stadionu lekkoatletycznego przeprowadzono inne inwestycje:

- **Modernizacja istniejącej infrastruktury – budowa boiska wielofunkcyjnego do siatkówki i koszykówki przy SP-41** w Rudzie Śląskiej – Budżet obywatelski.
- **Kreatywna strefa gier – gry terenowe i miasteczko ruchu drogowego na terenie SP-1 im. Tadeusza Kościuszki** – Budżet obywatelski. Wykonano interaktywne gry terenowe oraz mini miasteczko ruchu drogowego.
- **Plac zabaw przy Miejskim Przedszkolu nr 36 ul. Poniatowskiego.** Zbudowano plac zabaw z nawierzchnią poliuretanową, gdzie zabudowano nowe urządzenia zabawowe jak również wykonano mini boisko do piłki nożnej.
- **Wykonanie nowej, bezpiecznej nawierzchni, wymiana nawierzchni na nową z kostki brukowej oraz zakup ławek i urządzeń zabawowych dla ogrodu przedszkolnego MP-25** w Rudzie Śląskiej przy ul. P. Skargi 117 – Budżet obywatelski . Z zakresu zadania wykonano



bezpieczną nawierzchnię na terenie placu zabaw, zmianę zagospodarowania terenu poprzez wymianę nawierzchni na nową z kostki brukowej oraz zakup ławek i urządzeń zabawowych dla ogrodu przedszkolnego, oraz ogrodzenie placu.

○ **Budowa siłowni napowietrznej przy ZSP-6 im. M. Kopernika** w Rudzie Śląskiej przy ul. Kałusa 3 – Budżet obywatelski. Zabudowano w ramach zadania 8 urządzeń sprawnościowych, huśtawkę, ławki parkowe, stojak rowerowy.

○ **Wymiana nawierzchni boisk sportowych** oraz piłkochwyków na terenie SP-18 oraz ZSO-3 w Rudzie Śląskiej – Kochłowicach – Budżet obywatelski.

○ **FUN PARK w strefie aktywności rodzinnej** – m.in. duży plac zabaw typu „statek”, stoły do gier itp. w dzielnicy Bykowina – Budżet obywatelski. Wykonano plac zabaw w formie statku wraz z nawierzchnią bezpieczną.

○ **„Żyj na sportowo, kulturalnie i zdrowo”** – rozwinięcie infrastruktury do działań integrujących środowisko – Basen Stara Bykowina – Budżet obywatelski. Zbudowano boiska do siatkówki o nawierzchni z poliuretanu.

○ **Budowa siłowni napowietrznej w Parku Koziola** Zabudowano 8 urządzeń sprawnościowych, huśtawkę, ławki parkowe, stojak rowerowy.

○ **Rewitalizacja ośrodka sportowo - rekreacyjnego** z zadaszeniem nad boiskiem – lodowiskiem w dzielnicy Orzegów . Wykonano budowę muru oporowego oraz budowę garażu dla rolby wraz z pomieszczeniem technicznym. Zagospodarowano teren wokół budynku gastronomicznego. Wykonano górkę saneczkową, ciągi komunikacyjne z płyt betonowych, zabudowano ławy betonowe z prefabrykatów betonowych.

| Rok 2017 – imprezy i ilość uczestników MOSiR | | |
|--|--|-------------------|
| L.p. | I kwartał | Ilość uczestników |
| Styczeń | | |
| 1 | Koszykówka chłopców szkół ponadgimnazjalnych | 110 |
| 2 | Badminton dziewcząt i chłopców szkół gimnazjalnych | 100 |
| 3 | Biegi Łyżwiarskie Szkół Podstawowych | 170 |
| 4 | Rudzka Amatorska Liga Siatkówki | 300 |
| 5 | Halowa Liga Piłkarskich Piątek Old Boys | 550 |
| 6 | Rudzka Amatorska Liga Koszykówki | 600 |
| suma | | 1830 |
| Luty | | |
| 7 | Biegi Łyżwiarskie Szkół Gimnazjalnych | 200 |
| 8 | Mistrzostwa Rudy Śląskiej w Narciarstwie | 190 |
| 9 | Piłka ręczna dziewcząt szkół ponadgimnazjalnych | 80 |
| 10 | Gry i zabawy ruchowe szkół podstawowych | 150 |
| 11 | Mecz Gwiazd RALK | 60 |
| 12 | Koszykówka chłopców szkół gimnazjalnych | 100 |
| 13 | Bieg Wiewiórki | 320 |
| 14 | Siatkówka dziewcząt szkół gimnazjalnych | 120 |
| 15 | Koszykówka chłopców szkół podstawowych | 140 |
| 16 | Piłka ręczna chłopców szkół ponadgimnazjalnych | 90 |
| 17 | Rudzka Amatorska Liga Siatkówki | 250 |
| 18 | Halowa Liga Piłkarskich Piątek Old Boys | 400 |
| 19 | Rudzka Amatorska Liga Koszykówki | 550 |
| suma | | 2650 |
| Marzec | | |
| 20 | Bieg Wiewiórki | 310 |
| 21 | Badminton Szkół podstawowych | 100 |
| 22 | Piłka ręczna chłopców szkół ponadgimnazjalnych | 90 |
| 23 | Pływanie szkół podstawowych | 180 |
| 24 | Badminton szkół ponadgimnazjalnych | 110 |
| 25 | Siatkówka chłopców szkół gimnazjalnych | 130 |
| 26 | Pływanie szkół gimnazjalnych | 140 |



| | | |
|----|---|--------------------------|
| 27 | Tenis stołowy szkół podstawowych | 60 |
| 28 | Siatkówka dziewcząt szkół podstawowych | 130 |
| 29 | Rudzka Amatorska Liga Siatkówki | 250 |
| 30 | Halowa Liga Piłkarskich Piątek Old Boys | 450 |
| 31 | Rudzka Amatorska Liga Koszykówki | 650 |
| 32 | Rudzkie Orliki | 800 |
| | suma | 3400 |
| | suma I kwartał | 7880 |
| | II kwartał | Ilość uczestników |
| | Kwiecień | |
| 1 | Piłka Nożna – Liga Orlików chłopców szkół gimnazjalnych | 110 |
| 2 | Drużynowe Biegi przełajowe szkół podst, gim., ponadgim | 600 |
| 3 | Srebrne Muszkiety – zawody strzeleckie | 100 |
| 3 | Siatkówka chłopców szkół podstawowych | 120 |
| 4 | Wycieczka do Doliny Chochołowskiej | 220 |
| 5 | Memoriał Jana Koniecznego | 100 |
| 6 | Bieg Wiewiórki | 300 |
| 7 | Bieg 12h | 150 |
| 8 | Piłka Nożna – Liga Orlików chłopców szkół ponadgimnazjalnych | 150 |
| 9 | Rudzka Amatorska Liga Siatkówki | 250 |
| 10 | Halowa Liga Piłkarskich Piątek Old Boys | 450 |
| 11 | Liga Rudzkich Orlików | 1900 |
| 12 | Rudzka Amatorska Liga Koszykówki | 750 |
| | suma | 5200 |
| | Maj | |
| 13 | Gimnastyka Sportowa Szkół Gimnazjalnych | 50 |
| 14 | Test Coopera | 70 |
| 15 | Silesian Football Night 2017 | 150 |
| 16 | Piłka Nożna – Liga Orlików chłopców szkół podstawowych | 100 |
| 17 | Siatkówka plażowa chłopców i dziewcząt szkół ponadgimnazjalnych | 100 |
| 18 | Piłka Nożna – Liga Orlików dziewcząt szkół podstawowych | 100 |
| 19 | Bieg Wiewiórki | 320 |
| 20 | Liga Szkół Rudzkich | 240 |
| 21 | Rudzka Amatorska Liga Siatkówki | 250 |



| | | |
|------|---|--------------------------|
| 22 | Halowa Liga Piłkarskich Piątek Old Boys | 350 |
| 23 | Liga Rudzkich Orlików | 1600 |
| 24 | Rudzka Amatorska Liga Koszykówki | 650 |
| | suma | 3980 |
| | Czerwiec | |
| 25 | Bieg Wiewiórki | 310 |
| 26 | Siatkówka plażowa dziewcząt szkół gimnazjalnych | 40 |
| 27 | Tenis Ziemny dziewcząt i chłopców szkół gimnazjalnych | 40 |
| 28 | Dzień Dziecka | 1000 |
| 29 | Zakończenie sezonu Ligi Old Boys | 50 |
| 30 | Rudzkie Orliki | 1800 |
| | suma | 3240 |
| | suma II kwartał | 12420 |
| L.p. | Rok 2017 – imprezy i ilość uczestników | |
| | III kwartał | Ilość uczestników |
| | Lipiec | |
| 1 | III Rudzki Półmaraton | 1100 |
| 2 | Mecz Gwiazd Ligi Rudzkich Orlików | 100 |
| 3 | Bieg Wiewiórki | 270 |
| 4 | Śląska Letnia Liga Koszykówki | 230 |
| | suma | 1700 |
| | Sierpień | |
| 5 | Śląska Letnia Liga Koszykówki | 230 |
| 6 | Bieg Wiewiórki | 240 |
| | suma | 470 |
| | Wrzesień | |
| 7 | Bieg Wiewiórki | 230 |
| 8 | Olimpiada Osób Niepełnosprawnych | 300 |
| 9 | Rudzka Amatorska Liga Siatkówki | 200 |
| 10 | Igrzyska Lekkoatletyczne | 1200 |
| 11 | Test Coopera | 40 |
| 12 | Rudzka Amatorska Liga Siatkówki | 400 |
| 13 | Old Boys | 600 |
| 14 | Rudzka Amatorska Liga Koszykówki | 850 |

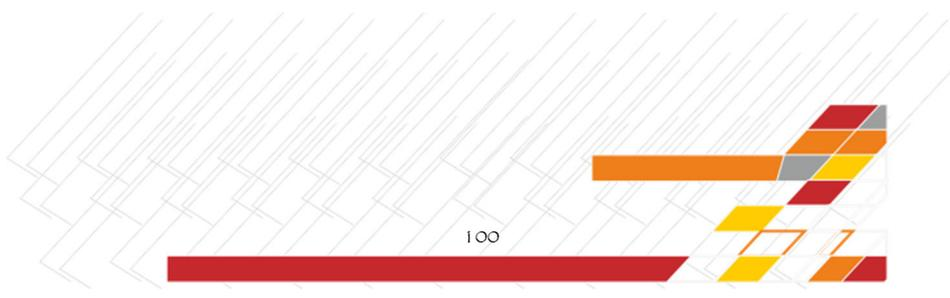


| | | |
|----|--|--------------------------|
| 15 | Rudzkie Orliki | 1900 |
| 16 | Śląska Letnia Liga Koszykówki | 230 |
| | suma | 5950 |
| | suma III kwartał | 8120 |
| | IV kwartał | Ilość uczestników |
| | Październik | |
| 1 | Bieg Wiewiórki | 250 |
| 2 | Sztafetowe Biegi Przełajowe Szkół Podstawowych i Ponadpodstawowych | 130 |
| 3 | Tenis Stołowy Dziewcząt i Chłopców Licealiada | 40 |
| 3 | Szachy Dziewcząt i Chłopców Igrzyska Dzieci | 40 |
| 4 | Szachy Dziewcząt i Chłopców Igrzyska Młodzieży Szkolnej | 40 |
| 5 | Szachy Dziewcząt i Chłopców Licealiada | 40 |
| 6 | Rudzka Amatorska Liga Koszykówki | 800 |
| 7 | Halowa Liga Piłkarskich Piątek Old Boys | 500 |
| 8 | Rudzka Amatorska Liga Siatkówki | 300 |
| 9 | Liga Rudzkich Orlików | 800 |
| | suma | 2940 |
| | Listopad | |
| 10 | Bieg Wiewiórki | 420 |
| 11 | Bieg Niepodległości | 700 |
| 12 | Otwarte i Amatorskie Mistrzostwa Rudy Śl. w Pływaniu | 260 |
| 13 | Liga Rudzkich Orlików – zakończenie | 120 |
| 14 | Mistrzostwa Rudy Śląskiej w Pływaniu Licealiada | 100 |
| 15 | Piłka Ręczna Dziewcząt Igrzyska Dzieci | 40 |
| 16 | Piłka Ręczna Dziewcząt Licealiada | 40 |
| 17 | Piłka Ręczna Chłopców Igrzyska Dzieci | 40 |
| 18 | Piłka Ręczna Dziewcząt Igrzyska Młodzieży Szkolnej | 40 |
| 19 | Piłka Ręczna Chłopców Igrzyska Młodzieży Szkolnej | 40 |
| 20 | Halowa Liga Piłkarskich Piątek Old Boys | 350 |
| 21 | Rudzka Amatorska Liga Koszykówki | 650 |
| 22 | Rudzka Amatorska Liga Siatkówki | 300 |
| | suma | 3100 |
| | Grudzień | |
| 23 | Bieg Mikołajów | 130 |



| | | |
|----|--|-------|
| 24 | Piłka Ręczna Dziewcząt Licealiada | 40 |
| 25 | Koszykówka Dziewcząt Igrzyska Dzieci | 60 |
| 26 | Tenis Stołowy Dziewcząt i Chłopców Igrzyska Młodzieży Szkolnej | 20 |
| 27 | Koszykówka Dziewcząt Igrzyska Młodzieży Szkolnej | 65 |
| 28 | Piłka Ręczna Chłopców Igrzyska Młodzieży Szkolnej | 60 |
| 29 | Piłka Ręczna Chłopców Igrzyska Dzieci | 60 |
| 30 | Pływanie Dziewcząt i Chłopców Igrzyska Dzieci | 110 |
| 31 | Halowa Liga Piłkarskich Piątek Old Boys | 350 |
| 32 | Rudzka Amatorska Liga Koszykówki | 500 |
| 33 | Rudzka Amatorska Liga Siatkówki | 250 |
| | suma | 1645 |
| | suma IV kwartał | 7685 |
| | 2017 r. | 36105 |

INFORMACJE DOT. REALIZACJI CELU [1.6.] ZAWARTE SĄ RÓWNIEŻ I DOTYCZĄ CELÓW OPERACYJNYCH 1.10 | 2.7. | 5.6.



1.7. Dostosowanie oferty edukacyjnej do potrzeb indywidualnych i rynku pracy.

- 1.7.1. Reorientacja placówek kształcenia zawodowego na zawody dostosowane do potrzeb rynku pracy.
- 1.7.2. Dopuszczenie bazy dydaktycznej placówek oświatowych dostosowanej do wymogów nowoczesnego kształcenia.
- 1.7.3. Doskonalenie systemu poradnictwa zawodowego w Mieście.
- 1.7.4. Przygotowanie młodzieży do kontynuacji nauki zawodu oraz nauki w szkołach wyższych zgodnie z potrzebami rynku pracy.
- 1.7.5. Poprawa skuteczności kształcenia praktycznego w szkołach ponadgimnazjalnych.
- 1.7.6. Tworzenie warunków organizacyjnych sprzyjających podejmowaniu przez szkoły średnie i wyższe uczelnie współpracy z lokalnymi przedsiębiorcami.
- 1.7.7. Tworzenie przyjaznego klimatu do funkcjonowania w Mieście szkół wyższych.
- 1.7.8. Promowanie oferty oświatowej Miasta.

30.03.2017 r. Giełda Szkół Ponadgimnazjalnych. Ponad 1,5 tys. gimnazjalistów zapoznało się z ofertą edukacyjną wszystkich szkół średnich działających w Rudzie Śląskiej. Można było też odwiedzić stoiska



kilku instytucji związanych z rynkiem pracy. W mieście odbyła się Giełda Szkół Ponadgimnazjalnych. Było to już dwudzieste wydarzenie tego typu zorganizowane w Rudzie Śląskiej. W ramach giełdy na gimnazjalistów

czekało 16 stanowisk przygotowanych przez szkoły oraz instytucje związane z rynkiem pracy, w tym Cech Rzemiosł i Przedsiębiorczości w Rudzie Śląskiej. W Rudzkiej Gieldzie Szkół Ponadgimnazjalnych – 2017 r. zaprezentowały się: Zespół Szkół Ponadgimnazjalnych nr 1, Zespół Szkół Ponadgimnazjalnych nr 2, Zespół Szkół Ponadgimnazjalnych nr 4, Zespół Szkół Ponadgimnazjalnych nr 5, Zespół Szkół Ponadgimnazjalnych nr 6, Zespół Szkół nr 5, Zespół Szkół Ogólnokształcących nr 1, Zespół Szkół Ogólnokształcących nr 2, Zespół Szkół Ogólnokształcących nr 3, Zespół Szkół Ogólnokształcących nr 4, Szkoła Mistrzostwa Sportowego, Centrum Kształcenia Praktycznego, Centrum Kształcenia Ustawicznego, Poradnia Psychologiczno – Pedagogiczna, Powiatowy Urząd Pracy oraz Cech Rzemiosł i Przedsiębiorczości.

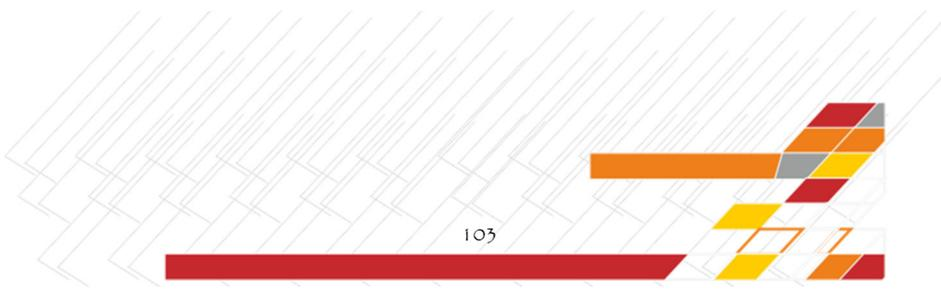
O pracy z dźwiękiem i związanych z tym ścieżkach kariery zawodowej rozmawiano w Miejskim Centrum Kultury im. Henryka Bisty. Gimnazjaliści mieli okazję zapoznać się

z prowadzonym przez Zespół Szkół Ponadgimnazjalnych nr 4 unikatowym kierunkiem Technik Realizacji Nagrań i Nagłośnień. Pracownię wyposażono przy udziale środków ZIT RPO. Uczniowie z myślą



o swoich młodszych kolegach przygotowali próbki dźwiękowe oraz muzykę na żywo. Podzielili się też wspomnieniami z zagranicznych staży. Kierunek Technik Realizacji Nagrań i Nagłośnień w Zespole Szkół Ponadgimnazjalnych nr 4 prowadzony jest od czterech lat. Na podstawie prowadzonego przez ZSP nr 4 kierunku powstał projekt Europejska Realizacja Nagrań i Nagłośnień. W jego ramach uczniowie wyjeżdżają na staże zagraniczne do Wielkiej Brytanii, gdzie szlifują swoje umiejętności zawodowe oraz język. Pieniądze na ten cel pochodzą z unijnego Programu Operacyjnego Wiedza, Edukacja, Rozwój.

| | 2014 | 2015 | 2016 | 2017 |
|--|-------------------|------------------------|---|---|
| Liczba osób odbywających praktyki zawodowe u pracodawców | 698 | 702 | 785 | 713 |
| Wskaźnik procentowy uczniów, którzy nie uzyskali promocji do następnej klasy/liczba uczniów ogółem w jednostkach oświatowych z wyłączeniem przedszkoli | 3,26% | 3,76% | 3% | 308 (uczniów) 2% |
| Liczba uczniów, którzy zdali maturę/liczba uczniów, którzy przystąpili do matury | 563/661 85,17% | 510 / 584 87,33% | 412/511 80,63% | 69,15*% 443/592 74,83% dane Wydziału Oświaty |
| Środki przeznaczone na wspieranie szkół wyższych | 30 000,00 zł | 75 000 zł ¹ | Zamiejscowy Ośrodek Dydaktyczny w Rudzie Śląskiej Akademii Górniczo-Hutniczej został zlikwidowany | Zamiejscowy Ośrodek Dydaktyczny w Rudzie Śląskiej Akademii Górniczo-Hutniczej został zlikwidowany |
| Liczba uczniów napływowych (spoza miasta) | 966, tj 5,45% | 563 | 549 | 624 |
| <p>*dane nie uwzględniają: Liceum Ogólnokształcące dla Dorosłych w Centrum Kształcenia Ustawicznego w Rudzie Śląskiej i Liceum Ogólnokształcące dla Dorosłych Centrum Edukacji SIÓDEMKA 2</p> <p>Na podstawie http://www.oke.jaworzno.pl/www2/index.php/informacje-o-wynikach-egzaminow, Wyniki matury 2018 w szkołach województwa śląskiego</p> | | | | |

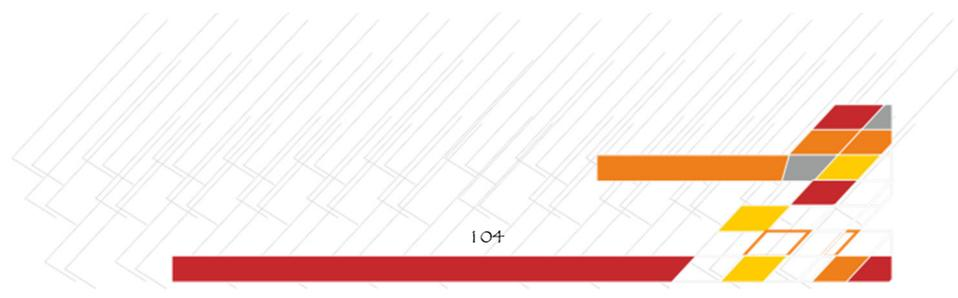


Średnie wyniki i liczbę zdających podano dla wszystkich, którzy przystąpili do danego egzaminu
zdawalność egzaminów obliczono dla osób, które przystąpiły do wszystkich wymaganych egzaminów
po raz pierwszy

| Nazwa szkoły | Ulica nr | Przystąpiło do wszystkich wymaganych egzaminów | Odsetek sukcesów [%] |
|---|--------------------------|--|----------------------|
| II Liceum Ogólnokształcące w Zespole Szkół Ogólnokształcących nr 2 im. Gustawa Morcinka w Rudzie Śląskiej | Jankowskiego 22 | 81 | 95,1 |
| I Liceum Ogólnokształcące w Zespole Szkół Ogólnokształcących nr 1 im. Adama Mickiewicza w Rudzie Śląskiej | Adama Mickiewicza 15 | 99 | 91,9 |
| IV Liceum Ogólnokształcące w Zespole Szkół Ogólnokształcących w Rudzie Śląskiej | Orzegowska 25 | 21 | 52,4 |
| III Liceum Ogólnokształcące w Zespole Szkół Ogólnokształcących nr 3 im. Jana Pawła II | Oświęcimska 90 | 102 | 92,2 |
| Technikum nr. 1 im. Powstańców Śląskich | Hallera 6 | 20 | 45 |
| Technikum nr 2 im. Stanisława Ligonia w Zespole Szkół Ponadgimnazjalnych nr 2 w Rudzie Śląskiej | Gliniana 2 | 46 | 60,9 |
| Technikum nr 3 w Zespole Szkół nr 5 w Rudzie Śląskiej | Alojzego Jankowskiego 2 | 18 | 38,9 |
| Zespół Szkół Ponadgimnazjalnych nr 4 im. Piotra Łatoski | Tołstoja 13 | 41 | 82,9 |
| Technikum nr 5 w Zespole Szkół Ponadgimnazjalnych nr 5 im. Jadwigi Markowej w Rudzie Śląskiej | ul. Planty Kowalskiego 3 | 28 | 71,4 |
| Zespół Szkół Ponadgimnazjalnych nr 6 im. M. Kopernika w Rudzie Śląskiej | Kałusa 3 | 79 | 60,8 |
| średnia | | | 69,15 |
| Liceum Ogólnokształcące dla Dorosłych w Centrum Kształcenia Ustawicznego w Rudzie Śląskiej | Orzegowska 25 | 14 | 14,3 |
| Liceum Ogólnokształcące dla Dorosłych Centrum Edukacji SIÓDEMKĄ 2 | Niedurnego 44 | 6 | 16,7 |

Na podstawie <http://www.oke.jaworzno.pl/www2/index.php/informacje-o-wynikach-egzaminow>, [Wyniki matury 2018 w szkołach województwa śląskiego](#)

INFORMACJE DOT. REALIZACJI CELU [1.7.] ZAWARTE SĄ RÓWNIEŻ I DOTYCZĄ CELÓW OPERACYJNYCH 1.4 | 2.7. | 5.6.



1.8. Upowszechnianie i wspieranie edukacji i aktywizacji kulturalnej mieszkańców

- 1.8.1. Zapewnienie oferty programowej, ułatwiającej mieszkańcom kontakt z różnymi formami sztuki i trendami w kulturze.
- 1.8.2. Niwelowanie barier utrudniających uczestnictwo w kulturze osobom o niższym statusie ekonomicznym (systemy ulg i promocji).
- 1.8.3. Rozwój edukacji kulturalnej dzieci i młodzieży, między innymi poprzez współpracę placówek oświatowych z instytucjami kultury, uczelniami i środowiskami artystycznymi.
- 1.8.4. Promocja czytelnictwa wspierająca jego rozwój.
- 1.8.5. Wzbogacanie zbiorów e-booków i audiobooków oraz zwiększenie ich dostępności, zwłaszcza dla osób starszych i niepełnosprawnych.

Cel operacyjny i zadania realizacyjne zbieżne są ze statutowymi zadaniami miejskich instytucji kultury, a także Młodzieżowego Domu Kultury³: przedstawienia teatralne, przeglądy, festiwale, koncerty i wystawy, koła zainteresowań to stała oferta instytucji kultury w Rudzie Śląskiej.

Rudzka Jesień Kulturalna organizowana jest od 1991 roku. W jej ramach na rudzkich scenach pojawiło się wiele gwiazd, teatrów, prelegentów czy kabaretów. To jedno z najważniejszych i zapewniających kontakt z różnymi formami sztuki wydarzenie kulturalne w mieście. Stałym elementem Rudzkiej Jesieni Kulturalnej są organizowane przez Muzeum Miejskie

³ Młodzieżowy Dom Kultury w Rudzie Śląskiej jest publiczną placówką oświatowo – wychowawczą, działającą głównie na podstawie Ustawy z dnia 07 września 1991 r. o systemie oświaty. Celem działalności Młodzieżowego Domu Kultury jest kształtowanie, rozwijanie i promocja uzdolnień dzieci i młodzieży, pogłębianie ich wiedzy i zainteresowań, pomoc w zdobywaniu przez nich umiejętności oraz organizowanie imprez kulturalno-oświatowych dla środowiska lokalnego oraz różnych form rekreacji. (za statutem)

konkursy „Mój Śląsk. Moje Miasto” oraz „Rudzka jesień”. - To już 50. edycja konkursu „Rudzka jesień”. W 2017 roku artyści rywalizowali o laury w trzech kategoriach: malarstwo, grafika i rzeźba. Jednakże wydarzenia odbywały się we wszystkich instytucjach kulturalnych Rudy Śląskiej.



W 2017 roku odbyła się jubileuszowa „Świetlandia”. Festiwal Świetlic Środowiskowych „Świetlandia” organizowany jest w Rudzie Śląskiej od 2003 roku. W 2005 r. organizatorzy imprezy zostali nagrodzeni przez Ministra Pracy i Polityki Społecznej za wybitne i nowatorskie rozwiązania w zakresie pomocy społecznej. Organizatorem wydarzenia co roku inna świetlica, czasami też świetlice się ze sobą łączą. W



źródło: http://www.mops.rsl.pl/swietlandia_2017.html

2017 roku organizatorem był Ośrodek Pomocy Dzieciom i Rodzinie oraz Placówka Wsparcia Dziennego w Rudzie Śląskiej. Więcej o wydarzeniu przeczytać można na stronie internetowej Miejskiego Ośrodka Pomocy Społecznej w Rudzie Śląskiej: http://www.mops.rsl.pl/swietlandia_2017.html

Bezpłatna karta biblioteczna dla osób niewidomych i niedowidzących oraz osób posiadających "Rudzką Kartę Rodziny 3+" i osób, które ukończyły 60 rok życia w ramach projektu „Śląskie dla Seniora – Śląska Karta Seniora”

Ulgi na imprezy organizowane przez MCK dla: posiadaczy karty 3+, emerytów rencistów, uczniów, studentów, grup zorganizowanych. Ulgi dotyczące uczestnictwa w sekcjach.

Rudzka Karta Rodziny 3+; Rudzka Karta Seniora 60+ oraz Chorzów 60+ (20% rabatu na zakup biletów wstępu na imprezy organizowane przez DK); ulgi w opłatach za uczestnictwo dzieci i młodzieży w sekcjach DK (50% ulgi dla drugiego i kolejnego dziecka oraz 50% ulgi za udział w drugiej i kolejnej sekcji).

| | 2014 | 2015 | 2016 | 2017 |
|---|--------|--------|--------|--------|
| Liczba uczestników w poszczególnych dziedzinach aktywności artystycznej, edukacyjnej i hobbystycznej- łącznie | 17 448 | 21 598 | 27 000 | 44 033 |

Miejskie instytucje kultury prowadzą strony internetowe, konta na portalach społecznościowych, w MCK jest możliwość zakupu biletów on-line. Miejska Biblioteka w Rudzie Śląskiej w sierpniu 2017 roku po raz kolejny przedłużyła umowę, w ramach której czytelnicy uzyskują darmowy dostęp do ponad 2230 wydawnictw elektronicznych w serwisie <http://libra.ibuk.pl/>. Katalog OPAC daje możliwość wyszukania dokumentu, sprawdzenia, jaka placówka MBP w Rudzie Śląskiej posiada go w swoich zbiorach. W katalogu widoczne są wszystkie książki wprowadzane od 2004 roku oraz zbiory Mediateki wprowadzane od 2009 roku. Opcja logowania na konto, zdalnego zamawiania, rezerwowania i przedłużania terminu zwrotu wypożyczonych zbiorów jest dostępna dla czytelników, którzy zarejestrują się w filii nr 1 w Rudzie na ul. Fiołków 10, w filii nr 4 w Nowym Bytomiu na ul. Niedurnego 69, w filii nr 6 w Bielszowicach na ul. Kokota 166, w filii nr 15 w Kochłowicach na



ul. Brzozowej 4, w filii nr 18 w Halembie na ul. 1 Maja 32, w filii nr 21 w Bykowie na ul. Grzegorzka 8 oraz w CIS Stara Bykowina na ul. 11 Listopada 15a. (za informacjami podanymi w katalogu).

| | | 2014 | 2015 | 2016 | 2017 |
|---|--------------------------------|-------|-------|------|------|
| Liczba imprez i wydarzeń kulturalnych ogółem (organizowanych w danym roku) | Miejska Biblioteka Publiczna | 1259 | 1230 | 2272 | 2675 |
| Liczba imprez i wydarzeń kulturalnych ogółem (organizowanych w danym roku) | Muzeum | 237 | 155 | 40 | 192 |
| Liczba imprez i wydarzeń kulturalnych ogółem (organizowanych w danym roku) | MCK | 121 | 156 | 183 | 198 |
| Liczba imprez i wydarzeń kulturalnych ogółem (organizowanych w danym roku) | Dom Kultur | 103 | 108 | 85 | 75 |
| Liczba imprez i wydarzeń kulturalnych ogółem (organizowanych w danym roku) | Urząd Miasta (Wydział Kultury) | 33 | 40 | 37 | 35 |
| Liczba imprez i wydarzeń kulturalnych ogółem (organizowanych w danym roku)- łącznie | | 1 753 | 1 689 | 2617 | 3175 |

Kakauszale³

04 - 05 PAŹDZIERNIKA 2017

JEDNODNIÓWKA WYDANA Z OKAZJI
FESTU LITERACKIEGO A.D. MMXVII

BIESIADA LITERACKA

TARGI KSIĄŻKI

KIERMASZ KSIĄŻEK ŚLĄSCY WYDAWCY PREZENTACJE AUTORSKIE PRZYJDŹ ZDOBĄDŹ AUTOGRAF ROZKOSZUJ SIĘ

W 2017 r. po raz trzeci w filii nr 18 Miejskiej Biblioteki Publicznej odbyło się spotkanie z regionalną książką. Na dwudniowym Feście Literackim na koneserów śląskiej literatury czekały prezentacje autorskie, regionalni

wydawcy i targi książki. Rudzka biblioteka przyznała też doroczną „Tabulkę”, czyli specjalne wyróżnienie za wkład w twórczość literacką. Uehonorowany nią został prof. Zbigniew Kadłubek. Po raz pierwszy Kakauszale Fest Literacki trwał dwa dni. Formuła Festu została zmieniona głównie po to, aby wydłużyć czas dostępu do książek ewentualnym nabywcom, bądź czytelnikom. III Festowi Literackiemu towarzyszyło okazjonalne wydawnictwo „Kakauszale3” – gazeta, jednodniówka wydana na tę okazję. Więcej informacji oraz jednodniówkę można znaleźć na stronie internetowej Miejskiej Biblioteki Publicznej: http://biblioteka.r-sl.pl/biblioteka/index.php/slask_literacki.html oraz na stronie Miasta: <http://www.rudaslaska.pl/ruda-slaska/aktualnosci/2017/10/05/degustowali-literature/>

| | 2014 | 2015 | 2016 | 2017 |
|--|--------|------------------------|--|---|
| Liczba czytelników bibliotek | 15 850 | 15 155 | 14 594 | 13 935 |
| odwiedzin na zewnątrz. (dotyczy książek) | | 138 345 | 133 897 | 131 797 |
| Liczba wypożyczeń w bibliotekach | 342104 | 327 587 ⁽¹⁾ | 322 453 | 344 348 |
| Liczba wypożyczeń e-booków i audiobooków w bibliotekach | 2756 | 3092 | E-book - liczba sesji w serwisie IBUK Libra – 1 265; liczba wypożyczeń audiobooków – 2 993 | Liczba wypożyczeń e-bokków na platformie IbukLibra -1153 ; liczba wypożyczeń audiobooków - 3551 |
| Liczba zakupionych e-booków i audiobooków w bibliotekach | 143 | 163 | Dostęp dla czytelników MBP do 2482 publikacji na platformie książek elektronicznych IBUK Libra; liczba zakupionych audiobooków w 2016 roku - 434 | Dostęp do 2230 publikacji na platformie książek elektronicznych IBUK Libra ; liczba zakupionych audiobooków - 438 |

 INFORMACJE DOT. REALIZACJI CELU [1.8.] ZAWARTE SĄ RÓWNIEŻ I DOTYCZĄ CELÓW OPERACYJNYCH 1.9 | 1.13 | 3.1 | 5.6.

1.9. Wspieranie działalności i rozwoju rudzkich instytucji kultury, stowarzyszeń oraz promocja rudzkich artystów

- 1.9.1. Zapewnienie rudzkim instytucjom kultury warunków do rozwijania swojej działalności, w tym do prowadzenia różnorodnych pracowni tematycznych i kół zainteresowań.
- 1.9.2. Wspieranie rozwoju Miejskiej Biblioteki Publicznej, w tym przystosowanie Miejskich bibliotek do nowoczesnych standardów i pełnienie przez nie funkcji dzielnicowych centrów kultury.
- 1.9.3. Wdrażanie nowoczesnych technologii komunikacyjno-informacyjnych w instytucjach kultury.
- 1.9.4. Wspieranie organizacji pozarządowych i prywatnych inicjatyw, zajmujących się kulturą i edukacją kulturalną w Rudzie Śląskiej.
- 1.9.5. Umożliwianie rudzkim artystom i grupom artystycznym prezentacji własnych dokonań.
- 1.9.6. Stworzenie systemu stypendiów artystycznych.
- 1.9.7. Wspieranie rudzkich wydarzeń kulturalnych, stanowiących wizytówkę Miasta (np. Dni Rudy Śląskiej, Rudzka Jesień Kulturalna, Festiwal Orkiestr Dętych, itp.).
- 1.9.8. Opracowanie i promocja wydawnictw upowszechniających osiągnięcia kultury Rudy Śląskiej.

| | 2014 | 2015 | 2016 | 2017 |
|--|--|-----------------|---------------|---|
| Kwota z budżetu przeznaczona na kulturę | 8 923 321, 69 zł (wg wykonania budżetu) (21) Dział 921 - Kultura i ochrona dziedzictwa narodowego) | 9.740.767,45 zł | 10.769.656,27 | 12 518 549,00 |
| Wysokość budżetu Miejskiego Centrum Kultury* | 1 122 478,00 zł | 1 165 990,00 zł | 1 339 000,00 | 1 358 724,00 + 35 151,60 wkład własny na realizację projektów |

| | 2014 | 2015 | 2016 | 2017 |
|---|-----------------|-----------------|---------------|---|
| | | | | dofinansowanych przez Ministra Kultury i Dziedzictwa Narodowego |
| Wysokość budżetu Domu Kultury* | 978 000,00 zł | 980 000,0 zł | 1 030 000,00 | 1 048 213,00 |
| Wysokość budżetu Młodzieżowego Domu Kultury* | 1421767,88 zł | 1 268 683,51 zł | 1 351 808,13 | 1 411 654,08 |
| Wysokość budżetu Miejskiej Biblioteki Publicznej* | 4 115 000,00 zł | 4 250 000,00 zł | 4 350 000,00 | 4 458 800,00 + 527 502,11 wydatek inwestycyjny w ramach zadania: „Stacja Biblioteka” |
| Wysokość budżetu Miejskiej Muzeum Miejskiego* | 797 000,00 zł | 681 340,00 zł | 909.075,00 zł | 895 900,00 +522 370,00 Adaptacja i przebudowa pomieszczeń muzeum miejskiego (...) |

„Stacja Biblioteka”. Wydatek inwestycyjny w ramach zadania: „Stacja Biblioteka” – zabytkowy budynek dworca kolejowego w Rudzie Śląskiej” W ramach realizacji zadania uzgodniono dokumentację techniczną, opracowano studium wykonalności, przyłączono do sieci gazowej budynek dworca, przeprowadzono roboty budowlane w ramach których na parterze przeprowadzono roboty rozbiórkowe i fundamentowe a na dachu roboty rozbiórkowe oraz izolację i pokrycie dachowe, opłacono fakturę za nadzór inwestorski.

Adaptacja i przebudowa pomieszczeń muzeum miejskiego (...): Adaptacja i przebudowa pomieszczeń muzeum miejskiego w tym pomieszczeń po byłym komisariacie policji” w wysokości 110.000,00 zł tj. 55,00 % z planu 200.000,00 zł Wydatki inwestycyjne na zadanie pn. „Adaptacja i przebudowa pomieszczeń po byłym komisariacie policji na potrzeby Muzeum Miejskiego” zaplanowane na kwotę 808.000,00 zł wydatkowano w wysokości 412.370,00 tj. w 51,04 %. W ramach zadania przekazano teren budowy wykonawcy z terminem realizacji do 22.08.2018 r. Wykonano roboty rozbiórkowe, skuto posadzki i tynki, wykonano remont dachu, montaż okien, instalacje elektryczną oraz instalację wewnętrzną kanalizacji sanitarnej.

INFORMACJE DOT. REALIZACJI CELU [1.9.] ZAWARTE SĄ RÓWNIEŻ I DOTYCZĄ CELÓW OPERACYJNYCH 1.8 | 1.13 | 2.7 | 3.1 | 5.6.



1.10. Wspieranie klubów i stowarzyszeń sportowych służące osiągnięciu sukcesów we współzawodnictwie sportowym

1.10.1. Doskonalenie i rozszerzanie systemu sportowego szkolenia dzieci i młodzieży.

1.10.2. Stworzenie systemu stypendiów dla uzdolnionych sportowców.

1.10.3. Wspieranie sportu amatorskiego.

1.10.4. Rozbudowa i podnoszenie standardu infrastruktury sportowej.

| | 2014 | 2015 | 2016 | 2017 |
|---|--------------|--------------|--------------|--------------|
| Środki w budżecie na wspieranie klubów i stowarzyszeń sportowych służące osiągnięciu sukcesów we współzawodnictwie sportowym. | 2 920 000,00 | 2 919 532,96 | 3.236.992,68 | 3 329 094,19 |
| Liczba wspartych podmiotów | 40 | 35 | 39 | 39 |
| Liczba zawodników (osób uprawiających sport) w wspartych podmiotach | 2231 | 3450 | 11 600 | 11 600 |
| Liczba osób biorących udział w rozgrywkach organizowanych przez Miasto /np. amatorskie ligj/ | 710 | 780 | 890 | 1031* |
| Liczba uczestników zadania pn. Wspieranie i upowszechnianie kultury fizycznej | 2 046 | 8 248 | 11 600 | 9 084 |

*Na podstawie: Rok 2017 – imprezy i ilość uczestników MOSiR s. 98-102

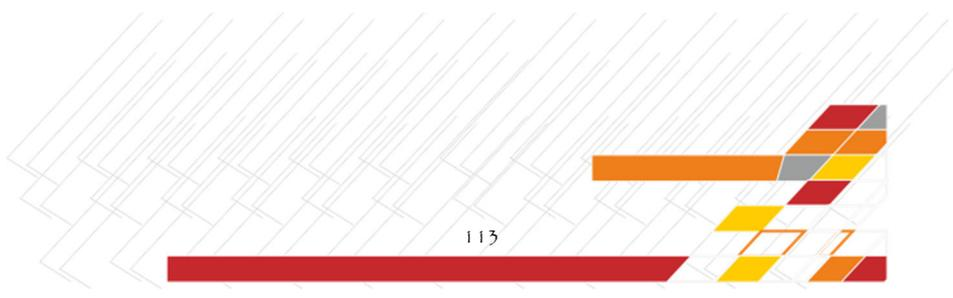
Tego celu operacyjnego dotyczą także wskaźniki zadania z 1.6.4 Upowszechnianie sportu masowego, w szczególności wśród dzieci i młodzieży.

Co roku nagrody i wyróżnienia przyznawane są zawodnikom za wybitne osiągnięcia sportowe w dyscyplinach zespołowych i indywidualnych we współzawodnictwie międzynarodowym lub krajowym oraz trenerom, których zawodnicy osiągnęli wysoki wynik sportowy. Uhonorowani zostają

także działacze sportowi, wyróżniający się w działalności na rzecz środowisk sportowych. Nagrody są przyznawane po zaopiniowaniu przez Komisję Rady Miasta ds. Sportu. Ponad 60 rudzkich sportowców oraz kilkunastu trenerów otrzymało nagrody Prezydenta Miasta Ruda Śląska za wybitne osiągnięcia w 2017 roku.

Pełna lista nagrodzonych opublikowana jest na stronie internetowej miasta: <http://www.rudaslaska.pl/ruda-slaska/aktualnosci/2017/12/07/rudzcy-sportowcy-wyroznieni/>

① INFORMACJE DOT. REALIZACJI CELU [1.10.] ZAWARTE SĄ RÓWNIEŻ I DOTYCZĄ CELÓW OPERACYJNYCH 1.6 |



1.11. Efektywny system pomocy społecznej w Mieście

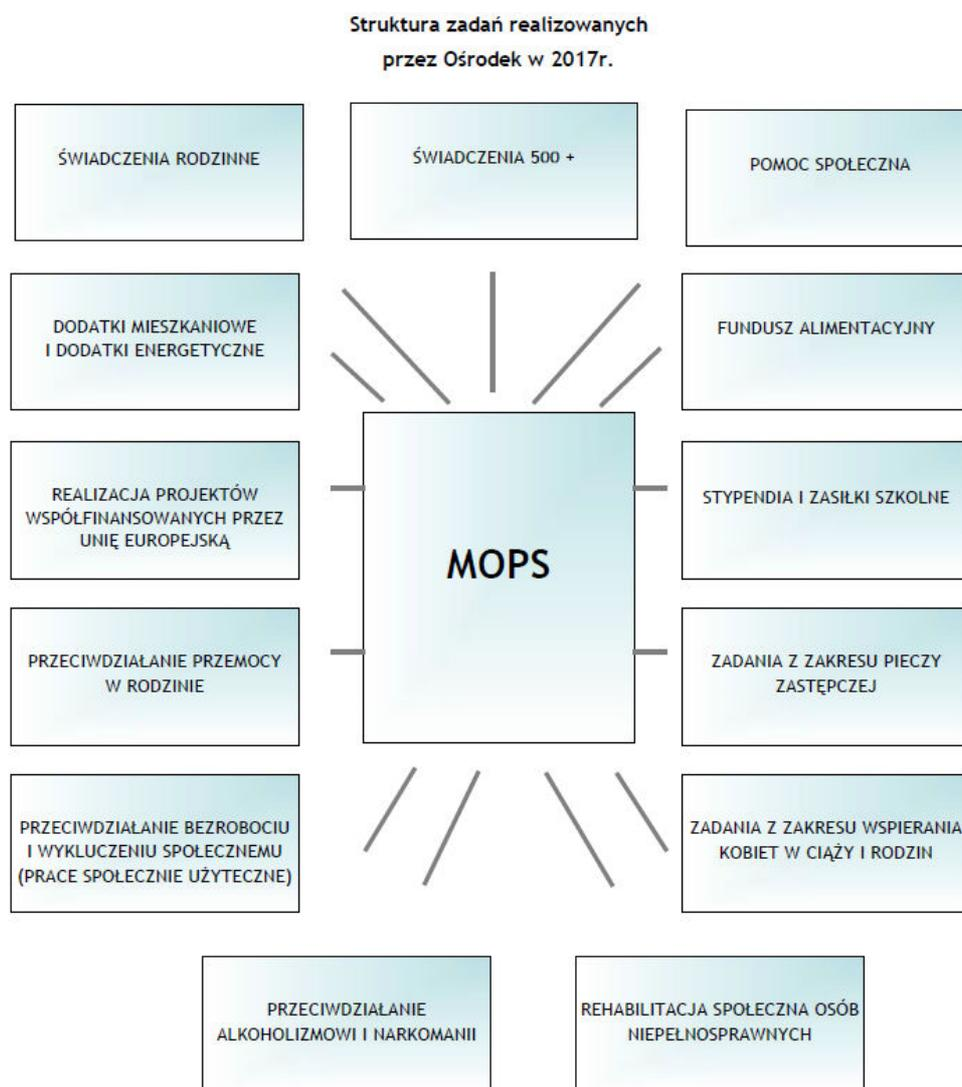
- 1.11.1. Zbudowanie systemu diagnozy i monitorowania problemów społecznych w Mieście.
- 1.11.2. Wdrażanie nowych metod pracy socjalnej i form wspierania osób zagrożonych wykluczeniem społecznym.
- 1.11.3. Wspieranie aktywizacji społecznej i zawodowej osób zagrożonych wykluczeniem społecznym, ze szczególnym uwzględnieniem osób niepełnosprawnych.
- 1.11.4. Wspieranie działań umożliwiających aktywność i integrację społeczną osób starszych.
- 1.11.5. Zintegrowana pomoc rodzinie, w tym rodzinie wieloproblemowej i rodzinie w kryzysie.
- 1.11.6. Rozwój różnych form pieczy zastępczej (instytucjonalnej i rodzinnej).
- 1.11.7. Utworzenie schroniska całodobowego dla osób bezdomnych oraz ofiar przemocy.
- 1.11.8. Wspieranie organizacji pozarządowych w zakresie realizacji zadań z zakresu pomocy społecznej.
- 1.11.9. Utworzenie miejsc/programów wsparcia młodzieży z problemami.

W mieście obowiązuje *Strategia Rozwiązywania Problemów Społecznych Miasta Ruda Śląska na lata 2015 – 2030*. Dokument przyjęty Uchwałą Nr PR.0007.93.2015 Rady Miasta Ruda Śląska z dnia 23.04.2015 r. aktualizowany uchwałami:

- Uchwała Nr PR.0007.80.2016 z dnia 19.05.2016 r.
- Uchwała Nr PR.0007.54.2017 z dnia 20.04.2017 r.
- Uchwała Nr PR.0007.82.2018 z dnia 24.05.2018 r. (niniejszy raport powstał po przyjęciu uchwały)

Dokument jest realizowany i monitorowany. Co roku opracowywana jest informacja z realizacji Strategii publikowana w Biuletynie Informacji Publicznej Miejskiego Ośrodka Pomocy Społecznej w Rudzie Śląskiej.

http://www.biuletyn.abip.pl/mops_r_sl/index.php?l1_id=3442&komunikat=3442&parent=2140&t=m/



źródło: Sprawozdanie opisowe z działalności Miejskiego Ośrodka Pomocy Społecznej w Rudzie Śląskiej za 2017 rok

| | 2014 | 2015 | 2016 | 2017 |
|---|--|---|--|--|
| Kwota z budżetu przeznaczona na pomoc społeczną | Dział 852 - Pomoc społeczna Wydatki tego działu | Łącznie dział 852- Pomoc społeczna-kwota 102.618.941,20 | Wydatki działu 852 zaplanowane w wysokości 167.214.492,23 zł | Dział 852 - Pomoc społeczna Wydatki tego działu |

| | | | | |
|--|--|--|---|---|
| | zrealizowane zostały w kwocie 99 280 066,35 zł | (wydatki samorządowe 67.075.176,25 + zadania z zakresu administracji rządowej, w tym realizowane na podstawie porozumień 35.543.764,95) | zrealizowane zostały w kwocie 165.893.799,76 zł, tj. w 99,21 % | zaplanowane w wysokości 56.181.145,29 zł zrealizowane zostały w kwocie 55.615.848,73 zł, tj. w 98,99 % |
| | | | | Dział 853 - Pozostałe zadania w zakresie polityki społecznej |
| | | | | Wydatki tego działu zaplanowane w wysokości 8.662.329,80 zł zrealizowane zostały w 96,42 %, tj. na kwotę 8.351.785,64 zł. |
| | | | | Dział 855 - Rodzina |
| | | | | Wydatki tego działu zaplanowane w wysokości 137.619.826,60 zł zrealizowane zostały w kwocie 136.617.913,97 zł, tj. 99,27 %. |
| | | | | Razem: |
| | | | | *200 585 548,34 ⁴ |

⁴ Sposób prezentacji danych został zmieniony ze względu na nowelizację rozporządzenia dot. klasyfikacji budżetowej. W Dzienniku Ustaw z 27 lipca 2016 r. pod poz. 1121 opublikowano rozporządzenie Ministra Finansów z dnia 25 lipca 2016 r. zmieniające rozporządzenie w sprawie szczegółowej klasyfikacji dochodów, wydatków, przychodów i rozchodów oraz środków pochodzących ze źródeł zagranicznych.

Zmiany wprowadzone w rozporządzeniu dotyczą przede wszystkim utworzenia nowego działu klasyfikacji budżetowej „855 - Rodzina”. Nowy dział zawiera w większości rozdziały klasyfikacji budżetowej, które do tej pory były ujmowane w działach „852 - Pomoc społeczna” i „853 - Pozostałe zadania w zakresie polityki społecznej”, jednakże ze względu na charakter działań



| | | | | |
|--|------|------|----------------------|---|
| Liczba rodzin korzystających z pomocy społecznej zgodnie z ustawą o pomocy społecznej | 3867 | 3897 | 3580 | 3579 |
| Liczba osób korzystających z pomocy społecznej zgodnie z ustawą o pomocy społecznej | 8793 | 8772 | 7766 | 7528 |
| Liczba beneficjentów korzystających z programów/projektów aktywizujących | 190 | 172 | 184 | 167 |
| Liczba rodzin korzystających z ustawy o świadczeniach rodzinnych | 5975 | 6019 | 6299 | 6503 (wartość średniomiesięczna) |
| Liczba rodzin korzystających z ustawy o pomocy państwa w wychowaniu dzieci | | | 8161 (12 398 dzieci) | 8030 (13442 dzieci) wartość średniomiesięczna |
| Liczba rodzin, którym przyznano jednorazowe świadczenie w wysokości 4.000 zł, o którym mowa w ustawie o wsparciu kobiet w ciąży i rodzin „Za życiem” | | | | 10 |
| Liczba rodzin korzystających z ustawy o ustaleniu i wypłacie zasiłków dla opiekunów | | | 101 | 63 (wartość średniomiesięczna) |
| Liczba rodzin korzystających z ustawy o funduszu alimentacyjnym | 744 | 757 | 727 | 679 |
| Liczba dzieci korzystających z | 961 | 957 | 792 Liczba dzieci | 633 |

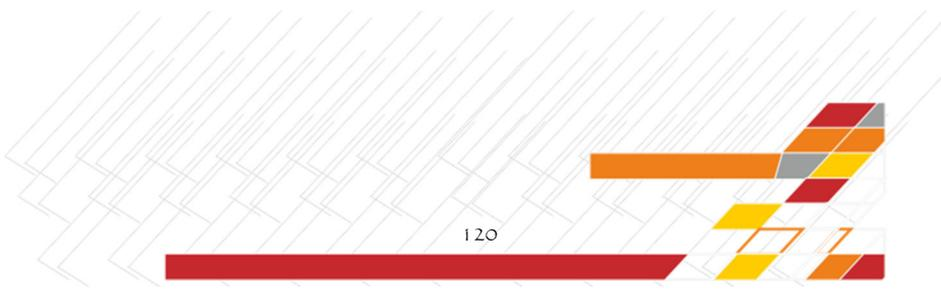
w nich klasyfikowanych zostały przeniesione do działu przewidzianego dla działań nakierowanych na rodzinę. Pozwoli to z jednej strony na lepszą prezentację środków przekazywanych na wspieranie rodziny, a z drugiej strony zapewnienie ciągłości danych i tym samym nie zakłóci analiz w perspektywie wieloletniej. W dziale tym będą odzwierciedlane wydatki ponoszone m. in. na realizację rządowego programu „Rodzina 500 plus”, na tworzenie i funkcjonowanie żłobków, klubów dziecięcych, działalność ośrodków adopcyjnych i placówek opiekuńczo-wychowawczych, a także wydatki ponoszone na rodziny zastępcze i dziennych opiekunów, które zostały przeniesione z działów: „852 - Pomoc społeczna” i „853 - Pozostałe zadania w zakresie polityki społecznej” (za <http://www.serwisbudzetowy.pl/artukul,1964,12294,mf-wprowadzilo-kolejne-zmiany-doklasyfikacji-budzetowej.html>)

| | | | | |
|---|------------------|--------------------------|--|--|
| ustawy o systemie oświaty (stypendia i zasiłki szkolne) | | | korzystających z ustawy o systemie oświaty (stypendia i zasiłki szkolne) | |
| Liczba rodzin korzystających z ustawy o dodatkach mieszkaniowych | 3222 | 3092 | 2817 | 2569 |
| Liczba rodzin korzystających z ustawy Prawo energetyczne | | | 1213 | 1241 |
| Liczba rodzin korzystających z ustawy o rehabilitacji osób niepełnosprawnych PFRON, aktywny samorząd | 2153 | 3015 | 3204 sprawozdanie roczne PFRON z algorytmu i sprawozdanie roczne z Aktywnego Samorządu | 3109 |
| Liczba dzieci objętych pieczą zastępczą | 720 | 684 | 623 piecza instytucjonalna i rodzinna | 560 piecza zastępcza instytucjonalna i rodzinna |
| Liczba osób korzystających ze świadczeń finansowych przysługujących zgodnie z ustawą o wspieraniu rodziny i systemie pieczy zastępczej (w tym również usamodzielniani wychowankowie z ustawy o pomocy społecznej) | 892 | 427 | 415 | 387 |
| Budżet MOPS | 87 951 254,26 zł | 90 688 466,91 zł | 153 388 226,40 zł | 175 455 561,49 zł |
| Liczba pracowników MOPS (etatów) | 261 | 270 osób (263,50 etatów) | 286 osób (280,25 etatów) stan na dzień 31.12.2016 r. | 277 osób (272 etaty) stan na 31.12.2017 r. |
| Liczba usamodzielnionych wychowanków wspieranych przez MOPS | 315 | 324 | 351 w tym 147 wychowanków korzystających z pomocy finansowej | 365 w tym 132 usamodzielnianych wychowanków korzystających z pomocy finansowej |
| Liczba osób korzystających ze schronienia | brak danych | 263 | 219 bezdonne kobiety z dziećmi - 88 (PCK Ruda Śląska, PCK Chorzów, Noclegownie Miejskie w Rudzie Śląskiej). | 295 bezdonne kobiety z dziećmi - 84 (PCK Ruda Śląska, PCK Chorzów, Noclegownie Miejskie w Rudzie Śląskiej). |

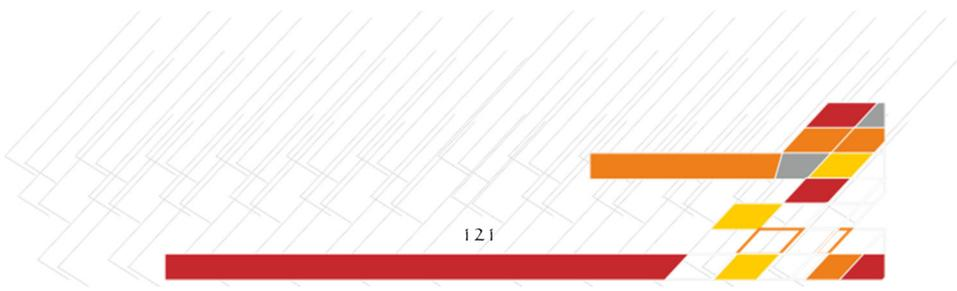


| | | | | |
|--|---|--|--|--|
| | | | bezdolni mężczyźni - 131 (Noclegownie Miejskie w Rudzie Śląskiej, schronienie poza Miastem Ruda Śląska) | bezdolni mężczyźni - 211 (Noclegownie Miejskie w Rudzie Śląskiej, schronienie poza Miastem Ruda Śląska) |
| Liczba dzieci w placówkach wsparcia dziennego | 677 | 775 | 746 w tym: 509 dzieci w placówkach prowadzonych przez organizacje pozarządowe, 131 dzieci w Placówce Wsparcia Dziennego prowadzonej przez Miasto, 106 dzieci w Ośrodku Adaptacyjnym dla Dzieci Niepełnosprawnych | 672 w tym: 425 dzieci w placówkach prowadzonych przez organizacje pozarządowe, 133 dzieci w Placówce Wsparcia Dziennego prowadzonej przez Miasto, 114 dzieci w Ośrodku Adaptacyjnym dla Dzieci Niepełnosprawnych |
| Formy wsparcia osób niepełnosprawnych i ilość osób korzystających | PFRON 2081, Aktywny Samorząd 72, zasiłki pielęgnacyjne 4650, usługi opiekuńcze 248, specjalistyczne usługi opiekuńcze dla osób z zaburzeniami psychicznymi 82, rodziny z niepełnosprawnością 1477 razem: 8610 osób | PFRON - 575, Aktywny Samorząd - 44, usługi opiekuńcze - 266, specjalistyczne usługi opiekuńcze dla osób z zaburzeniami psychicznymi - 81, zasiłki pielęgnacyjne - 4440, rodziny z niepełnosprawnością - 1537, osoby uczestniczące w ramach Programu działań na rzecz osób niepełnosprawnych - 2418 | PFRON - 445, Aktywny Samorząd - 59, usługi opiekuńcze - 270, specjalistyczne usługi opiekuńcze dla osób z zaburzeniami psychicznymi - 85, zasiłki pielęgnacyjne - 5008, rodziny z niepełnosprawnością - 1452, osoby uczestniczące w ramach Programu działań na rzecz osób niepełnosprawnych - ok. 2700 /sprawozdanie roczne PFRON z algorytmu i sprawozdanie roczne z Aktywnego Samorządu, sprawozdanie opisowe roczne/ | PFRON - 643, Aktywny Samorząd - 56, usługi opiekuńcze - 275, specjalistyczne usługi opiekuńcze dla osób z zaburzeniami psychicznymi - 76, zasiłki pielęgnacyjne - 5302, rodziny z niepełnosprawnością - 1352, osoby uczestniczące w ramach Programu działań na rzecz osób niepełnosprawnych - 2790 |
| Ilość osób starszych i/lub niepełnosprawnych objętych wsparciem w placówkach pomocy społecznej | DPS 579, DDPS 74, WTZ 130, ŚDS 77, mieszkania chronione 16 = 876 osób | Domy Pomocy Społecznej - 657, Dzienny Dom "Senior-Wigor" 79, Warsztat Terapii Zajęciowej - 130, Środowiskowe Domy Samopomocy - | Domy Pomocy Społecznej - 660, Dzienny Dom "Senior-WIGOR" - 74, Warsztat Terapii Zajęciowej - 130, Środowiskowe Domy Samopomocy - | Domy Pomocy Społecznej - 720, Dzienny Dom "Senior-WIGOR" - 71, Warsztat Terapii Zajęciowej - 130, Środowiskowe Domy Samopomocy - |

| | | | | |
|-----------------------------|--|---|---|--|
| | | 77, Mieszkania chronione dla seniorów oraz osób z zaburzeniami psychicznymi - 18 | 75, Mieszkania chronione dla seniorów oraz osób z zaburzeniami psychicznymi - 15 | 76, Mieszkania chronione dla seniorów oraz osób z zaburzeniami psychicznymi - 18 |
| Katalog wdrożonych metod | Kontrakt socjalny (203), prace społecznie użyteczne jako forma aktywizacji zawodowej, zajęcia w zakresie reintegracji społ- zawodowej, zajęcia o charakterze profilaktycznym, Gminne programy aktywizacji społ- zawodowej na rzecz budownictwa socjalnego, Podmiot zatrudnienia socjalnego partnerem Ośrodka Pomocy Społecznej i Powiatowego Urzędu Pracy w realizacji kontraktów socjalnych. | – kontrakt socjalny (237 rodzin), wsparcie asystenta rodziny (131 rodzin), – realizacja projektu pt. "Podmiot zatrudnienia socjalnego partnerem Ośrodka Pomocy Społecznej i Powiatowego Urzędu Pracy w realizacji kontraktów socjalnych", – prace społecznie- użyteczne jako forma aktywizacji zawodowej, – zajęcia aktywizacyjne dla osób bezrobotnych i kursy zawodowe, – zajęcia w zakresie reintegracji społeczno- zawodowej, – zajęcia o charakterze profilaktycznym, – realizacja projektu pt. "Gminne programy aktywizacji społeczno- zawodowej na rzecz budownictwa socjalnego", | –kontrakty socjalne - 422 –wsparcie asystenta rodziny (156 rodzin), – prace społecznie- użyteczne jako forma aktywizacji zawodowej, – zajęcia aktywizacyjne dla osób bezrobotnych, – zajęcia w zakresie reintegracji społeczno- zawodowej, – zajęcia o charakterze profilaktycznym, – realizacja projektu pt. "Gminne programy aktywizacji społeczno- zawodowej na rzecz budownictwa socjalnego", – grupy wsparcia dla rodziców | –kontrakty socjalne - 491 –wsparcie asystenta rodziny (166 rodzin), – prace społecznie- użyteczne jako forma aktywizacji zawodowej, – zajęcia aktywizacyjne dla osób bezrobotnych, – zajęcia w zakresie reintegracji społeczno- zawodowej, – zajęcia o charakterze profilaktycznym, –grupy wsparcia dla rodziców |



| | | | | |
|---|--|---|--|--|
| | | – grupa wsparcia dla rodziców, – Programy Aktywności Lokalnej | | |
| Strategia Rozwiązywania Problemów Społecznych - wybrane formy wsparcia/ | Program działań na rzecz osób niepełnosprawnych i ich integracji ze społeczeństwem w Rudzie Śląskiej na lata 2014 - 2015 "Ruda Śląska - miastem przyjaznym osobom niepełnosprawnym" (44 projekty m.in. Tydzień Godności Osób Niepełnosprawnych), "Ruda Śląska szansą dla wszystkich" (11-osób niepełnosprawnych) formy wsparcia: konsultacje z psychologiem, trening skutecznej komunikacji, kurs komputerowy." Gminne programy aktywizacji społeczno-zawodowej na rzecz budownictwa socjalnego", "Podmiot zatrudnienia socjalnego partnerem ośrodka pomocy społecznej i powiatowego urzędu pracy w realizacji kontraktów socjalnych", | – Program działań na rzecz osób niepełnosprawnych i ich integracji ze społeczeństwem w Rudzie Śląskiej na lata 2014-2015 "Ruda Śląska - miastem przyjaznym osobom niepełnosprawnym" (39 projektów m.in. Rozwijanie i upowszechnianie idei integracji społecznej - miejskie obchody Tygodnia Godności Osób niepełnosprawnych), – "Ruda Śląska - nowa perspektywa" 2015-2017 oraz inne projekty zawarte w Strategii Rozwiązywania Problemów Społecznych Miasta Ruda Śląska na lata 2015-2030 | – Program działań na rzecz osób niepełnosprawnych i ich integracji ze społeczeństwem w Rudzie Śląskiej na lata 2016-2020 "Ruda Śląska - miastem przyjaznym osobom niepełnosprawnym" (41 projektów m. in. Rozwijanie i upowszechnianie idei integracji społecznej - miejskie obchody Tygodnia Godności Osób niepełnosprawnych), – "Ruda Śląska - nowa perspektywa" 2015-2017 oraz inne projekty zawarte w Strategii Rozwiązywania Problemów Społecznych Miasta Ruda Śląska na lata 2015-2030 | – Program działań na rzecz osób niepełnosprawnych i ich integracji ze społeczeństwem w Rudzie Śląskiej na lata 2016-2020 "Ruda Śląska - miastem przyjaznym osobom niepełnosprawnym" (41 projektów m. in. Rozwijanie i upowszechnianie idei integracji społecznej - miejskie obchody Tygodnia Godności Osób niepełnosprawnych), – "Ruda Śląska - nowa perspektywa" 2015-2017 oraz inne projekty zawarte w Strategii Rozwiązywania Problemów Społecznych Miasta Ruda Śląska na lata 2015-2030 |



| | | | | |
|---|---|--|---|---|
| | "Reintegracja społeczno-zawodowa bezrobotnych klientów pomocy społecznej. Warsztat edukacyjno-rozwojowy dla osób bezrobotnych". | | | |
| POMOC OSOBOM ZAGROZONYM WYKLUCZENIEM SPOŁECZNYM ilość udzielonych porad osobom zagrożonym wykluczeniem społecznym przez pracowników MOPS i Izbę Wytrzeźwień | 3310 osób | 2 672 osób | 3133 osób | 1819 osób (dane dot. MOPS) |
| Liczba osób świadczących prace społecznie-użyteczne | 253 | 251 (166 - MOPS, 85 - placówki) | 253 167 - MOPS, 86 - placówki | 258 170 - MOPS 88 - placówki |
| Ilość placówek opiekuńczo-wychowawczych* prowadzonych przez Miasto i na zlecenie Miasta Placówka opiekuńczo-wychowawcza jest jedną z form instytucjonalnej pieczy zastępczej. Placówkę opiekuńczo-wychowawczą prowadzi powiat lub podmiot, któremu powiat zlecił realizację tego zadania. Placówka opiekuńczo-wychowawcza może być prowadzona na terenie innego powiatu. Placówka opiekuńczo-wychowawcza zapewnia dziecku całodobową opiekę i wychowanie oraz zaspokaja jego niezbędne potrzeby, w szczególności emocjonalne, rozwojowe, | <ol style="list-style-type: none"> 1. Rodzinny Dom Dziecka nr 1 2. Rodzinny Dom Dziecka nr 2 3. Rodzinny Dom Dziecka nr 3 4. Ośrodek Pomocy Dzieciom i Rodzinie 5. Ośrodek Św. Elżbieta 6. Ośrodek Wychowawczo-Rehabilitacyjny "Święta Rodzina" w Ustroniu (prowadzony na | 7 w tym: 4 placówki prowadzone przez Miasto, 3 placówki na zlecenie Miasta | 7 w tym: 4 placówki prowadzone przez Miasto, 3 placówki na zlecenie Miasta | 7 w tym: 4 placówki prowadzone przez Miasto, 3 placówki na zlecenie Miasta |



| | | | | |
|--|---|--|--|--|
| <p>zdrowotne, bytowe, społeczne i religijne; realizuje przygotowany we współpracy z asystentem rodziny plan pomocy dziecku; umożliwia kontakt dziecka z rodzicami i innymi osobami bliskimi, chyba że sąd postanowi inaczej; podejmuje działania w celu powrotu dziecka do rodziny; zapewnia dziecku dostęp do kształcenia dostosowanego do jego wieku i możliwości rozwojowych; obejmuje dziecko działaniami terapeutycznymi; zapewnia korzystanie z przysługujących świadczeń zdrowotnych. (na podstawie Ustawy z dnia 9 czerwca 2011 r. o wspieraniu rodziny i systemie pieczy zastępczej).</p> | <p>podstawie umowy pomiędzy Miastem Ruda Śląska a, Caritas Archidiecezji Katowickiej)</p> | | | |
| <p>Liczba dzieci i młodzieży w placówkach opiekuńczo wychowawczych prowadzonych przez Miasto i na zlecenie Miasta</p> | <p>195</p> | <p>174 w tym: 134 w placówkach prowadzonych przez Miasto, 40 w placówkach na zlecenie Miasta</p> | <p>159 w tym: 122 w placówkach prowadzonych przez Miasto, 37 w placówkach na zlecenie Miasta</p> | <p>153 w tym: 123 w placówkach prowadzonych przez Miasto, 30 w placówkach na zlecenie Miasta</p> |
| <p>Liczba dzieci i młodzieży w placówkach opiekuńczo wychowawczych poza powiatem</p> | <p>26</p> | <p>23</p> | <p>15</p> | <p>15</p> |
| <p>ilość rodzinnych domów dziecka</p> | <p>ilość rodzin zastępczych zawodowych 17 ilość Rodzinnych Domów Dziecka 3</p> | <p>ilość rodzin zastępczych zawodowych 18 ilość Rodzinnych Domów Dziecka 3</p> | <p>ilość rodzin zastępczych zawodowych 20 ilość Rodzinnych Domów Dziecka 3</p> | <p>ilość rodzin zastępczych zawodowych 19 ilość Rodzinnych Domów Dziecka 3</p> |



| | | | | |
|---|--------------|---------------|--|--|
| Ilość rodzin zastępczych na terenie Miasta | 236 | 222 | 230 | 203 |
| Ilość dzieci umieszczonych w rodzinach zastępczych na terenie Miasta | 407 | 403 | 372 | 320 |
| Ilość dzieci umieszczonych w rodzinach zastępczych poza Miastem | 87 | 84 | 77 | 72 |
| Ilość osób korzystających ze świadczeń przysługujących zgodnie z ustawą o wspieraniu rodziny i systemie pieczy zastępczej | 358 | 427 | Ilość dzieci przebywających w rodzinach zastępczych otrzymujących dodatek wychowawczy 328 Ilość dzieci przebywających w placówkach typu rodzinnego otrzymujących dodatek do zryczałtowanej kwoty 21 | Ilość dzieci przebywających w rodzinach zastępczych otrzymujących dodatek wychowawczy 285 Ilość dzieci przebywających w placówkach typu rodzinnego otrzymujących dodatek do zryczałtowanej kwoty 17 |
| Adaptacja budynku na noclegownię dla kobiet - ul. Gen. Hallera 61A przeznaczona na realizację działania. | 50 910,00 zł | 180 656,52 zł | Zadanie zakończone w 2016 r. | |
| Liczba zadań zleconych organizacjom pozarządowym w ciągu roku | 24 | 24 | 27 | 30 |
| Liczba osób, które skorzystały z pomocy żywnościowej w ramach dystrybucji żywności wśród osób najbardziej potrzebujących z terenu Miasta Ruda Śląska (Program Operacyjny Pomoc Żywnościowa 2014-2020) | | | 3 612 osób objęta Programem FEAD w Podprogramie 2015 - 3 612 osób, który zakończył się 30 kwietnia 2016 r. W ramach Podprogramu 2016, który | 3411 osób (Podprogram 2017 dane za okres od października 2017 r. do grudnia 2017 r.) |



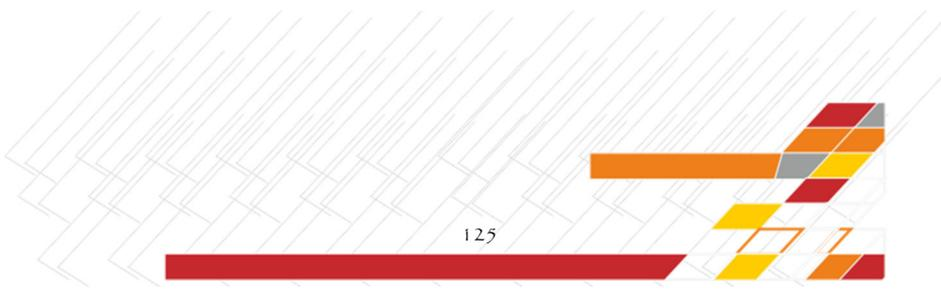
| | | | | |
|--------------------------------|---|--|--|---|
| | | | rozpoczął się w grudniu 2016 - 3 041 osób | |
| Miejsca i programy wsparcia | Poradnia Psychologiczno – Pedagogiczna Program "Ruda Śląska szansą dla wszystkich" (39 osób), 9 placówek wsparcia dziennego -(5 świetlic socjoterapeutycz ne i 5 świetlic opiekuńczych) | –10 placówek wsparcia dziennego, w tym: 5 świetlic socjoterapeutycz nych, 4 świetlice środowiskowe, 1 ognisko wychowawcze - 668 osób, – Projekt pozakonkursowy "Ruda Śląska - nowa perspektywa" 2015-2017 - 20 osób. | – 10 placówek wsparcia dziennego, w tym: 5 świetlic socjoterapeutycz nych, 4 świetlice środowiskowe, 1 ognisko wychowawcze - 640 osób. – Projekt pozakonkursowy "Ruda Śląska - nowa perspektywa" 2015-2017 - 37 osób | – 10 placówek wsparcia dziennego, w tym: 5 świetlic socjoterapeutycz nych, 4 świetlice środowiskowe, 1 ognisko wychowawcze - 558 osób, Projekt pozakonkursowy "Ruda Śląska - nowa perspektywa" 2015-2017 - 29 osób |

Zintegrowana pomoc rodzinie, w tym rodzinie wieloproblemowej i rodzinie w kryzysie

Działania zapisane w *Strategii Rozwiązywania Problemów Społecznych Miasta Ruda Śląska na lata 2015-2030*, na które składają się m.in. Gminny Program Wspierania Rodziny w Mieście Ruda Śląska na lata 2015-2017, Asystent Rodziny, "Mądry rodzic - szczęśliwe dziecko"-grupa wsparcia dla rodziców, "moc-E" - grupa wsparcia dla osób z emocjonalnymi trudnościami w funkcjonowaniu społecznym, "Rudzkie Warsztatowo", Zespoły interdyscyplinarne, Bezpieczna rodzina, Ośrodek Interwencji Kryzysowej oraz inne programy i inne projekty zawarte w *Strategii Rozwiązywania Problemów Społecznych*.

Zbudowanie systemu diagnozy i monitorowania problemów społecznych w Mieście

Na system składają się sprawozdania i dokumenty takie jak, □ sprawozdanie do Ministerstwa Rodziny, Pracy i Polityki Społecznej, □ roczne sprawozdanie z realizacji zadań z zakresu wspierania rodziny za 2017 rok wraz z potrzebami związanymi z ich realizacją w roku 2018, □ roczne sprawozdanie z działalności i efektów pracy MOPS w Rudzie Śląskiej-organizatora pieczy zastępczej za rok 2017, □ sprawozdanie za 2017 r. z pracy Zespołu Interdyscyplinarnego ds. Przeciwdziałania Przemocy



w Rodzinie w Rudzie Śląskiej, □ sprawozdanie z realizacji Programu Przeciwdziałania Przemocy w Rodzinie oraz Ochrony Ofiar Przemocy w Rodzinie w Mieście Ruda Śląska na lata 2015-2020 za rok 2017 □ Ocena zasobów pomocy społecznej, □ sprawozdania dot. : świadczeń rodzinnych, świadczeń wychowawczych, zasiłków dla opiekunów, □ PFRON, Aktywny Samorząd, funduszu alimentacyjnego, dodatków mieszkaniowych, stypendiów szkolnych i innych zgodnie z zaleceniem instytucji zewnętrznych.

Sprawozdania znajdują się na stronach Biuletynu Informacji Publicznej Miejskiego Ośrodka Pomocy Społecznej
http://www.biuletyn.abip.pl/mops_r_sl/index.php?komunikat=3084&parent=3084.

1.11.3. Wspieranie aktywizacji społecznej i zawodowej osób zagrożonych wykluceniem społecznym, ze szczególnym uwzględnieniem osób niepełnosprawnych.

Miejski Ośrodek Pomocy Społecznej realizuje pilotażowy program Państwowego Funduszu Rehabilitacji Osób Niepełnosprawnych „Aktywny Samorząd”. W ramach programu realizowane są następujące zadania zawarte w dwóch modułach:

Moduł I – likwidacja barier utrudniających aktywizację społeczną i zawodową osób niepełnosprawnych. W ramach tego modułu realizowane są następujące obszary:

1) obszar A– likwidacja bariery transportowej

□ zadanie nr 1- pomoc w zakupie i montażu oprzyrządowania do posiadanego samochodu,

□ zadanie nr 2 - pomoc w uzyskaniu prawa jazdy kat B.

2) obszar B – likwidacja w dostępie do uczestnictwa w społeczeństwie informacyjnym

□ zadanie nr 1 - pomoc w zakupie specjalistycznego sprzętu elektronicznego lub jego elementów oraz oprogramowania,

□ zadanie nr 2- dofinansowanie szkoleń w zakresie obsługi nabytego w ramach programu sprzętu elektronicznego i oprogramowania.

3) obszar C – likwidacja barier w poruszaniu się

- zadanie nr 1 pomoc w zakupie wózka inwalidzkiego o napędzie elektrycznym,
- zadanie nr 2 - pomoc w utrzymaniu sprawności technicznej posiadanego wózka inwalidzkiego o napędzie elektrycznym,
- zadanie nr 3 - pomoc w zakupie protezy kończyny, w której zastosowano nowoczesne rozwiązania techniczne,
- zadanie nr 4 – pomoc w utrzymaniu sprawności technicznej posiadanej protezy kończyny, w której zastosowano nowoczesne rozwiązania techniczne.

4) obszar D – pomoc w utrzymaniu aktywności zawodowej poprzez zapewnienie opieki dla osoby zależnej tj. opłaty za pobyt dziecka osoby niepełnosprawnej w żłobku lub przedszkolu.

Moduł II – pomoc w uzyskaniu wykształcenia na poziomie wyższym.

W 2017 roku Zarząd PFRON podjął decyzję o ograniczeniu programu i nierealizowaniu jednego z zadań, tj.: pomocy w zakupie wózka inwalidzkiego o napędzie elektrycznym (obszar C zadanie 1).

Na realizację programu w roku sprawozdawczym Miasto Ruda Śląska poprzez działania MOPS pozyskało środki w wysokości 246 292,28 zł, z czego na udzielenie pomocy Beneficjentom programu 231 260,36 zł, pozostała kwota zgodnie z umową przeznaczona była na obsługę realizacji zadania, promocję programu oraz jego ewaluację. (źródło: Sprawozdanie opisowe z działalności Miejskiego Ośrodka Pomocy Społecznej w Rudzie Śląskiej za 2017 rok).

1.12. Ochrona dziedzictwa kulturowego

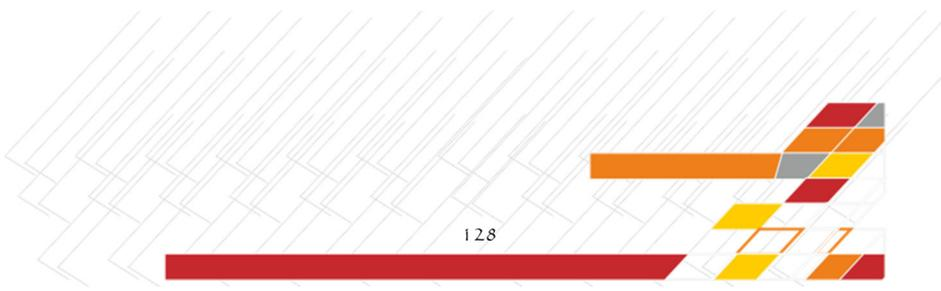
1.12.1. Rewitalizacja i stała opieka nad zabytkami Rudy Śląskiej.

1.12.2. Utworzenie systemu identyfikacji wizualnej, zawierającego informacje o zabytkach i historii miasta.

1.12.3 Edukacja i popularyzacja wiedzy o zabytkach i ich ochronie.

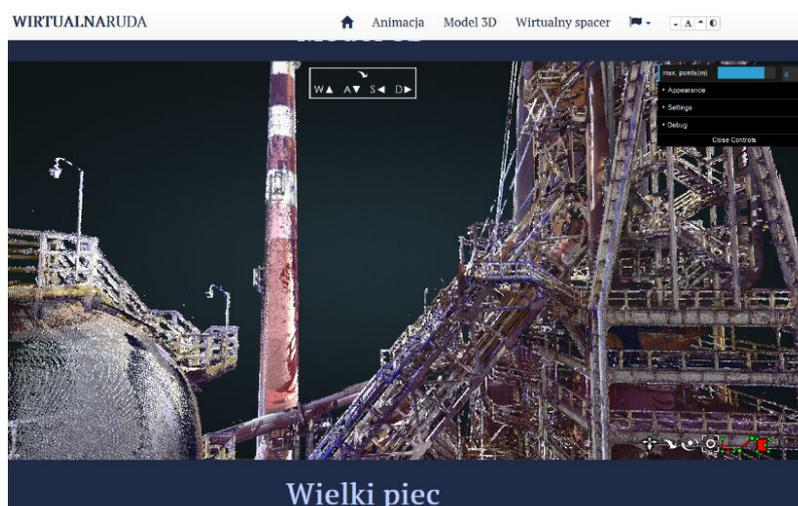
| | 2014 | 2015 | 2016 | 2017 |
|---|--|---|--------------|---------------|
| Kwota środków przeznaczonych na ochronę dziedzictwa kulturowego | 822 626,16 zł | 1 065 597,23 zł | 1 810 065,43 | 1 793 760, 40 |
| Rozdział 92120 Ochrona zabytków i opieka nad zabytkami | | | | |
| Kwota przeznaczona na udzielenie dotacje - odnowa zabytków | 270 000,00 zł | 900 000,00 | 1 072 563,56 | 1 500 000,00 |
| Ilość udzielonych dotacji - odnowa zabytków | 5 | 7 | 8 | 9 |
| Liczba obiektów objętych ochroną | 2127 | 2138 | 2 138,00 | 2174 |
| Liczba kontroli oceniających stan zabytków | 28 | 24 | 38 | 33 |
| Oznakowanie zabytków | Wykonano pierwsze 100 tabliczek informacyjnych | Wykonano 50 tabliczek informacyjnych Narastająco 150 | 0 | 5 |
| Liczba odwiedzających muzeum | 6 504 | 5 963 | 5 451 | 5 658 |
| Liczba przedsięwzięć popularyzujących wiedzę o zabytkach | 237 | 120 | 41 | 173 |

2015 r. wydrukowano "Gminny Program Ochrony Zabytków" oraz broszurę informacyjną dla właścicieli obiektów zabytkowych "Jak gospodarować starymi budynkami", udostępniono na stronie www.wirtualnaruda.pl informacje na temat obiektów zabytkowych oraz skany archiwalnych akt budowlanych, na stronie internetowej www.mkzruda.pl umieszczone są informacje na temat możliwości uzyskania dotacji konserwatorskich. 2016 r. przekazywano właścicielom i użytkownikom obiektów zabytkowych "Gminny Program Ochrony Zabytków" oraz broszurę informacyjną "Jak gospodarować starymi budynkami", na stronie www.wirtualnaruda.pl stale udostępniano informacje na temat obiektów zabytkowych oraz skany



archiwalnych akt budowlanych, na stronie internetowej www.mkzruda.pl aktualizowano informacje na temat możliwości uzyskania dotacji konserwatorskiej, przystąpiono do projektu "Wirtualne zabytki Rudy Śląskiej", w ramach którego przeprowadzony będzie skaninyg 3D wybranych zabytków, a wygenerowane materiały udostępnione on-line. Projekt dofinansowany z RPO WSL, otrzymał także Promesę Ministra Kultury i Dziedzictwa Narodowego.

2017 r. kontynuowano projekt "Wirtualne zabytki Rudy Śląskiej", w ramach którego



przeprowadzony będzie skaninyg 3D wybranych zabytków, udostępniono w 2017 r. do wirtualnego zwiedzania: Wielki Piec huty „Pokój”, kościół pw. św. Marii Magdaleny, kościół pw. św. Pawła Apostoła oraz kościół ewangelicki Odkupiciela w Wirku. Adres strony internetowej: <http://www.wirtualnaruda.pl/>

Katalog odnowionych/zrewitalizowanych zabytków

2014 r.:

- ▶ Kościół św. Pawła - fragment elewacji,
- ▶ budynek Wolności 35- elewacja,
- ▶ Remont tzw. Bramy II - wzmocnienie konstrukcyjne,
- ▶ Wielki Piec - wymiana podestu,
- ▶ kamienica pl. Jana Pawła II - fragment elewacji,
- ▶ kaplica św. Józefa przy ul. Kaczmarka - remont,
- ▶ Piastowska 27 - remont elewacji,
- ▶ Kokota 176 remont krzyża przydrożnego,
- ▶ Kunickiego 24 - remont elewacji,
- ▶ Grota MB z Lourdes ul. Achtelika - remont

2015 r.:

▶ Kościół św. Pawła - renowacja fragmentu elewacji; ▶ budynki Wolności 37 i 39 - renowacja elewacji; ▶ budynek Bramy II huty Pokój - remont obiektu; ▶ witraże w kościele św. Wawrzyńca - konserwacja; ▶ kościół Ścięcia Jana Chrzciciela - odbudowa sygnaturki; ▶ kościół św. Józefa - renowacja dachu wieży, ▶ ogrodzenie boiska przy ul. Maya – remont

2016 r.:

▶ Kościół św. Pawła - renowacja elewacji; ▶ Raciborska 1 i Raciborska 15 - renowacja elewacji; ▶ Hlonda 27 - renowacja części elewacji; ▶ ks. Niedzieli 30 i 32 - renowacja elewacji i remont dachu; ▶ kościół Ścięcia św. Jana Chrzciciela - odbudowa sygnaturki; ▶ kościół św. Michała Archanioła - remont dachu


2017 r.:

▶ Kościół św. Pawła - renowacja fragmentu elewacji; ▶ kościół Ścięcia św. Jana Chrzciciela - malowanie wnętrza i renowacja polichromii; ▶ kościół św. Andrzeja Boboli - konserwacja witraży; ▶ ks. Niedzieli 24 i 26 - remont dachów i elewacji; ▶ raciborska 13 - renowacja elewacji; ▶ kościół św. Michała Archanioła - remont dachu; ▶ kościół św. Michała Archanioła - konserwacja instrumentu organowego; ▶ kościół Trójcy Przenajświętszej w Kochłowicach - remont wieży.

INFORMACJE DOT. REALIZACJI CELU [1.12.] ZAWARTE SĄ RÓWNIEŻ I DOTYCZĄ CELÓW OPERACYJNYCH 1.6. |1.13 | 3.1 |3.2. | 5.6|.

1.13. Budowanie tożsamości lokalnej

- 1.13.1. Pielęgnowanie i kultywowanie tradycji i zwyczajów lokalnych i regionalnych.
- 1.13.2. Wspieranie działań zmierzających do wzmacniania więzi z Miastem, przy poszanowaniu tożsamości dzielnicowej, w tym pielęgnowanie i promowanie zwyczajowego nazewnictwa.
- 1.13.3. Stosowanie nazewnictwa zawierającego nazwę Miasta i Dzielnicy (np. przy oznakowaniu miasta).
- 1.13.4. Włączanie placówek oświatowych, organizacji i innych podmiotów do działań związanych z popularyzacją wiedzy o historii, kulturze i tradycji lokalnej.
- 1.13.5. Promowanie działań budujących i rozwijających poczucie dumy z bycia rudzianinem.



Jednym z istotnych przedsięwzięć związanych z budowaniem tożsamości lokalnej jest Święto Herbu Rudy Śląskiej, które przypada 6 czerwca. Po raz 19. obchodzona była rocznica oddania miasta pod opiekę św. Barbary

Obchodzono także w Mieście „Europejskie Dni Dziedzictwa 2017 r.” przygotowane przez:

▼ Stowarzyszenie „Genius – Loci – Duch Miejsca”:

9 września 2017 r. - gra terenowa po Kochłowicach.

10 września 2017 r., prelekcja pod tytułem „Obiekty warowne w malarstwie pejzażowym. Grodzisko w Kochłowicach w krajobrazie na wybranych przykładach”.

16 września 2017 r., spacer historycznym pt. „Zapomniane dziedzictwo przemysłowe w krajobrazie Wirku”.

▼ Muzeum Miejskie im. Maksymiliana Chroboka:

16 września 2017 r., wycieczka po wybranych dzielnicach miasta. Uczestnicy wycieczki, dzięki pochodzącym ze zbiorów muzeum pocztówkom i mapom, mogli „w terenie” przekonać się o skali przeobrażeń jakie zaszły w Rudzie Śląskiej w czasie 150 lat intensywnego rozwoju.

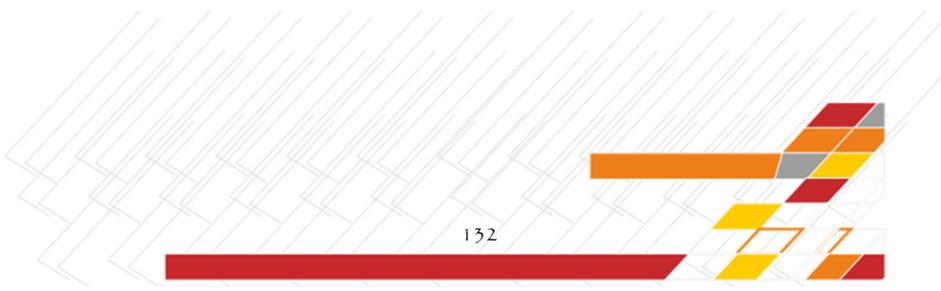
Ponadto Muzeum było organizatorem lub współorganizatorem wydarzeń:

Konkurs wiedzy o Rudzie Śląskiej, Konkurs plastyczny „Mój Śląsk –Moje Miasto”, Europejskie Dni Dziedzictwa, Konkurs plastyczny „Rudzka Jesień”, „Noc Muzeów”, „Konkurs „Śląska Szopka Bożonarodzeniowa”. Katalog najważniejszych działań uzupełnia współpraca Muzeum z: Regionalnym Instytutem Kultury w Katowicach, stowarzyszeniem Pro Fortalicum, Narodowym Instytutem Dziedzictwa, OSP Wirek, Zespołem etnografów, MCK w Rudzie Śląskiej, MDK w Rudzie Śląskiej, Uniwersytetem III wieku, Parafiami w Rudzie Śląskiej, w ramach oferty edukacyjnej współpraca z przedszkolami, szkołami podstawowymi, gimnazjami i szkołami średnimi w Rudzie Śląskiej.



Cykl „Twórczy piątek na Ficusie” to inicjatywa miasta, biblioteki miejskiej i parafii ewangelickiej. Ma ona na celu promocję kolonii robotniczej Ficusus przy ul. Kubiny oraz szeroko pojętych tradycji śląskich. „Twórcze piątki” odbywają się w salkach parafii ewangelickiej w Wirku lub w tamtejszym kościele. Dzięki gościnności ks. proboszcza Marcina Brzóska. „Piątki” w 2017 r.:

- Ficusus na słodko-potkanie z rudzkimi pszczelarzami
- Na gyburstak Ficususa-wieczór ze śląską poezją
- Wiosna, wiosna, że hej! –spektakl
- Dziyń ślonski godki na Ficusie autorskie wiersze, limeryki i fraszki po śląsku.



Jednym z ciekawych przykładów dla zadania *Włączanie placówek oświatowych, organizacji i innych podmiotów do działań związanych z popularyzacją wiedzy o historii, kulturze i tradycji lokalnej* jest konkurs gwary śląskiej na wesoło 28 lutego 2017 r. Realizatorzy projektu to: Zespół Szkół Nr 2 Specjalnych w Rudzie Śląskiej: Barbara Bramowska, Barbara Makiela, Krzysztof Białas. W imprezie wzięło udział 15 uczestników reprezentowanych przez dwie szkoły, gimnazjum Nr 15 specjalne oraz gimnazjum nr 16 specjalne. Każdy został nagrodzony. Impreza miała charakter międzyszkolny i będzie kontynuowana w następnych latach. Uczniowie mieli możliwość spotkania i wysłuchania rudzkich działaczy i miłośników gwary. (źródło: Sprawozdanie z realizacji projektów zawartych w programie działań na rzecz osób niepełnosprawnych i ich integracji ze społeczeństwem „Ruda Śląska – Miastem Przyjaznym Osobom Niepełnosprawnym” za 2017 rok).

W Gimnazjum nr 5 im. Powstańców Śląskich odbywają się Dni Ślonski Godki. Młodzież ma okazję zaprezentować swoje umiejętności recytatorskie, a także lepiej poznać historię i kulturę Śląska. (21 lutego 2017 r.)

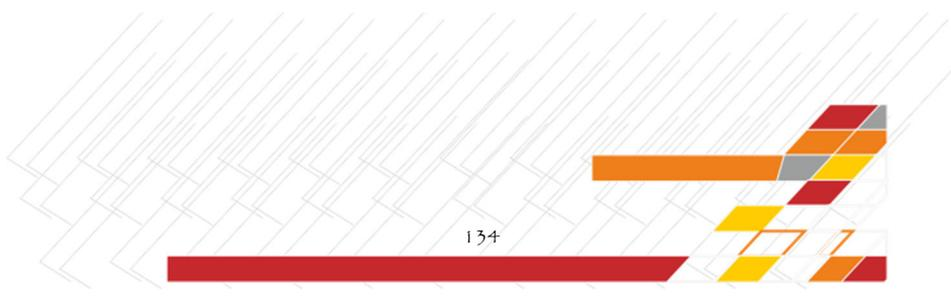
Nazwy dzielnic podawane są w informacjach prasowych wysyłanych do dziennikarzy i subskrybentów newslettera oraz publikowanych na stronie miasta. Znajdują też się na drogowskazach.

INFORMACJE DOT. REALIZACJI CELU [1.13.] ZAWARTE SĄ RÓWNIEŻ I DOTYCZĄ CELÓW OPERACYJNYCH 1.6. | 1.8 | 1.9 | 1.12 | 3.1 | 3.2. | 5.6

1.14. Rozwój i umacnianie społeczeństwa obywatelskiego i informacyjnego

- 1.14.1. Zwiększanie udziału społeczeństwa w zarządzaniu Miastem, między innymi poprzez różne formy dialogu społecznego i udział w planowaniu budżetu.
- 1.14.2. Rozwój edukacji obywatelskiej w szkołach.
- 1.14.3. Tworzenie i wspieranie lokalnych ośrodków aktywizujących i integrujących społeczności lokalne (instytucje + przestrzeń).
- 1.14.4. Rozwój i promocja usług publicznych realizowanych drogą elektroniczną.
- 1.14.5. Zwiększanie aktywności mieszkańców w zakresie korzystania z nowoczesnych narzędzi komunikacyjnych w sferze publicznej.
- 1.14.6. Wspieranie i rozwijanie współpracy z organizacjami pozarządowymi działającymi na terenie Miasta i na rzecz jego mieszkańców.
- 1.14.7. Promowanie dobrych praktyk (zachowań prospołecznych).

Budżet obywatelski zwany także partycypacyjnym powstał w latach dziewięćdziesiątych ubiegłego wieku w brazylijskim mieście Porto Alegre. Wprowadzony został jako inicjatywa oddolna i był wynikiem współpracy mieszkańców z władzami miasta. Projekt okazał się wielkim sukcesem i wkrótce zyskał ogromną popularność w Brazylii. Do 2008 r. w tym kraju wprowadziło go około 200 miast. Następnie idea budżetu partycypacyjnego upowszechniła się kolejno w Ameryce Południowej (ponad 500 miast) i Europie (200 miast). Pierwszy budżet obywatelski w Polsce wprowadziły władze Sopotu w 2011 r. W Rudzie Śląskiej pierwsza edycja nastąpiła w 2014 r.



podstawa prawna realizacji b.o.

**Budżet obywatelski
na 2014 rok**

- uchwała nr PR.0007.120.2013 Rady Miasta Ruda Śląska z dnia 8 lipca 2013 r. w sprawie wprowadzenia Budżetu Obywatelskiego w mieście Ruda Śląska na 2014 rok,

- zarządzenie nr SP.0050.2.302.2013 Prezydenta Miasta Ruda Śląska z dnia 12 lipca 2013 r. w sprawie zasad oraz trybu przeprowadzenia Budżetu Obywatelskiego w Mieście Ruda Śląska na 2014 rok

**Budżet obywatelski
na 2015 rok**

- uchwała nr PR.0007.56.2014 Rady Miasta Ruda Śląska z dnia 27 marca 2014 r. w sprawie Budżetu Obywatelskiego Miasta Ruda Śląska na 2015 rok,

- zarządzenie nr SP.0050.1.34.2014 Prezydenta Miasta Ruda Śląska z dnia 4 kwietnia 2014 r. w sprawie realizacji Budżetu Obywatelskiego w Mieście Ruda Śląska na 2015 rok

**Budżet obywatelski
na 2016 rok**

- uchwała nr PR.0007.101.2015 Rady Miasta Ruda Śląska z dnia 7 maja 2015 r. w sprawie Budżetu Obywatelskiego Miasta Ruda Śląska na 2016 rok,

- zarządzenie nr SP.0050.1.48.2015 Prezydenta Miasta Ruda Śląska z dnia 11 maja 2015 r. w sprawie realizacji Budżetu Obywatelskiego w Mieście Ruda Śląska na 2016 rok

- zarządzenie nr SP.0050.1.60.2015 Prezydenta Miasta Ruda Śląska z dnia 12 czerwca 2015 r. zmieniające zarządzenie nr SP.0050.1.48.2015 Prezydenta Miasta Ruda Śląska z dnia 11 maja 2015 r. w sprawie realizacji Budżetu Obywatelskiego w Mieście Ruda Śląska na 2016 rok

- zarządzenie nr SP.0050.1.84.2015 Prezydenta Miasta Ruda Śląska z dnia 4 września 2015 r. zmieniające zarządzenie nr SP.0050.1.48.2015 Prezydenta

**Budżet obywatelski
na 2017 rok**

- uchwała nr PR.0007.54.2016 Rady Miasta Ruda Śląska z dnia 28 kwietnia 2016 r. w sprawie Budżetu Obywatelskiego Miasta Ruda Śląska na 2017 rok,

- uchwała nr PR.0007.86.2016 Rady Miasta Ruda Śląska z dnia 23 czerwca 2016 r. zmieniająca uchwałę nr PR.0007.54.2016 Rady Miasta Ruda Śląska z dnia 28 kwietnia 2016 r. w sprawie Budżetu Obywatelskiego Miasta Ruda Śląska na 2017 rok

- zarządzenie nr SP.0050.1.34.2016 Prezydenta Miasta Ruda Śląska z dnia 29 kwietnia 2016 r. w sprawie realizacji Budżetu Obywatelskiego w Mieście Ruda Śląska na 2017 rok

- zarządzenie nr SP.0050.1.41.2016 Prezydenta Miasta Ruda Śląska z dnia 10 czerwca 2016 r. zmieniające zarządzenie nr SP.0050.1.34.2016 Prezydenta Miasta Ruda Śląska z dnia 29

**Budżet obywatelski
na 2018 rok**

- uchwała nr PR.0007.69.2017 Rady Miasta Ruda Śląska z dnia 18 maja 2017 r. w sprawie Budżetu Obywatelskiego Miasta Ruda Śląska na 2018 rok,

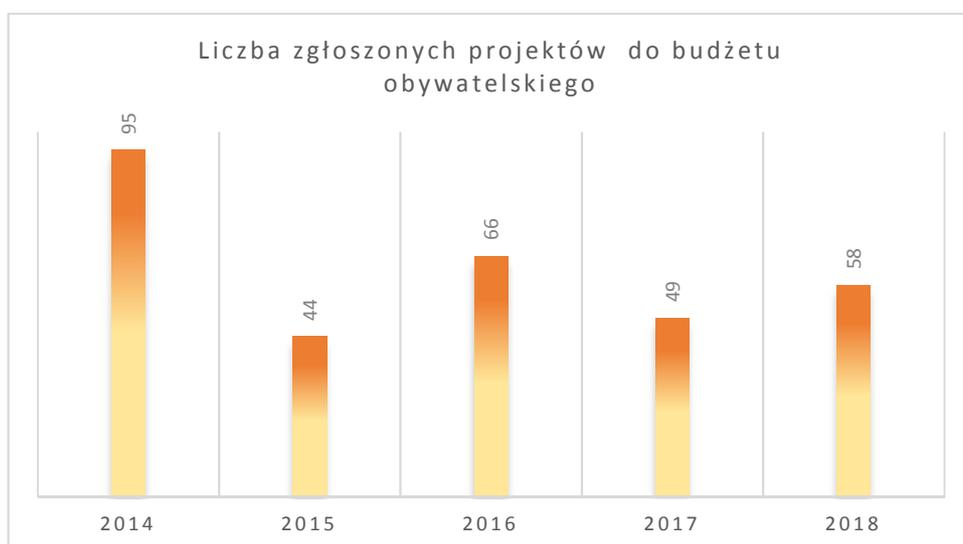
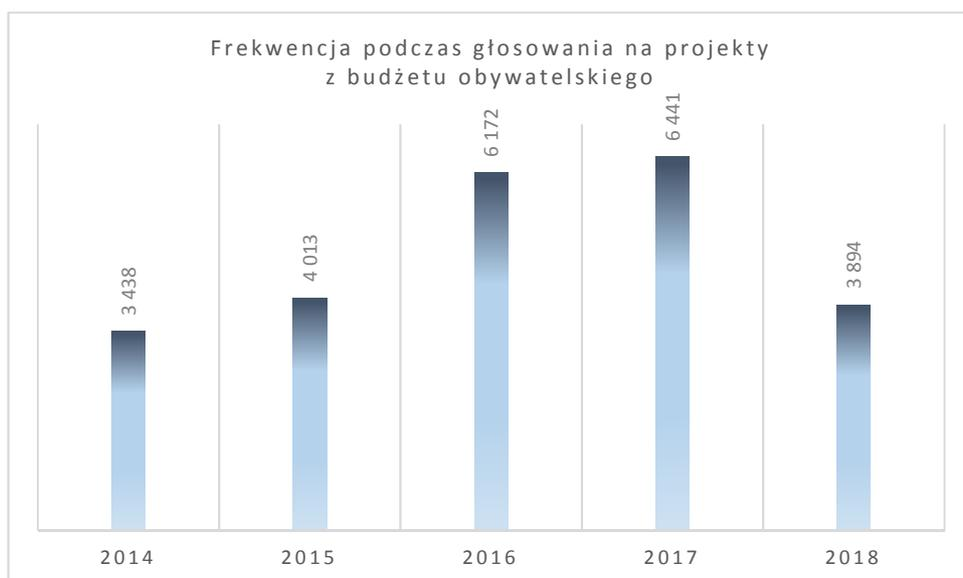
- zarządzenie nr SP.0050.1.27.2017 Prezydenta Miasta Ruda Śląska z dnia 19 maja 2017 r. w sprawie realizacji Budżetu Obywatelskiego w Mieście Ruda Śląska na 2018 rok

- zarządzenie nr SP.0050.1.33.2017 Prezydenta Miasta Ruda Śląska z dnia 9 czerwca 2017 r. zmieniające zarządzenie nr SP.0050.1.27.2017 Prezydenta Miasta Ruda Śląska z dnia 19 maja 2017 r. w sprawie realizacji Budżetu Obywatelskiego w Mieście Ruda Śląska na 2018 rok

Informacja z realizacji Strategii Rozwoju Miasta Ruda Śląska na lata 2014 – 2030 za 2017 rok

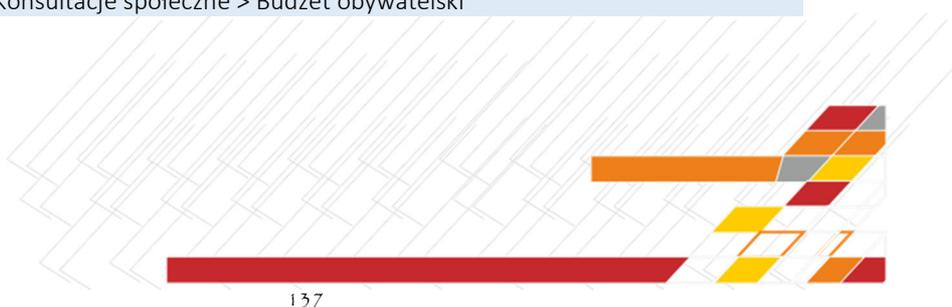
| | | | | | |
|--|---|---|---|--|---|
| | | | Miasta Ruda Śląska z dnia 11 maja 2015 r. w sprawie realizacji Budżetu Obywatelskiego w Mieście Ruda Śląska na 2016 rok | kwietnia 2016 r. w sprawie realizacji Budżetu Obywatelskiego w Mieście Ruda Śląska na 2017 rok | |
| wysokość środków przeznaczonych na b.o. | 2 000 000 zł (0,34 % Budżetu Miasta) | 2 375 000 zł (0,36 % Budżetu Miasta) | 2 650 000 zł (0,4 % Budżetu Miasta) | 2 815 000 zł | 2 815 000 zł |
| warunki uczestnictwa w procedurze b.o. na etapie składania wniosków | - ukończenie 16 roku życia, - zameldowanie w Rudzie Śląskiej lub zamieszkanie w Rudzie Śląskiej (deklaracja osoby) | - ukończenie 16 roku życia, - zameldowanie w Rudzie Śląskiej | - ukończenie 16 roku życia, - zameldowanie w Rudzie Śląskiej | - pozostawanie mieszkańcem Rudy Śląskiej (oświadczenie osoby) | - pozostawanie mieszkańcem Rudy Śląskiej (interpretacja prawna – ukończony 18 rok życia) – oświadczenie osoby |
| warunki uczestnictwa w procedurze b.o. na etapie głosowania na projekty | - ukończenie 16 roku życia, - zameldowanie w Rudzie Śląskiej lub zamieszkanie w Rudzie Śląskiej (deklaracja osoby) | - ukończenie 16 roku życia, - zameldowanie w Rudzie Śląskiej | - ukończenie 16 roku życia, - zameldowanie w Rudzie Śląskiej | - pozostawanie mieszkańcem Rudy Śląskiej (oświadczenie osoby) | - pozostawanie mieszkańcem Rudy Śląskiej (interpretacja prawna – ukończony 18 rok życia) – oświadczenie osoby |
| sposób głosowania | - przez internet za pośrednictwem e-mail, - w wyznaczonych punktach | - w wyznaczonych punktach | - przez internet za pośrednictwem platformy SEKAP, - w wyznaczonych punktach | - przez internet za pośrednictwem platformy SEKAP, - w wyznaczonych punktach | - przez internet za pośrednictwem platformy SEKAP, - w wyznaczonych punktach |
| liczba zgłoszonych projektów | 95 | 44 | 66 | 49 | 58 |
| liczba projektów poddanych pod głosowanie | 27 | 29 | 44 | 24 | 32 |
| wartość wszystkich projektów poddanych pod głosowanie | 6 138 000 zł | 6 357 847 zł | 6 955 211 zł | 4 436 239 zł | 5 895 000 zł |
| liczba projektów wybranych do realizacji | 9 | 18 | 14 | 12 | 11 |
| frekwencja podczas głosowania | 3 438 osób | 4 013 osób | 6 172 osoby | 6 441 osób | 3 894 osoby |





Rekordowe pod względem frekwencji w głosowaniach nad budżetem obywatelskim były lata 2016 i 2017. Wydaje się, że frekwencja w głosowaniach nie jest skorelowana z ilością zgłoszonych projektów, tu rekordowa była pierwsza edycja budżetu.

Aktualności dot. budżetu obywatelskiego można znaleźć na stronie: <https://rudaslaska.budzet-obywatelski.org/> natomiast dane historyczne opublikowane są w Biuletynie Informacji Publicznej Urzędu Miasta Ruda Śląska. Ścieżka dostępu: Menu przedmiotowe > Konsultacje społeczne > Budżet obywatelski

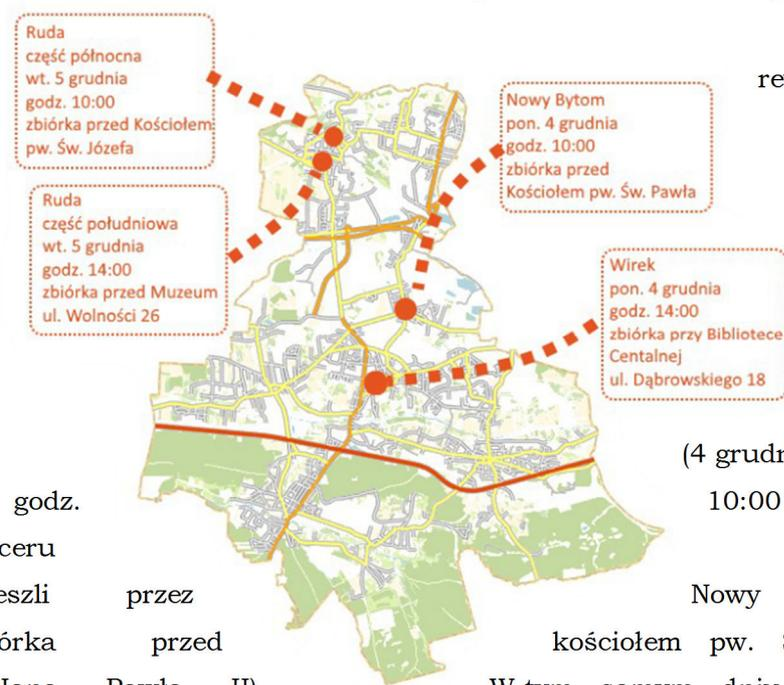


W 2017 roku odbyło się większość prac związanych przekształceniem Lokalnego Programu Rewitalizacji w *Gminnego Programu Rewitalizacji Miasta Ruda Śląska do 2030 roku (GPR)*, szczególnie istotne są tu konsultacje społeczne, które zorganizowano „w terenie”.

W dniach 4 i 5 grudnia odbyły się 4 spacer studyjne (badawcze). Spacer studyjne miały charakter otwarty, dyskusyjny, miały również służyć poznaniu opinii mieszkańców Rudy Śląskiej, a w szczególności mieszkańców wyznaczonego w diagnozie obszaru zdegradowanego

i obszaru rewitalizacji.

Pierwszego dnia



(4 grudnia 2017 r.)

o godz.

spaceru

przeszli

(zbiórka przed

pl. Jana Pawła II),

W tym samym dniu odbył się również podobny spacer w Wirku (zbiórka przed budynkiem Miejskiej Biblioteki Publicznej, ul. Dąbrowskiego 18). Dzień później (5 grudnia 2017 r.) odbył się spacer w Rudzie (zbiórka przed sanktuarium św. Józefa, ul. Piastowska).

10:00 uczestnicy

studyjnego

Nowy Bytom

kościółem pw. Św. Pawła,





Gminny Program Rewitalizacji

NOWY BYTOM

poniedziałek 4 grudnia godzina 10.00



Zbiórka przed Urzędem Miasta
plac Jana Pawła II

WIREK

poniedziałek 4 grudnia godzina 14.00



Zbiórka przy Bibliotece Centralnej
ul. Dąbrowskiego 18

SPACERY BADAWCZE ZAPRASZAMY

RUDA CZĘŚĆ PÓŁNOCNA

wtorek 5 grudnia godzina 10.00



Od dworca
kolejowego
na północ
rejon
ulicy
Piastowskiej

Zbiórka przed Kościołem
pw. Św. Józefa

RUDA CZĘŚĆ POŁUDNIOWA

wtorek 5 grudnia godzina 14.00



rejon od dworca
kolejowego
na południe
ul. Wolności
Kościelna
Bujoczka
Janasa

Zbiórka przed Muzeum
ul. Wolności 26



RUDA Śląska



Unia Europejska
Fundusze Społeczności



Swoim zasięgiem spacer obejmował północną część dzielnicy od dworca kolejowego w rejonie ul. Piastowskiej. W tym samym dniu (zbiórka przed Muzeum Miejskim, ul. Wolności), uczestnicy spaceru przeszli do południowej części dzielnicy Ruda w rejonie ulic Wolności, Kościelnej, Bujoczka i Janasa. Dodatkowo od 12 do 14 grudnia 2017 r. w kilku lokalizacjach w Rudzie Śląskiej działał mobilny punkt konsultacyjny.

Punkt stanowił oznaczony namiot, w którym dyżurowali eksperci z zakresu rewitalizacji oraz pracownicy Wydziału Rozwoju Miasta. Mieszkańcy mogli uzyskać informacje na temat prac nad GPR oraz wskazać miejsca, jak również inne propozycje związane z określeniem obszarów zdegradowanych i rewitalizacyjnych.

Punkt konsultacyjny w terenie zlokalizowany był w następujących miejscach:

- 12 grudnia 2017 r. przy budynku Szkoły Podstawowej nr 5 w Chebziu,
- 2 grudnia 2017 r. w Rudzie na pl. im. Jana Koniecznego,
- 13 grudnia 2017 r. w Wirku na pasażu do CH Plaza,

- 14 grudnia 2017 r.
na pl. Jana Pawła II
w Nowym Bytomiu.

Osoby, które korzystały z punktu konsultacyjnego chętnie dzieliły się swoimi przemyśleniami w zakresie niezbędnych działań i prac na ich osiedlu, m.in. przygotowania i remontów placów zabaw, remontów budynków itp. Mieszkańcy



chętnie także dowiadywali się nt. planowanych działań rewitalizacyjnych oraz samego zagadnienia rewitalizacji.

Były to jedne z pierwszych konsultacji organizowanych w ten sposób.

Ponadto oprócz ww. konsultacji prowadzonych w trybie Ustawy o rewitalizacji prowadzono też inne, na podstawie odrębnych przepisów.

W punkcie 2.3. Zagospodarowane tereny i obiekty poprzemysłowe podano kolejny przykład konsultacji społecznych.

W 2017 roku powstała *Koncepcja rozwoju smart city dla miasta Ruda Śląska*. Smart city to środowisko przyjazne dla mieszkańców, dobrze zaplanowane i efektywnie zarządzane poprzez udrożnienie wszelkich zasobów i kanałów informacyjnych oraz wypracowanie umiejętności ich wykorzystania. Rozwiązania smart dzięki zastosowaniu nowych technologii szczególnie w dziedzinach telekomunikacyjno –informatycznych tworzą nowe możliwości współuczestniczenia mieszkańców i przedsiębiorców, w życiu miasta, w tym również w zakresie organizowania się wokół lokalnych wspólnotowych idei i interesów. Dokument integruje istniejące już w mieście zasoby oraz wskazuje kierunki ich rozwoju i działań. Koncepcja dotyczy takich obszarów jak infrastruktura teleinformatyczna, zarządzanie miastem,

e-usługi, transport i komunikacja miejska ochrona środowiska, analiza danych, otwarte dane.

1.14.6. Wspieranie i rozwijanie współpracy z organizacjami pozarządowymi działającymi na terenie Miasta i na rzecz jego mieszkańców.

1.14.7. Promowanie dobrych praktyk (zachowań prospołecznych).

| | 2014 | 2015 | 2016 | 2017 |
|--|------------------|------------------|------------------|------------------|
| Liczba organizacji realizujących zadania publicznych | 76 | 82 | 83 | 84 |
| Ilość organizacji wyrażających wolę współpracy | 96 | 89 | 87 | 90 |
| Liczba zrealizowanych zadań publicznych we współpracy z organizacjami pozarządowymi | 65 | 74 | 73 | 75 |
| Kwota przyznanych dotacji | 11 750 241,35 zł | 12 474 008,63 zł | 12 852 413,79 zł | 12 843 493,50 zł |
| Wysokość środków finansowych zaangażowanych przez organizacje pozarządowe w realizację zadań publicznych | 4 781 336,94 zł | 5 193 497,39 zł | 5 457 304,46 zł | 6 024 394,83 zł |
| Liczba uczestników konsultacji społecznych* | 601 | 2 | 248 | 604 |

* dot. konsultacji przeprowadzonych w trybie Uchwały nr 304/XVII/2007 z dnia 27.09.2007 w sprawie ustalenia zasad i trybu przeprowadzania konsultacji z mieszkańcami gminy.

Współpraca Miasta Ruda Śląska z organizacjami pozarządowymi i innymi podmiotami prowadzącymi działalność pożytku publicznego opiera się na corocznie przyjmowanym przez Radę Miasta Ruda Śląska programie współpracy.

20.10.2016 r. Rada Miasta przyjęła Uchwałę w sprawie przyjęcia Programu Współpracy Miasta Ruda Śląska z organizacjami pozarządowymi i innymi podmiotami prowadzącymi działalność pożytku publicznego na rok 2017

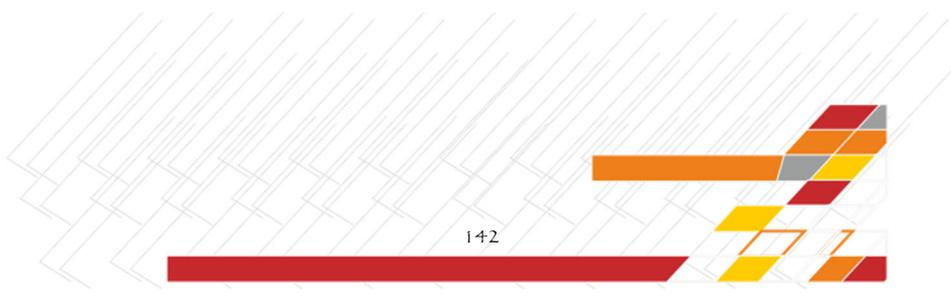
Współpraca o charakterze finansowym z organizacjami pozarządowymi oraz innymi podmiotami prowadzącymi działalność pożytku publicznego polegała na zleceniu realizacji zadań publicznych w formie wspierania zadań wraz z udzieleniem dotacji na dofinansowanie ich realizacji. Zlecenie zadań odbywało się w drodze otwartych konkursów ofert, jak również w trybie pozakonkursowym. Ogłoszenia o otwartych konkursach ofert na realizację



zadań publicznych były zamieszczone: w Biuletynie Informacji Publicznej, na stronie internetowej Miasta w zakładce „Rudzkie NGO” oraz na tablicy ogłoszeń w Urzędzie Miasta Ruda Śląska. Współpraca pozafinansowa obejmowała w szczególności:

- wzajemne informowanie się o planowanych działaniach,
- wsparcie merytoryczne organizacji i prowadzenie działalności doradczej związanej,
- z funkcjonowaniem organizacji pozarządowych,
- prowadzenie i bieżące aktualizowanie elektronicznej bazy danych o funkcjonujących na terenie Miasta organizacjach pozarządowych,
- prowadzenie i aktualizację serwisu informacyjnego na stronie internetowej Urzędu Miasta, promowanie osiągnięć i działalności organizacji pozarządowych prowadzonej na rzecz mieszkańców oraz informowanie o realizowanych przez nie projektach,
- podejmowanie inicjatyw integrujących organizacje pozarządowe, służących wymianie doświadczeń i promowaniu wolontariatu,
- konsultowanie z organizacjami projektów aktów prawa miejscowego w dziedzinach dotyczących działalności statutowej tych organizacji na zasadach określonych w odrębnej uchwale,
- tworzenie wspólnego zespołu o charakterze inicjatywnym i doradczym,
- udział przedstawicieli organizacji pozarządowych w pracach komisji konkursowych,
- obejmowanie patronatem honorowym Prezydenta Miasta Ruda Śląska przedsięwzięć realizowanych przez organizacje pozarządowe,
- udzielanie rekomendacji organizacjom współpracującym z Miastem, które ubiegają się
- dofinansowanie z innych źródeł,
- promowanie w lokalnych mediach i za pośrednictwem Internetu akcji: „1% dla rudzkich organizacji pożytku publicznego.

Łącznie ilość beneficjentów w 2017 r. wynosiła 58 813 osób i 961 rodzin (2011 r. – 16 934 osób, 2012 r. - 34 282 osób i 446 rodzin, 2013 r. - 37 269 osób i 1 522 rodziny, 2014 r. - 38 501 osób i 312 rodzin, 2015 r. - 47 421



osób, 2016 r. - 58 247 osób). Uchwała w sprawie przyjęcia sprawozdania z realizacji Programu Współpracy Miasta Ruda Śląska z organizacjami pozarządowymi i innymi podmiotami prowadzącymi działalność pożytku publicznego za rok 2017 została przyjęta 24.05.2018 r.



Po raz siódmy w 2017 r. przyznano „Anioły wolontariatu”. Za pracę na rzecz mieszkańców i bezinteresowną pomoc potrzebującym wyróżniono 6 organizacji oraz 32 osoby. Jedną z nowych idei jest projekt „Akademia Przyszłości”,

który działa w mieście zaledwie kilka miesięcy. Realizowany jest we współpracy ze Szkołą Podstawową nr 4. W jego ramach wolontariusze



raz w tygodniu prowadzą indywidualne zajęcia z uczniem. Ponadto

organizowane są wspólne wyjścia m.in. do kina, teatru czy na basen.

Pełna lista osób o organizacji nagrodzonych

podczas gali znajduje się na stronie <http://www.rudaslaska.pl/rudaslaska/aktualnosc/2017/12/08/bezinteresowna-pomoc-ma-sens/>



Osoby zainteresowane wolontariatem znajdą informacje m.in. na stronie www.rudaslaska.pl w dziale NGO. Można również skontaktować się bezpośrednio ze Stowarzyszeniem „Przystanek”. Ponadto na stronie internetowej Stowarzyszenia (www.przystanek.npx.pl) znajduje się baza organizacji poszukujących wolontariuszy. Pełni ona funkcję pośrednictwa internetowego pomiędzy potencjalnymi wolontariuszami a organizacjami pozarządowymi.

| | 2014 | 2015 | 2016 | 2017 |
|---|--|--|---|--|
| zarejestrowanych użytkowników ePUAP z podaną nazwą miejscowości Ruda Śląska | 2004 | 2573 | 2638 | 2743 |
| profile zaufane ePUAP posiadało | 700 | 866 | 754 | 599 |
| Liczba mieszkańców posiadających konto na platformie e-Uслуг Publicznych PeUP | 83 | 136 | 160 | 217 |
| Liczba wydanych niekwalifikowanych podpisów CC SEKAP | Do końca 2013 r. wydano 169, do końca 2014 r. 19 | 15 | 22 | 25 |
| Liczba niekwalifikowanych podpisów CC SEKAP wydana mieszkańcom Rudy Śląskiej | Do końca 2013 r. wydano 169 do końca 2014 r. 19 | 14 | 21 | 22 |
| Liczba usług elektronicznych dostępnych na platformie SEKAP | poziom 1 - 302 poziom 2 - 286 poziom 3 - 247 poziom 4 - 127 | Poziom I - 304 Poziom II - 289 Poziom III - 246 Poziom IV - 126 | Poziom I - 320 Poziom II - 302 Poziom III - 257 Poziom IV - 130; | Poziom I - 321, Poziom II - 302, Poziom III - 257, Poziom IV - 128 |
| Liczba osób korzystających ze strony internetowej miasta oraz profilu na Facebooku, | 217513 - liczba użytkowników strony internetowej miasta w 2014 r. 5951 polubień na Facebooku na koniec 2014 r. | stronę internetową miasta odwiedziło 212 847 użytkowników. Natomiast na koniec 2015 r. oficjalny profil FB miasta obserwowało 8018 osób, to wzrost o ok. 2000 osób w stosunku do 2014 r. | stronę internetową miasta odwiedziło 182 161 użytkowników. Natomiast na koniec 2016 r. oficjalny profil FB miasta obserwowało 10550 osób, to wzrost o ok.2500 osób w stosunku do 2015 r. Profil na Twitterze obserwowały 524 osoby, o 400 więcej niż rok wcześniej. | strona internetowa - 174842 użytkowników; Fanpage FB - 14536 polubień . Profil na Twitterze obserwowały 1054 osoby |
| Liczba pism i dokumentów, które wpłynęły do Urzędu w formie elektronicznej | 1695 e-puap i peup | 1647 sekap i epuap | 1 468 ePUAP i PeUP | 1 3287 |

INFORMACJE DOT. REALIZACJI CELU [1.14.] ZAWARTE SĄ RÓWNIEŻ I DOTYCZĄ CELÓW OPERACYJNYCH 1.1 | 1.3. | 1.6. | 1.9 | 1.10 | 1.11. | 1.12 |

2. Miasto o wysokim stopniu integracji przestrzennej, z zachowanymi zasobami naturalnymi i rozwiniętą infrastrukturą techniczną.

2.1. Poprawa standardów mieszkaniowych

2.1.1. Poprawa stanu technicznego istniejących zasobów mieszkaniowych, w tym realizacja programu ograniczania niskiej emisji.


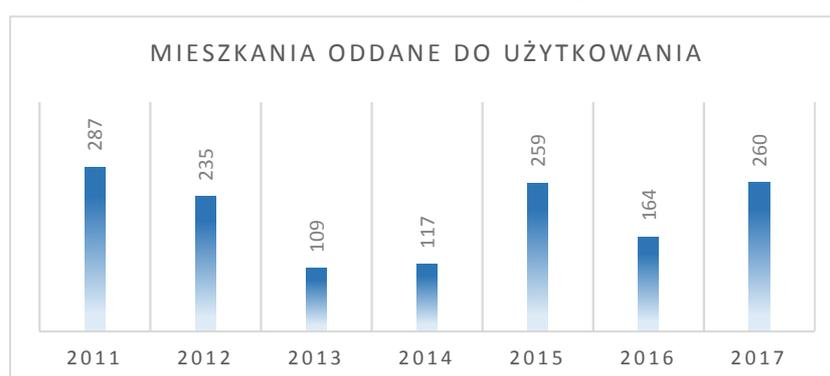
2.1.2. Rewitalizacja starego budownictwa.

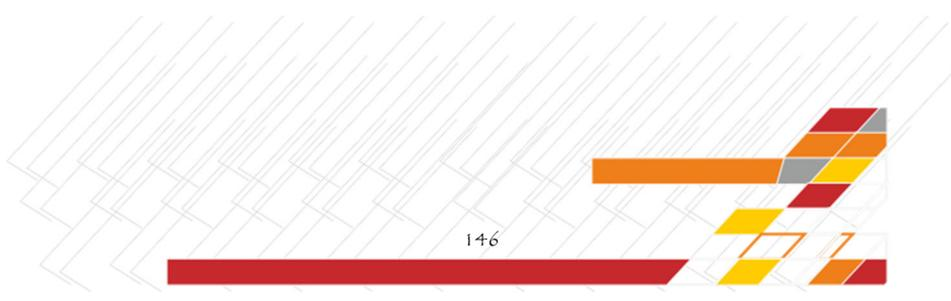
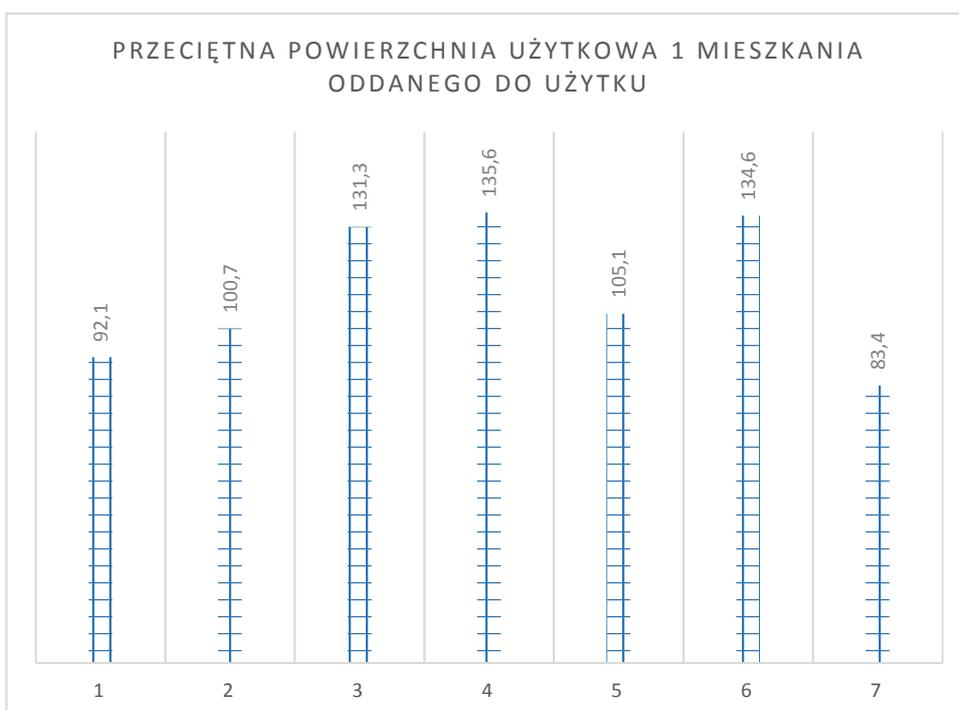
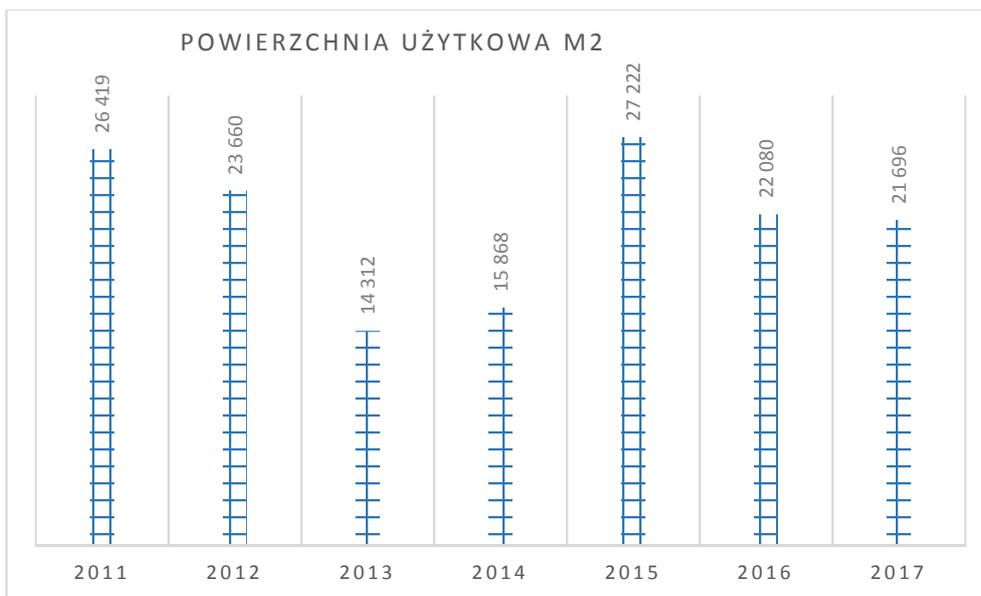
2.1.3. Przygotowywanie terenów pod budownictwo mieszkaniowe.

2.1.4. Budowa nowych budynków mieszkalnych.

| Ruda Śląska | 2011 | 2012 | 2013 | 2014 | 2015 | 2016 | 2017 |
|--|--------|--------|--------|--------|--------|--------|--------|
| Mieszkania oddane do użytkowania | 287 | 235 | 109 | 117 | 259 | 164 | 260 |
| powierzchnia użytkowa m ² | 26 419 | 23 660 | 14 312 | 15 868 | 27 222 | 22 080 | 21 696 |
| przeciętna powierzchnia użytkowa 1 mieszkania oddanego do użytku | 92,1 | 100,7 | 131,3 | 135,6 | 105,1 | 134,6 | 83,4 |

Źródło: Bank Danych Lokalnych GUS <https://bdl.stat.gov.pl/BDL/dane/podgrup/tablica>





| | 2014 | 2015 | 2016 | 2017 |
|---|-----------------------|---|--|--|
| Liczba dofinansowań | 50 | 63 | 77 | 162 |
| Plan Gospodarki Niskoemisyjnej | W trakcie opracowania | Przyjęty uchwałą PR.0007.147.2015 z dnia 27.08.2015 | Przyjęty uchwałą PR.0007.132.2016 z dnia 20.10.2016 r. w sprawie aktualizacji i przyjęcia do realizacji „Planu Gospodarki Niskoemisyjnej dla miasta Ruda Śląska” - w trakcie realizacji | Przyjęty uchwałą PR.0007.132.2016 z dnia 20.10.2016 r. w sprawie aktualizacji i przyjęcia do realizacji „Planu Gospodarki Niskoemisyjnej dla miasta Ruda Śląska” - w trakcie realizacji |
| Kwota przeznaczona w budżecie na wykonanie remontów w danym roku w przeliczeniu na 1 m2 powierzchni zasobu. | 23,8 zł | 8,77 zł | 10,36 | 7,31 |
| Luka remontowa - różnica pomiędzy sumą wszystkich potrzeb remontowych a kwotą przeznaczoną w budżecie na wykonanie remontów w danym roku | 13 123 070,20 zł | 11 140 058,12 zł | 9 101 215,51 | 7657573,78 |
| Powierzchnia terenów pod budownictwo mieszkaniowe zaoferowanych do zbycia w ciągu roku (1 lub kilka działek przeznaczone do zbycia w 1 przetargu) | 67 253 m ² | 118 755 m ² | 100 074,4 m ² | 73 047 m ² |
| Liczba działek pod budownictwo mieszkaniowe indywidualne zaoferowanych do zbycia w ciągu roku | 45 | 64 | 72 | 74 |
| Liczba terenów(dla 1 inwestora) pod budownictwo mieszkaniowe dla deweloperów zaoferowanych do zbycia w ciągu roku | 7 | 5 | 1 | 0 |

Wykonano izolację i drenaż opaskowy budynku przy ulicy Bytomskiej 34 kwota przeznaczona w 2017 roku na realizację działania (199 665,89 zł).

① INFORMACJE DOT. REALIZACJI CELU [2.1.] ZAWARTE SĄ RÓWNIEŻ I DOTYCZĄ CELÓW OPERACYJNYCH 1.6. | 2.6 |



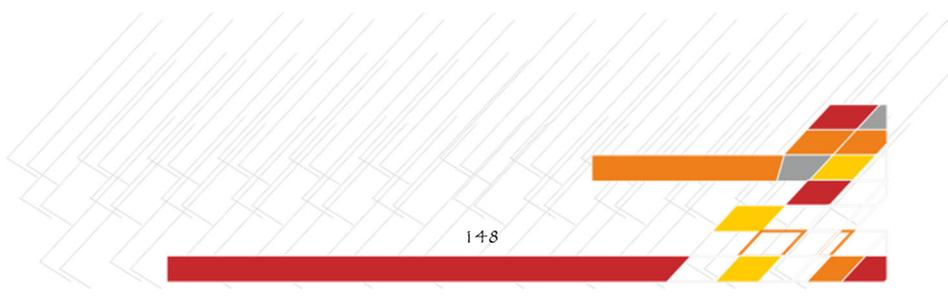
2.2. Dobrze skomunikowane Miasto

- 2.2.1. Dokończenie budowy trasy N-S.
- 2.2.2. Opracowanie studium komunikacyjnego dla Miasta, uwzględniającego ruch tranzytowy i lokalny oraz komunikację zbiorową.
- 2.2.3. Dostosowywanie sieci dróg do aktualnych potrzeb, w tym kontynuacja programu likwidacji dróg gruntowych.
- 2.2.4. Poprawa jakości połączeń komunikacyjnych z miastami sąsiednimi, w tym budowa centrum przesiadkowego.
- 2.2.5. Doskonalenie systemu komunikacji publicznej (Plan zrównoważonego rozwoju transportu zbiorowego uwzględniający system informacji pasażerskiej).
- 2.2.6. Likwidowanie barier technicznych w komunikacji ze szczególnym uwzględnieniem dostosowania infrastruktury miejskiej do potrzeb osób niepełnosprawnych.
- 2.2.7. Rozbudowywanie sieci dróg rowerowych i szlaków pieszo-rowerowych - tworzenie spójnego systemu ścieżek rowerowych połączonego ze ścieżkami w sąsiednich miastach.
- 2.2.8. Budowa nowoczesnych parkingów i garaży.
- 2.2.9. Modernizowanie istniejących parkingów, miejsc postojowych i parkingowych oraz garaży.

I.C Infrastruktura

Tab.I.C1: Obiekty inżynierskie stanowiące własność Gminy-Miasta Ruda Śląska

| Lp. | Rodzaj obiektu | Ilość w sztukach | | Powierzchnia w m ² (dla dróg została podana powierzchnia jezdni w tys. m ²) | |
|-----|---------------------|------------------|------------------|--|---------------|
| | | 31.12.2016 r. | 31.12.2017 r. | 31.12.2016 r. | 31.12.2017 r. |
| 1. | Mosty | 6 | 6 | 940,26 | 940,26 |
| 2. | Wiadukty | 15 ²⁾ | 15 ²⁾ | 10 522,93 | 10 522,93 |
| 3. | Kładki dla pieszych | 3 | 3 | 144,28 | 144,28 |
| 4. | Tunel dla pieszych | 1 | 1 | 229,20 | 229,20 |



| | | | | | |
|---|--|-------------------------------------|-------------------------------------|--|---|
| 8. | Wiaty autobusowe | 156 | 156 | - | |
| 11. | Parkingi poza pasem drogowym | 30 | 34 | - | |
| Drogi | | | | | |
| 1. | Drogi powiatowe | 46 ulic w ciągu 33 dróg powiatowych | 46 ulic w ciągu 33 dróg powiatowych | 855,96 tys. m ² ^{1) 3)} | 849,51 tys. m ² ^{1) 3)} |
| 2. | Drogi gminne | 506 ulic w ciągu 505 dróg gminnych | 506 ulic w ciągu 505 dróg gminnych | 1 325,962 tys. m ² ^{1) 3)} | 1 322,53 tys. m ² ^{1) 3)} |
| 3. | Drogi wojewódzkie | 8 ulic w ciągu 2 dróg wojewódzkich | 8 ulic w ciągu 2 dróg wojewódzkich | 364,85 tys. m ² ^{1) 3)} | 362,12 tys. m ² ^{1) 3)} |
| Urządzenia bezpieczeństwa ruchu – sygnalizacje świetlne | | | | | |
| 4. | Skrzyżowania sterowane sygnalizacją świetlną | 14 | 14 | - | - |
| 5. | Przejścia dla pieszych sterowane sygnalizacją świetlną | 9 | 9 | - | - |
| 6. | Sygnalizacje ostrzegawcze | 5 | 5 | - | - |

- 1) w tym jezdnie, ścieżki rowerowe, zatoki parkingowe, chodniki itd.,
- 2) w tym dwa obiekty będące własnością Kompanii Węglowej S.A.
- 3) Zmiana powierzchni dróg wynika z przeprowadzonych inwestycji oraz inwentaryzacji przeprowadzonej w 2017 r.

Budowa odcinka Trasy N-S od ulicy Bukowej do ulicy Kokota w Rudzie Śląskiej wraz z węzłem dwupoziomym”, z planowanej kwoty 30.000.000,00 zł, wydatkowano 86,28 %, tj. 25.884.301,68 zł, zadanie realizowane w ramach Regionalnego Programu Operacyjnego Województwa Śląskiego na lata 2014 – 2020 z udziałem środków Unii Europejskiej (21.560.037,70 zł z planu 24.250.800,00 zł); środki wydatkowano na nadzór autorski, wynagrodzenie inwestora zastępczego oraz roboty budowlane,



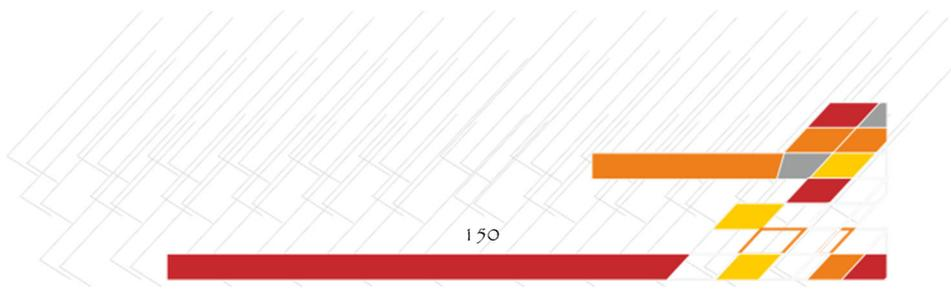
na realizację zadania otrzymano dotację celową 23 901 239,93 zł w ramach programów finansowanych z udziałem środków europejskich.

· „Budowa odcinka trasy N-S od ulicy E. Kokota do zjazdu z autostrady A-4” z planowanej kwoty 1.000.000,00 zł, wydatkowano 296.229,55 zł, tj. 29,62 %, zadanie realizowane w ramach Regionalnego Programu Operacyjnego Województwa Śląskiego na lata 2014 – 2020 z udziałem środków Unii Europejskiej; środki wydatkowano na opracowanie dokumentacji projektowej,

- 2.2.2. Opracowanie studium komunikacyjnego dla Miasta, uwzględniającego ruch tranzytowy i lokalny oraz komunikację zbiorową.
- 2.2.4. Poprawa jakości połączeń komunikacyjnych z miastami sąsiednimi, w tym budowa centrum przesiadkowego.
- 2.2.5. Doskonalenie systemu komunikacji publicznej (Plan zrównoważonego rozwoju transportu zbiorowego uwzględniający system informacji pasażerskiej)

Studium Transportowe wraz w Planem Zrównoważonej Mobilności Miejskiej – Opracowanie Planu Zrównoważonej Mobilności Miejskiej Dla Miasta Ruda Śląska zostało ukończone w 2017 r.

Ruda Śląska jest członkiem Komunikacyjnego Związku Komunalnego Górnośląskiego Okręgu Przemysłowego, który organizował transport publiczny w regionie (autobusy i tramwaje), kolej jest w gestii Marszałka Województwa. Uchwała Nr 134/2018 Zarządu Górnośląsko-Zagłębiowskiej Metropolii. Jednakże Zarząd Metropolii podjął uchwałę z dnia 19 lipca 2018 roku w sprawie przyjęcia treści porozumienia oraz upoważnienia członków Zarządu Górnośląsko-Zagłębiowskiej Metropolii do zawarcia porozumienia z Komunikacyjnym Związkiem Komunalnym Górnośląskiego Okręgu Przemysłowego dotyczącego organizowania publicznego transportu zbiorowego w metropolitalnych przewozach pasażerskich.



Studium Transportowe Subregionu Centralnego Województwa

Śląskiego to pierwsze kompleksowe opracowanie dotyczące transportu dla obszaru Górnośląsko-Zagłębiowskiej

Projekt jest współfinansowany ze środków Funduszu Spójności w ramach Programu Operacyjnego Pomoc Techniczna 2014-2020

Metropolii, jak i całego subregionu centralnego województwa śląskiego.

Realizowane jest na zlecenie Związku Gmin

i Powiatów Subregionu

Centralnego Województwa

Śląskiego, który wspólnie z Komunikacyjnym Związkiem Górnośląskiego Okręgu

Komunalnym

Górnośląskim Związkiem Metropolitarnym finansuje niniejsze przedsięwzięcie. Dodatkowo studium realizowane jest przy współpracy Urzędu Marszałkowskiego Województwa Śląskiego oraz pozostałych organizatorów publicznego transportu zbiorowego (MZK Tychy, MZKP Tarnowskie Góry, MZDiM Jaworzno, ZKM Zawiercie, Koleje Śląskie S.A., PKP PLK S.A.). Celem studium jest opracowanie koncepcji i kierunków rozwoju systemu transportowego na obszarze całego subregionu centralnego województwa śląskiego. Środkiem do osiągnięcia tego celu będzie komputerowy model ruchu odwzorowujący procesy zachodzące w systemie transportowym badanego obszaru. Głównym obszarem analizy w ramach Studium Transportowego Subregionu Centralnego Województwa Śląskiego, dla którego zostanie skonstruowany model transportowy, jest 41 gmin wchodzących w skład Górnośląsko-Zagłębiowskiej Metropolii oraz gmina Jaworzno (gminy te tworzą łącznie strefę 0 studium). Dodatkowo część badań i analiz obejmuje tzw. strefę 1, którą tworzą pozostałe 31 gmin z subregionu centralnego oraz gminy nienależące do tego obszaru a bezpośrednio przylegające do strefy 0, tj. 5 gmin z obszaru subregionu



zachodniego i północnego województwa śląskiego oraz 9 gmin z woj. małopolskiego i 3 gminy z woj. opolskiego.

19-03-2018 opublikowano wyniki badań ankietowych przeprowadzonych w jesienią 2017 r. zawierające:

- ❖ dane z badań w gospodarstwach domowych,
- ❖ dane z badań w centrach handlowych,
- ❖ dane z badań na stacjach i przystankach obsługujących komunikację regionalną i międzyregionalną,
- ❖ dane z badań na głównych przystankach komunikacji miejskiej,
- ❖ dane z badań ruchu towarowego,
- ❖ dane z badania internautów.

Wszystkie informacje podane za <http://studiumtransportowe.pl/>, na której znajduje się pełna informacja o projekcie.

W 2017 r. została podjęta Uchwała nr III/16/2017 Zgromadzenia Górnośląsko - Zagłębiowskiej Metropolii z dnia 22 listopada 2017 r. w sprawie utworzenia jednostki organizacyjnej Górnośląsko - Zagłębiowskiej Metropolii o nazwie Zarząd Transportu Metropolitalnego oraz wyposażenia jej w mienie.

UCHWAŁA Nr III/16/2017
ZGROMADZENIA GÓRNOŚLĄSKO-ZAGŁĘBIOWSKIEJ METROPOLII
z dnia 22 listopada 2017 r.

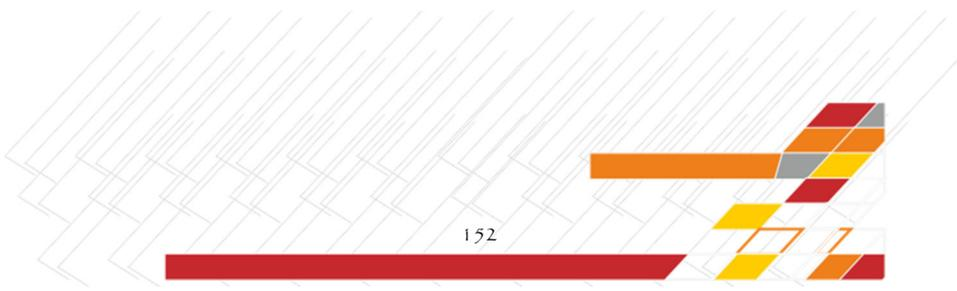
w sprawie
utworzenia jednostki organizacyjnej Górnośląsko-Zagłębiowskiej Metropolii
o nazwie Zarząd Transportu Metropolitalnego oraz wyposażenia jej w mienie

Na podstawie art. 14 ust. 1 pkt 1, art. 20, art. 23 pkt 8 lit f, ustawy z dnia 9 marca 2017 roku o związku metropolitalnym w województwie śląskim (Dz. U. z 2017 r., poz. 730) oraz art. 4 ust. 2, art. 12 ust. 1 pkt 2, art. 12 ust. 2 ustawy z dnia 27 sierpnia 2009 roku o finansach publicznych (t.j. Dz. U. z 2016 r. poz. 1870 z późn. zm.), na wniosek Zarządu Górnośląsko - Zagłębiowskiej Metropolii.

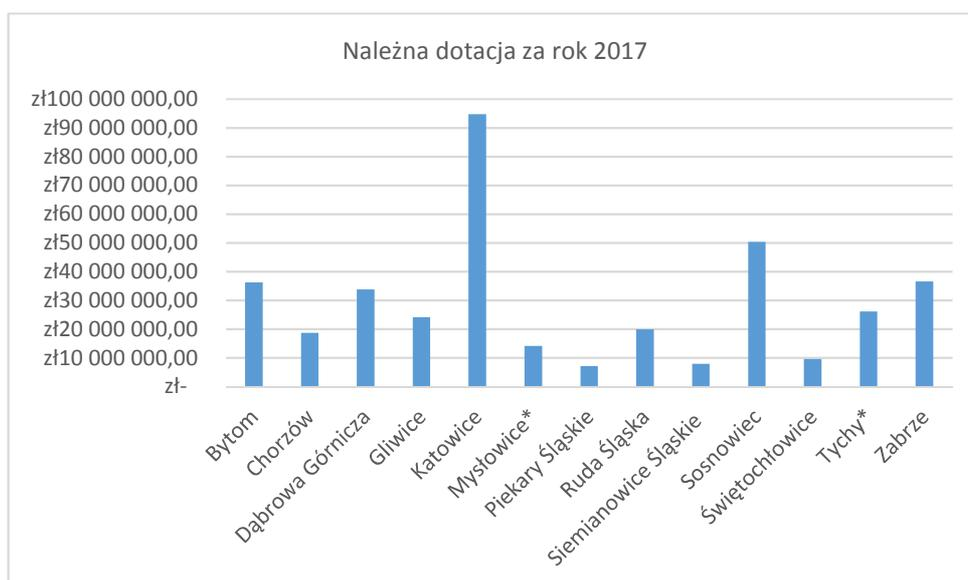
uchwała się, co następuje:

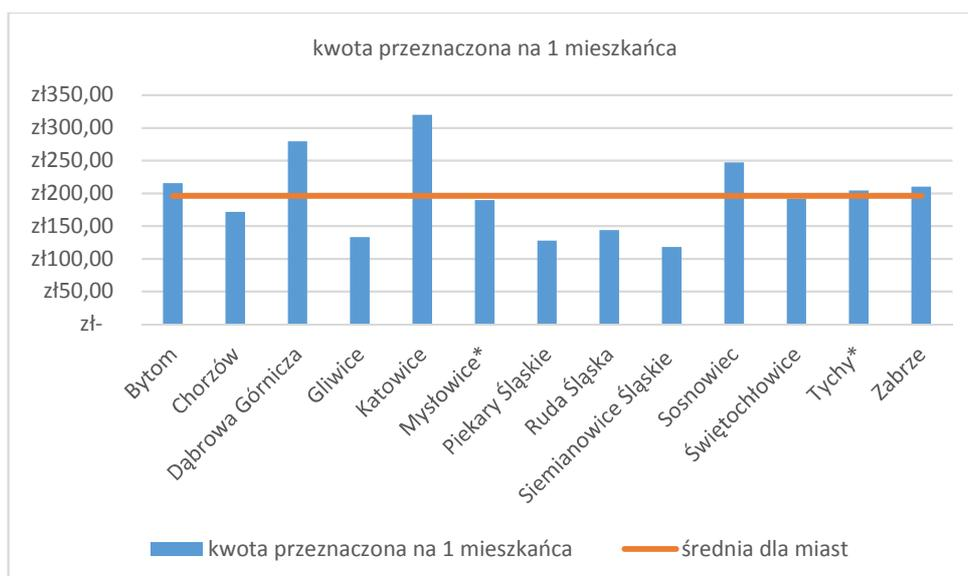
- § 1. 1. Z dniem 1 stycznia 2018 roku tworzy się jednostkę organizacyjną Górnośląsko - Zagłębiowskiej Metropolii pod nazwą Zarząd Transportu Metropolitalnego z siedzibą w Katowicach, ul. Barbary 21a zwaną w dalszej części uchwały ZTM.
2. ZTM będzie prowadziło gospodarkę finansową w formie jednostki budżetowej.
- § 2. Przedmiotem działania ZTM jest wykonywanie zadań Górnośląsko-Zagłębiowskiej Metropolii w zakresie organizowania publicznego transportu zbiorowego.
- § 3. Spis mienia stanowiącego wyposażenie ZTM stanowi załącznik do niniejszej uchwały.
- § 4. Wykonanie uchwały powierza się Zarządowi Górnośląsko-Zagłębiowskiej Metropolii.
- § 5. Uchwała wchodzi w życie z dniem podjęcia.

Przewodniczący Zgromadzenia
Górnośląsko-Zagłębiowskiej Metropolii
Marcin Krupa



| | Należna dotacja za rok 2017 | liczba mieszkańców | kwota przeznaczona na 1 mieszkańca |
|----------------------|-----------------------------|--------------------|------------------------------------|
| Bytom | 36 286 289,98 zł | 168394 | 215,48 zł |
| Chorzów | 18 685 086,30 zł | 109021 | 171,39 zł |
| Dąbrowa Górnicza | 33 844 787,22 zł | 121121 | 279,43 zł |
| Gliwice | 24 159 069,56 zł | 181309 | 133,25 zł |
| Katowice | 94 723 855,44 zł | 296262 | 319,73 zł |
| Mysłowice* | 14 146 754,37 zł | 74647 | 189,52 zł |
| Piekary Śląskie | 7 108 612,79 zł | 55652 | 127,73 zł |
| Ruda Śląska | 19 886 566,82 zł | 138578 | 143,50 zł |
| Siemianowice Śląskie | 7 946 522,05 zł | 67523 | 117,69 zł |
| Sosnowiec | 50 381 344,57 zł | 204013 | 246,95 zł |
| Świętochłowice | 9 645 103,63 zł | 50385 | 191,43 zł |
| Tychy* | 26 183 929,00 zł | 128211 | 204,23 zł |
| Zabrze | 36 637 741,96 zł | 174349 | 210,14 zł |





Wyjaśnienia:

"źródło: Sprawozdanie z wykonania planu finansowego Komunikacyjnego Związku Komunalnego Górnośląskiego Okręgu Przemysłowego w Katowicach za 2017 rok"

Tychy nie są członkiem KZK GOP - środki miasta Tychy na podstawie ZARZĄDZENIA NR 0050/108/18 PREZYDENTA MIASTA TYCHY z dnia 28 marca 2018 r. w sprawie rocznego sprawozdania z wykonania budżetu miasta Tychy za 2017 rok s.58 "Organizatorem przewozów pasażerskich jest jednostka budżetowa Miejski Zarząd Komunikacji. MZK świadczy usługi przewozowe dla miasta Tychy oraz dla 15 gmin ościennych będących w porozumieniu międzygminnym. Są to: Mikołów, Łaziska Górne, Orzesze, Ornontowice, Wiry, Kobiór, Łędziny, Bojszowy, Bieruń, Imielin, Chełm Śląski, Miedźna, Pszczyzna, Oświęcim, Mysłowice"

Mysłowice są członkiem KZK GOP, na terenie miasta komunikację publiczną prowadzi także MZK Tychy

| | |
|-----------|------------------|
| MZK Tychy | 437 650,00 zł |
| KZK GOP | 13 709 104,37 zł |
| Suma | 14 146 754,37 zł |

FORMULARZ DANYCH O SIECI DRÓG PUBLICZNYCH W GRANICACH ADMINISTRACYJNYCH MIAST

| | | | | | | | | | | | | | | | | | | | |
|----------------------------|-------------|-----|---------|---|--|--|--|--|--|--|--|--|--|--|--|--|--|--|--|
| Kategoria drogi: | gminna | | | Stan na 31 grudnia 2017 roku | | | | | | | | | | | | | | | |
| Województwo: | Śląskie | Nr: | 24 | Zarządca sieci drogowej: Prezydent Miasta Ruda Śląska | | | | | | | | | | | | | | | |
| Powiat: | Ruda Śląska | Nr: | 2472 | | | | | | | | | | | | | | | | |
| Miasto na prawach powiatu: | Ruda Śląska | Nr: | 2472011 | | | | | | | | | | | | | | | | |
| Gmina: | Ruda Śląska | Nr: | | | | | | | | | | | | | | | | | |

| Klasa dróg | Suma długości i powierzchni | | | | Suma długości i powierzchni według rodzaju nawierzchni | | | | | | | | | | | | Suma powierzchni poboczy utworzonych z żwiru, piasku, żwiru itp. | Suma powierzchni chodników i ścieżek rowerowych | Średnia wielkość ruchu na drogach | Wielkość ruchu na przejściach granicznych | Liczba i długość obiektów mostowych, tuneli i promów w poszczególnych szl./m | | | | | | |
|------------|-----------------------------|------------------------------|--------------------|------------------------------|--|--------------------|----------|--------------------|--------------|--------------------|----------|--------------------|---------|--------------------|------------|--------------------|--|---|-----------------------------------|---|--|------------------------------|--------------------|--------------------------------|--------------------|----------------|----------------|
| | Długość | | Powierzchnia | | twarda | | | | | | gruntowa | | | | | | | | | | | | | | | | |
| | ogółem | w tym: dwu- i wielojazdniowa | ogółem | w tym: dwu- i wielojazdniowa | ulepszona | | | | nieulepszona | | ogółem | | w tym: | | | | | | | | | | | | | | |
| | | | | | bitumiczna | | betonowa | | kostka | | | | brukowa | | tłuczniowa | | | | | | | wzmocniona żwir, żuźlem itp. | | naturalna (z gruntu rodzimego) | | | |
| | km | km | tys.m ² | tys.m ² | km | tys.m ² | km | tys.m ² | km | tys.m ² | km | tys.m ² | km | tys.m ² | km | tys.m ² | | | | | | km | tys.m ² | km | tys.m ² | m ² | m ² |
| 1 | 2 | 3 | 4 | 5 | 6 | 7 | 8 | 9 | 10 | 11 | 12 | 13 | 14 | 15 | 16 | 17 | 18 | 19 | 20 | 21 | 22 | 23 | 24 | 25 | 26 | 27 | 28 |
| A | 1,000 | | 0,00 | | | | | | | | | | | | 0,00 | 0,00 | | | | | | | | | | | |
| S | 0,000 | | 0,00 | | | | | | | | | | | | 0,00 | 0,00 | | | | | | | | | | | |
| GP | 0,000 | | 0,00 | | | | | | | | | | | | 0,00 | 0,00 | | | | | | | | | | | |
| G | 0,000 | | 0,00 | | | | | | | | | | | | 0,00 | 0,00 | | | | | | | | | | | |
| Z | 1,720 | | 13,540 | | 1,720 | 13,540 | | | | | | | | | | | | | | | 55 | 6053 | | | | | |
| L | 50,290 | | 311,000 | | 46,030 | 287,190 | | | 2,360 | 14,870 | 0,220 | 1,110 | | | 1,680 | 7,890 | 1,090 | 5,850 | 0,590 | 1,980 | 13121 | 96516 | | | | 3/87 | |
| D | 125,140 | | 647,940 | | 85,060 | 470,700 | 0,140 | 0,910 | 23,970 | 114,600 | 0,240 | 1,560 | 0,070 | 0,260 | 15,660 | 59,910 | 11,770 | 46,850 | 3,890 | 13,060 | 60529 | 185421 | | | | 3/61 | |
| RAZEM: | 177,150 | | 972,480 | | 132,810 | 771,430 | 0,140 | 0,910 | 26,330 | 129,470 | 0,460 | 2,670 | 0,070 | 0,260 | 17,340 | 67,740 | 12,860 | 52,700 | 4,480 | 15,040 | 73705,000 | 287990,000 | | | | | |

| Wypadki drogowe i ich skutki na zarządzanej sieci w 2017 roku | | | |
|---|-------------------------------|---------------------------|---------------------|
| Liczba wypadków | | Liczba ofiar śmiertelnych | Liczba rannych osób |
| ogółem | w tym z ofiarami śmiertelnymi | | |
| 21 | 0 | 0 | 24 |



Informacja z realizacji Strategii Rozwoju Miasta Ruda Śląska na lata 2014 – 2030 za 2017 rok

FORMULARZ DANYCH O SIECI DRÓG PUBLICZNYCH W GRANICACH ADMINISTRACYJNYCH MIAST

| | | | | | | | | | | | | | | | | | | | | | |
|----------------------------|-------------|--|--|--|--|--|--|--|--|--|--|---|--|--|--|--|--|--|--|--|--|
| Kategoria drogi: | powiatowa | | | | | | | | | | | Stan na 31 grudnia 2017 roku | | | | | | | | | |
| Województwo: | Śląskie | | | | | | | | | | | Nr: 24 | | | | | | | | | |
| Powiat: | Ruda Śląska | | | | | | | | | | | Nr: 2472 | | | | | | | | | |
| Miasto na prawach powiatu: | Ruda Śląska | | | | | | | | | | | Zarządca sieci drogowej: Prezydent Miasta Ruda Śląska | | | | | | | | | |
| Gmina: | | | | | | | | | | | | Nr: | | | | | | | | | |

A. Dane dotyczące dróg

| Klasa dróg | Suma długości i powierzchni | | | | Suma długości i powierzchni według rodzaju nawierzchni | | | | | | | | | | | | | | | | Suma powierzchni pobocznych / utwardzonych / zatok autobusowych itp. | Suma powierzchni chodników i ścieżek rowerowych | Średnia wielkość ruchu na drogach | | Wielkość ruchu na przejściach granicznych | | Liczba i długość obiektów mostowych, tuneli i promów w osi drogi | | | |
|---------------|-----------------------------|-------------------------------|--------------------|-------------------------------|--|--------------------|--------------|--------------------|--------------|--------------------|--------------|--------------------|--------------|--------------------|--------------|--------------------|--------------|--------------------|--------------|--------------------|--|---|-----------------------------------|---------------------------------|---|-------------|--|-------------|-------------|--------|
| | Długość | | Powierzchnia | | twarda | | | | | | | | | | | | | | | | | | ogółem | gruntowa | | | | pojazdów | pojazdów | |
| | ogółem | w tym: dwu- i wielo-jezdniowe | ogółem | w tym: dwu- i wielo-jezdniowe | ulepszona | | | | | | | | nieulepszona | | | | | | | | | | | wzmocniona żwirem, żużlem itp.. | naturalna (z gruntu rodzimego) | | | | | |
| | | | | | bitumiczna | | betonowa | | kostka | | brukowa | | tłuczniowa | | ogółem | | | | | | | | | | | | | | | |
| | km | km | tys.m ² | tys.m ² | km | tys.m ² | km | tys.m ² | km | tys.m ² | km | tys.m ² | km | tys.m ² | km | tys.m ² | km | tys.m ² | km | tys.m ² | | | m ² | m ² | rzeczywistą | umowną/dobę | | rzeczywistą | umowną/dobę | szl./m |
| 1 | 2 | 3 | 4 | 5 | 6 | 7 | 8 | 9 | 10 | 11 | 12 | 13 | 14 | 15 | 16 | 17 | 18 | 19 | 20 | 21 | 22 | 23 | 24 | 25 | 26 | 27 | 28 | | | |
| A | 0,000 | | 0,000 | | | | | | | | | | | | 0,000 | 0,000 | | | | | | | | | | | | | | |
| S | 0,000 | | 0,000 | | | | | | | | | | | | 0,000 | 0,000 | | | | | | | | | | | | | | |
| GP | 0,000 | | 0,000 | | | | | | | | | | | | 0,000 | 0,000 | | | | | | | | | | | | | | |
| G | 0,000 | | 0,000 | | | | | | | | | | | | 0,000 | 0,000 | | | | | | | | | | | | | | |
| Z | 51,690 | 0,553 | 456,670 | 6,390 | 51,450 | 451,150 | | | 0,170 | 4,580 | | | | | 0,070 | 0,940 | | 0,340 | 0,070 | 0,600 | 15282 | 200294 | | | | 10/333,5 | | | | |
| L | 15,650 | | 114,780 | | 15,640 | 113,880 | | | 0,010 | 0,830 | | | | | 0,000 | 0,070 | | 0,020 | | 0,050 | 5168 | 58448 | | | | | 2/31 | | | |
| D | 0,000 | | 0,000 | | | | | | | | | | | | 0,000 | 0,000 | | | | | | | | | | | | | | |
| RAZEM: | 67,340 | 0,553 | 571,450 | 6,39 | 67,090 | 565,030 | 0,000 | 0,000 | 0,180 | 5,410 | 0,000 | 0,000 | 0,000 | 0,000 | 0,070 | 1,010 | 0,000 | 0,360 | 0,070 | 0,650 | 20450,000 | 258742,000 | | | | | | | | |

| Wypadki drogowe i ich skutki na zarządzanej sieci w 2017 roku | | | |
|---|-------------------------------|---------------------------|---------------------|
| Liczba wypadków | | | |
| ogółem | w tym z ofiarami śmiertelnymi | Liczba ofiar śmiertelnych | Liczba rannych osób |
| 54 | 0 | 0 | 72 |



Informacja z realizacji Strategii Rozwoju Miasta Ruda Śląska na lata 2014 – 2030 za 2017 rok

FORMULARZ DANYCH O SIECI DRÓG PUBLICZNYCH W GRANICACH ADMINISTRACYJNYCH MIAST

| | | |
|---|---------------------|-------------------------------------|
| Kategoria drogi: | województwa, | Stan na 31 grudnia 2017 roku |
| Województwo: | Śląskie | Nr : 24 |
| Powiat: | | Nr : |
| Miasto na prawach powiatu: | | Nr : |
| Gmina: | | Nr : |
| Zarządca sieci drogowej: Prezydent Miasta Ruda Śląska | | |

A. Dane dotyczące dróg

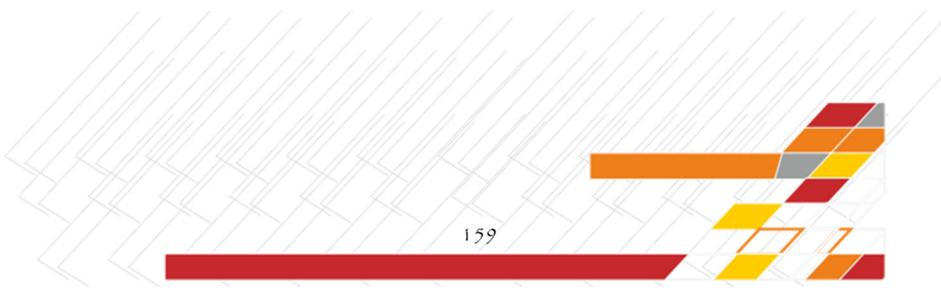
| Klasa dróg | Suma długości i powierzchni | | | | Suma długości i powierzchni według rodzaju nawierzchni | | | | | | | | | | | | | | Suma powierzchni poboczy iwarstwowo-nych, zatok autobusowych itp. | Suma powierzchni chodników i ścieżek rowerowych | Średnia wielkość ruchu na drogach | Wielkość ruchu na przejściach granicznych | Liczba i długość obiektów mostowych, tuneli i promów w osi drogi | | | | | | |
|---------------|-----------------------------|-------------------------------|--------------------|-------------------------------|--|----------------|--------------------|--------------|--------------------|--------------|--------------------|--------------|--------------------|--------------|--------------------|--------------|--------------------|--------------|---|---|-----------------------------------|---|--|--------------------------------|--------------------------------|--------|--|---------|--|
| | Długość | | Powierzchnia | | twarda | | | | | | | | | | | | | | | | | | | | | | | | |
| | ogółem | w tym: dwu- i wielo-jezdniowe | ogółem | w tym: dwu- i wielo-jezdniowe | ulepszona | | | | | | nieulepszona | | | | ogółem | | | | | | | | | wzmocniona żwirem, żużlem itp. | naturalna (z gruntu rodzimego) | | | | |
| | | | | | bitumiczna | | betonowa | | kostka | | brukowa | | tluczniowa | | ogółem | | | | | | | | | | | | | | |
| km | tys.m ² | km | tys.m ² | km | tys.m ² | km | tys.m ² | km | tys.m ² | km | tys.m ² | km | tys.m ² | km | tys.m ² | km | tys.m ² | km | tys.m ² | m ² | m ² | rzecz./dobę | umown./dobę | rzecz./dobę | umown./dobę | szt./m | | | |
| A | 0,000 | | 0,000 | | | | | | | | | | | | | 0,000 | 0,000 | | | | | | | | | | | | |
| S | 0,000 | | 0,000 | | | | | | | | | | | | | 0,000 | 0,000 | | | | | | | | | | | | |
| GP | 2,990 | 2,985 | 101,470 | 101,470 | 2,990 | 101,470 | | | | | | | | | | 0,000 | 0,000 | | | | | | | | | | | | |
| G | 14,090 | 3,189 | 208,460 | 70,890 | 14,010 | 205,240 | | | 0,060 | 1,550 | | | | | | 0,020 | 1,670 | | 1,130 | 0,020 | 0,540 | 4271 | 52424 | | | | | 7/319,7 | |
| Z | 0,000 | | 0,000 | | | | | | | | | | | | | 0,000 | 0,000 | | | | | | | | | | | | |
| L | 0,000 | | 0,000 | | | | | | | | | | | | | 0,000 | 0,000 | | | | | | | | | | | | |
| D | 0,000 | | 0,000 | | | | | | | | | | | | | 0,000 | 0,000 | | | | | | | | | | | | |
| RAZEM: | 17,080 | | 309,930 | | 17,000 | 306,710 | 0,000 | 0,000 | 0,060 | 1,550 | 0,000 | 0,000 | 0,000 | 0,000 | 0,020 | 1,670 | 0,000 | 1,130 | 0,020 | 0,540 | 5002,000 | 54553,000 | | | | | | | |

| Wypadki drogowe i ich skutki na zarządzanej sieci w 2017 roku | | | |
|---|-------------------------------|---------------------------|---------------------|
| Liczba wypadków | | Liczba ofiar śmiertelnych | Liczba rannych osób |
| ogółem | w tym z ofiarami śmiertelnymi | | |
| 37 | 0 | 0 | 46 |

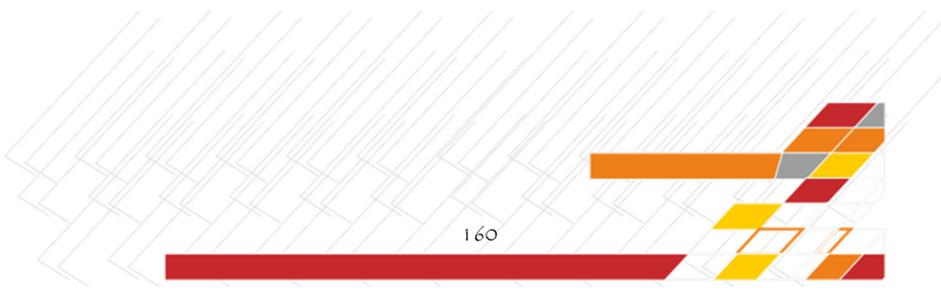


| | 2014 | 2015 | 2016 | 2017 |
|---|--|---|------------------------------|--|
| Ilość wiat (na przystankach) komunalnych | 169 szt. | 173 szt. | 173 | 173 |
| Budowa nowych wiat przystankowych | <p>Budowa nowych wiat przystankowych (49 992 zł) 6 wiat na przystankach :</p> <ul style="list-style-type: none"> -„Kochłowice–Przejazd Kolejowy” kier. Ruda Śląska, -„Kochłowice – Przejazd Kolejowy” kier. Chorzów, -„Nowy Bytom - Pokój”, -„Ruda - Kościół”, -„Ruda - Rudzka Kuźnica”, -„Halemba - Kościół”, | nie wybudowano ze względu na brak środków | Zadanie planowane na 2017 r. | <p>Budowa nowych wiat przystankowych wydatki 268.088,4 zł</p> <p>Dokonanie wymiany przystanków wraz z podłączeniem miejskich oświetlenia</p> <p>„Nowy Bytom” Urząd Miasta przy Niedurcu (kierunek „Ruda Śląska - Południe” przy Zabrzańcu (kierunek Południe przy ul. Wodnej (kierunek Godula), „Plac Niepodległości” (kierunek Bytom - Halemba - Wodny” p. Kłodnicki obu kierunkami „Bytom - Grzegorzki ul. Górno” oraz „Kościół - Rynek” p. Oświęcimski (kierunek Katowice</p> |
| Utrzymanie wiat przystankowych i przystanków kwota przeznaczona na realizację zadania | 243 977,92 zł | 290 367,95 zł | 290367,95 zł | 376765 |

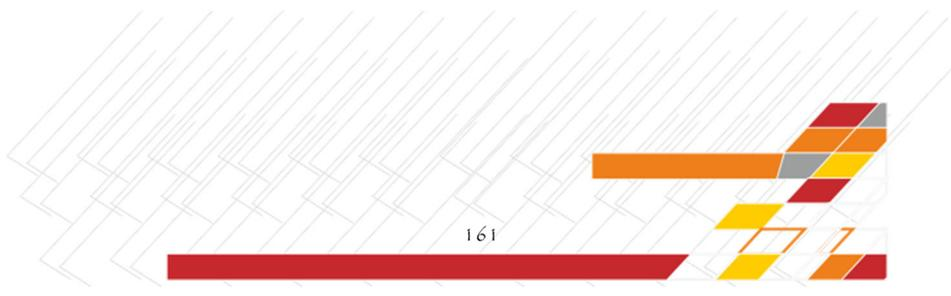
| | 2014 | 2015 | 2016 | 2017 |
|---|--|--|---|--|
| Budowa trasy N-S kwota przeznaczona na realizację zadania | <p>Budowa odcinka trasy N-S od ul. Kokota do zjazdu z autostrady A-4 opracowano koncepcję (73 800,zł)</p> <p>Pierwszy odcinek N-S został przekazany do użytkowania na początku 2013 roku. Prowadzi on od ul. 1 Maja, czyli drogi nr 925, do Drogowej Trasy Średnicowej, wraz z węzłem dwupoziomowy m z ul. 1 Maja. Inwestycja kosztowała 43,5 mln zł, a na jej realizację miasto otrzymało dofinansowanie ze środków Unii Europejskiej w kwocie 36,9 mln zł (źródło rudaslaska.pl)</p> | <p>ul. Nowobukowa od ul.1 Maja do ul. Księdza Niedzieli – w trakcie realizacji</p> | <p>„Budowa odcinka trasy N-S od ulicy 1 Maja do ulicy Bukowej w Rudzie Śląskiej wraz z węzłem dwupoziomowy m i budową odcinka drogi od ul. Bukowej do ul. Ks. Niedzieli - ulica Nowobukowa - KD-4/09A”:</p> <p>budowlane (35 521,57 m² nawierzchni jezdni bitumiczno-asfaltowej, 4 682,54 m² nawierzchni chodników z kostki betonowej, 5 494,77 m² nawierzchni ścieżki rowerowej z kostki betonowej i asfaltu, 85 szt. stalowych słupów oświetlenia ulicznego, 4.631,47 mb kanalizacji deszczowej oraz wiadukt drogowy z belek prefabrykowanyc h).</p> <p>Zadanie zrealizowano i oddano do użytkowania 28.07.2016r. – łączna wartość zrealizowanego zadania to</p> | <p>Odcinek trasy N-S od ulicy Bukowej do Kokota – w trakcie realizacji</p> |



| | 2014 | 2015 | 2016 | 2017 |
|---|---|--|--|---|
| | | | 60.482.073,73 zł. (okres realizacji 2008r – 2016r.) | |
| Liczba, długość i powierzchnia zlikwidowanych dróg gruntowych | 2 szt. / 0,322 km / 2497 m ² | 4 szt./0,977 km/7883 m ² | - | 4 szt./1,41 km/ 7614 m ² |
| Lokalizacja zlikwidowanych dróg gruntowych | ul. Jaśminów, ul. Wysoka Utwardzenie nawierzchni terenu przy ul.Joliot-Curie 3 (112 158 zł) | ulice Przemysłowa, Dobrej Nadziei, Jagiełły, Dojazdowa | opracowano dokumentację na przebudowę ulic Kossaka, Grochowskiej, Żeleńskiego | Ulice: Poranna, Cicha, Grochowska, Ciasna |
| Stopień zaawansowania budowy centrum przesiadkowego | CENTRUM PRZESIADKOWE - opracowano koncepcję koncepcja programowo-przestrzenna dla <i>Zintegrowanego podejścia do problemów obszarów funkcjonalnych na przykładzie Chorzowa, Rudy Śląskiej i Świętochłowic</i> Centrum Przesiadkowe w Rudzie Śląskiej – Chebziu w rejonie ulic Piotra Niedurnego, Dworcowej i Placu Szkolnego | Trwa regulowanie praw własności ze grupą PKP S.A. | realizację zadania pn.: „Budowa węzła przesiadkowego oraz przebudowa przystanków zintegrowanych z różnymi rodzajami systemów transportowych na terenie Miasta Ruda Śląska”, którą wydatkowano w 100,00 %, tj. w kwocie 129.888,00 zł, w ramach której opracowano dokumentację projektowo - kosztorysowe budowy węzła przesiadkowego oraz przebudowy przystanków zintegrowanych z różnymi rodzajami systemów transportowych | Ogłoszono zamówienie publiczne w formie przetargu nieograniczonego na opracowanie dokumentacji projektowej budowlano-wykonawczej dla budowy Centrum Przesiadkowego w Rudzie Śląskiej – Chebziu, w rejonie ulic Piotra Niedurnego, Dworcowej i Placu Szkolnego wraz z prowadzeniem nadzoru autorskiego przy realizacji zadania. Zadanie 1 – Budowa parkingu „Park & Ride” przy dworcu kolejowym „ |



| | 2014 | 2015 | 2016 | 2017 |
|--|------|------|--|--|
| | | | <p>na terenie Miasta, projekt zamienny rewitalizacji dworca PKP na cele biblioteki centralnej, projekt budowlano - wykonawczy budowy parkingu za dworcem kolejowym, projekt budowlano - wykonawczy przebudowy uzbrojenia terenu dworca kolejowego.</p> | <p>Ruda Śląska - Chebzie” oraz przebudowa placu przed dworcem kolejowym. Wykonawcą prac projektowych został „Szafron Szendzielorz Projekt” ze Studzienic. Planowany termin przekazania dokumentacji - luty 2018r. Zadanie 2 – Budowa połączeń komunikacyjnych między strefami - ścieżki pieszorowerowe. Wykonawcą prac projektowych został „Szafron Szendzielorz Projekt” ze Studzienic. Planowany termin przekazania dokumentacji - luty 2018r. Zadanie 3 – Budowa przejścia podziemnego w ciągu drogi wojewódzkiej 925 dla ruchu pieszego i rowerowego. Termin składania ofert - do dnia 26.06.2017r. Nikt</p> |



| | 2014 | 2015 | 2016 | 2017 |
|--|---|--|--|--|
| | | | | z potencjalnych oferentów nie złożył oferty, wobec powyższego unieważniono przetarg. Ponownie ogłoszono przetarg na wyłonienie autora dokumentacji projektowej. Wykonawcą prac projektowych została firma „DTŚ” z Katowic. Planowany termin przekazania dokumentacji - listopad 2018r. |
| Komunikacja miejska i publiczna (kwota dopłaty do KZK GOP) | 19 261 350,95 zł | 19 075 479,50 zł | 17 821 316,53 | 20 206 310,81 dane budżet 19 8865 66,82 dane KZK GOP |
| Liczba wszystkich linii autobusowych w mieście | 29 | 30 | 30 | 38 |
| Liczba wszystkich linii tramwajowych w mieście | 6 | 6 | 6 | 9 |
| Liczba wozokilometrów linii autobusowych i tramwajowych | 5 642 049,85 wzk m | 5 572 934,05 wzk m | 1 543 841,0 wzk m | 5 582 664,4 wzk m |
| Opracowany plan | KZK GOP jako Organizator Transportu Zbiorowego dla Miasta Ruda Śląska jest odpowiedzialny za opracowanie i realizację zadania związanego z transportem zbiorowym. | Strategia Działania KZK GOP na lata 2008 - 2020 (Uchwała nr XCIV/50/2008 Zgromadzenia KZK GOP z dn. 02.12.2008 r.) | Strategia Działania KZK GOP na lata 2008 - 2020 (Uchwała nr XCIV/50/2008 Zgromadzenia KZK GOP z dn. 02.12.2008 r.) W listopadzie 2016 r zostało przyjęty Plan Zrównoważonej | Opracowano dla Rudy Śląskiej (opis pkt. 2.2.2.;2.2.5 |



| | 2014 | 2015 | 2016 | 2017 |
|--|---|--|---|--|
| | | | <p>Mobilności Miejskiej</p> <p>Subregionu Centralnego</p> <p>Województwa Śląskiego</p> <p>Celem Planu jest przedstawienie kierunkowych, zintegrowanych działań prowadzących w jednoznaczny sposób do wzrostu zrównoważenia transportu oraz mobilności na obszarze objętym planowaniem – Subregionu Centralnego Województwa Śląskiego</p> <p>Z dokumentem można się zapoznać na stronach Związku Gmin i Powiatów Subregionu Centralnego Województwa Śląskiego</p> <p>http://www.subregioncentralny.pl/</p> | |
| Stopień zaawansowania budowy Systemu Informacji Pasażerskiej | System Dynamicznej Informacji Pasażerskiej w ramach umowy podpisanej przez KZK GOP z firmą Asseco Poland S. A. został uruchomiony w czerwcu 2014 r. W chwili obecnej trwają prace | System Dynamicznej Informacji Pasażerskiej II - projekt zgłoszony przez KZK GOP w ramach Strategii ZIT Subregionu Centralnego Województwa Śląskiego (przewidywany okres realizacji | System Dynamicznej Informacji Pasażerskiej II - projekt zgłoszony przez KZK GOP w ramach Strategii ZIT Subregionu Centralnego Województwa Śląskiego (przewidywany okres realizacji | System Dynamicznej Informacji Pasażerskiej II - projekt zgłoszony przez KZK GOP w ramach Strategii ZIT Subregionu Centralnego Województwa Śląskiego (przewidywany okres realizacji |



| | 2014 | 2015 | 2016 | 2017 |
|---|---|--|---|--|
| | związane z jego rozszerzeniem. | ww. zadania - 2018 r.) | ww. zadania - 2018 r.) | ww. zadania - 2018 r.) |
| Liczba linii autobusowych wewnętrznych | 5 | 5 | 5 | 5 W 2017 r. funkcjonowała także bezpłatna komunikacja miejska zarówno w trakcie trwania „Dni Rudy Śląskiej 2017” (linia „A”, „B” i „C” ; $\Sigma = 1\,193,1$ wykonanych wzkm na ww. liniach) jak i w trakcie wakacji letnich (linia „W1” i „W2” ; $\Sigma = 12\,398,4$ wykonanych wzkm na ww. liniach) |
| Liczba wozokilometrów linii autobusowych wewnętrznych | 1 526 162,80 wzkm | 1 532 368,40 wzkm | 1 543 841,0 wzkm | 1 538 247,1 wzkm |
| Długość ścieżek i szlaków rowerowych w km | 39,8 km | ok. 70,5 km | | 76,58 km |
| Długość nowych i zmodernizowanych ścieżek i szlaków rowerowych w km | 15,65 km | ok. 30,7 km | | 6,08 km |
| Lokalizacja wybudowanych/zmodernizowano ścieżek rowerowych | ul. Bielszowicka, ul. 1 Maja (od ul. Obr. Westerplatte do ul. Tołstoja), ul. Górnośląska (od ul. Gwareckiej do ul. Gołębi), ul. Piłsudskiego, Szlaki rowerowe - Halemba, Szlak rowerowy do "Przystani", | Wyznaczenie obwodowej trasy rowerowej przez miasto dzielnice: Nowy Bytom - 3,4 km, Bykowina - 1,9 km, Kochłowice - 2,9 km, Halemba - 6,6 km, Bielszowice - 2,7 km, | 5 494,77 m ² nawierzchni ścieżki rowerowej z kostki betonowej i asfaltu wzdłuż nowo wybudowanego odcinka trasy N-S wykonanie ścieżki rowerowej przy | ul. Górnośląska, ul. Zabrzeńska, ul. Joanny |

| | 2014 | 2015 | 2016 | 2017 |
|---|--------------------------|---|--|------|
| | | <p>Czarny Las - 1,5 km, Ruda - 4,7 km, Orzegów - 1,1 km, Godula - 1,8 km, Chebzie - 1,5 km; Budowa szlaku wzdłuż Potoku Bielszowickiego - 1,7 km,</p> | <p>ul. Ludomira Różyckiego oraz adaptacja nawierzchni jezdni oraz chodnika na ciąg pieszo-rowerowy ulicy Jankowskiego (151.059,65 zł.) – oddano do użytkowania 12.12.2016r. (411,46 m² nawierzchni z betonowej kostki brukowej)</p> <p>wykonanie ścieżki rowerowej od ul. Gołębi do ul. Kupieckiej</p> | |
| <p>Powierzchnia wyremontowanych, przebudowanych, wybudowanych chodników w m²</p> | 10 065,26 m ² | 18 691,28 m ² / 180 mb | <p>Wyremontowano Na drogach: Wojewódzkich- 93,88 m²</p> <p>Powiatowych 4 829,70 m²</p> <p>gminnych 4 814,09 m²</p> <p>remontów chodników remontów chodników</p> <p>Zbudowano 4 682,54 m² nawierzchni chodników wzdłuż nowo wybudowanego odcinka trasy N-S</p> <p>Remont chodników przy ul. Kokota 170, stanowiących dojście do MDK w Bielszowicach</p> | 3,91 |



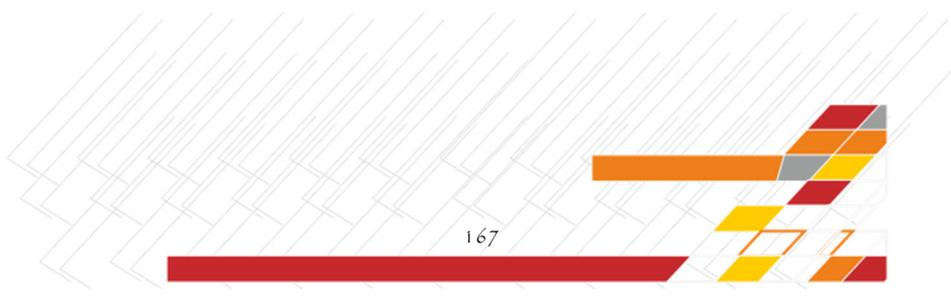
| | | | | |
|---|---|--|--|---|
| <p>Ilość nowych miejsc postojowych dla samochodów w szt. i garaży /ilość(nowych/zmodernizowanych) miejsc postojowych dla samochodów w szt./</p> | <p>109</p> | <p>122 miejsca postojowe</p> | <p>Na drogach gminnych 610,02 m² remontów powierzchni parkingów</p> | <p>26 + 191</p> |
| <p>Lokalizacja wybudowanych/zmodernizowanych miejsc postojowych</p> | <p>ul. Joanny, Bytomska, Brodzińskiego, Radoszowska, Grzegorzka, Grodzka, 1 Maja 326,</p> | <p>ul. Zabrzeńska - 5 miejsc, ul. Solskiego - 5 miejsc, Księdza Niedzieli - 15 miejsc, Ziętka - 85 miejsc, Węgłowa - 12 miejsc, Budowa parkingu o nawierzchni utwardzonej przy ul. Czapl (Orzegów) (BO.AI-1/15) W ramach I etapu firma wykonano sieć kanalizacji deszczowej pod budowę parkingu. W dniu 18.12.2015r. odbył się odbiór końcowy I etapu.</p> | <p>Budowa: - przy ulicy Gwareckiej 31 2 198,20 m² nawierzchni parkingu z geokraty : 95 miejsc parkingowych, w tym 3 miejsca dla niepełnosprawnych -parking wzdłuż ulicy Chrobrego Rozbudowa istniejących parkingów na osiedlu Gierałtowskiego (przy ul. Gierałtowskiego 30, Czempieła i Zwycięstwa oraz Żeromskiego 16) 680,10 m² nawierzchni parkingu z kratki trawnikowej wypełnionej grysem kamiennym – 31 szt. miejsc postojowych I etap pozyskano środki (fizyczny wpływ na rachunek UM) z Unii Europejskiej w kwocie 32.999.570,23 zł.</p> | <p>ul. K. Goduli i Przedszkolnej 26 miejsc parkingowych, oświetlenia, totemu informacyjnego, elementów małej architektury oraz zieleni marcu 2017r. zostały zakończone roboty które obejmowały budowę ok. 106 miejsc parkingowych, w tym 3 dla osób niepełnosprawnych, drogi manewrowe, kanalizację deszczową z osadnikiem piasku i separatorem olejów, oświetleniem, pylonem reklamowym i zieleńcem z nasadzeniami drzew</p> |



| | | | | |
|--|--|--|--|--|
| | | | parking przy SP-13 przy ul. Ks. Niedzieli 61 30 miejsc parkingowych na terenie szkoły Remont parkingu na tyłach budynku MDK w Bielszowicach | |
|--|--|--|--|--|

| | | |
|---|--------------------------|--------------|
| Budowa zespołów garaży wraz z zagospodarowaniem terenu kwota przeznaczona w 2016 roku na realizację działania 196 185,00 zł kwota przeznaczona w 2017 roku na realizację działania 1 900 889,70 zł. planowane zakończenie zadania 2018 r. | WYDZIAŁ SPRAW LOKALOWYCH | 2 060 389,70 |
|---|--------------------------|--------------|

❶ INFORMACJE DOT. REALIZACJI CELU [2.2.] ZAWARTE SĄ RÓWNIEŻ I DOTYCZĄ CELU OPERACYJNEGO | 2.7. |



2.3. Zagospodarowane tereny i obiekty przemysłowe

2.3.1. Porządkowanie stanu formalno-prawnego terenów i obiektów przemysłowych.

2.3.2. Rewitalizacja terenów i obiektów przemysłowych

W 2017 r. przeprowadzono konsultacje z mieszkańcami ws. zagospodarowania hałdy przy ul. 1 Maja. Miasto wraz z Instytutem Ekologii Terenów Uprzemysłowanych w Katowicach bierze udział w międzynarodowym projekcie LUMAT, z którego współfinansowana jest rewitalizacja tej hałdy.

Pytano mieszkańców o funkcje, jakie ma spełniać

zrehabilitowany teren.



Podczas konsultacji przedstawiono założenia projektu oraz propozycje zagospodarowania terenu hałdy. Zastosowana będzie technologia tzw.

fitostabilizacji czyli nasadzania roślin, głównie traw, które redukuje ryzyko związane z prawdopodobieństwem przemieszczania się metali do warstw głębszych gleby. Hałda nie będzie rozbierana, tylko stabilizowana. Oprócz prac związanych z formowaniem terenu i nasadzeniami roślin wchłaniających lub zatrzymujących metale ciężkie, kluczowym będzie utworzenie specjalnej przestrzeni pod funkcje rekreacyjne. W centralnej



części hałdy powstanie punkt widokowy, znajdzie się tam szlak dydaktyczno-naukowy o charakterze industrialnym, plac zabaw i mała architektura, która stylem będzie nawiązywała do dziedzictwa przemysłowego, powstanie również ścieżka rowerowo-pieszna łącząca Wirek z Nowym Bytomiem.

Projekt otrzymał wyróżnienie w II edycji Nagrody imienia Jerzego Regulskiego za 2017 rok w kategorii Idea.

W 2017 r. została też wybrana firma, która opracowała dokumentację, oraz wykonawca robót.

Teren, na którym powstaje opisywany projekt został przejęty przez miasto od przedsiębiorcy górniczego.

W 2017 r. rozpoczęła się realizacja projektu. „Trakt Rudzki – rozwój zielonych przestrzeni Miasta Ruda Śląska” współfinansowanego z Programu Operacyjnego Infrastruktura i Środowisko 2014-2020, którego opisywana hałda jest istotną częścią.

Opisane działania łączą się także z zadaniem: 1.14.1. Zwiększanie udziału społeczeństwa w zarządzaniu Miastem, między innymi poprzez różne formy dialogu społecznego i udział w planowaniu budżetu.

W roku 2017 w Śląskim Parku Przemysłowo-Technologicznym Sp. z o.o. opracowane zostały projekty związane z rekultywacją kompleksu nieruchomości gruntowych zlokalizowanych przy ul. Bukowej a także rozbiorka hałdy i rekultywacji zwałowiska pocynkowego w rejonie ulicy Nowary. W ramach realizacji ww. projektów została wykonana koncepcja przyszłego zagospodarowania terenu przy ul. Bukowej oraz Inwentaryzacja Zieleni, sporządzona w celu dostosowania funkcji terenu do przeznaczenia zgodnie z Miejscowym Planem Zagospodarowania Przestrzennego, miasta Ruda Śląska. Na zlecenie Śląskiego Parku Przemysłowo-Technologicznego Sp. z o.o., zostało sporządzone opracowanie dot. wykonania pomiarów sytuacyjno- wysokościowych terenu, szkiców obrazujących wyniki

pomiarów wraz z obliczeniem kubatury nieczynnej hałdy w rejonie ul. Nowary, strona południowa. Na podstawie opracowania ŚPPT Sp. z o.o. dokonał własnej analizy oraz niezależnego obliczenia kubatury ww. terenu. Sporządzona została również mapa sytuacyjno-wysokościową do celów koncepcyjnych oraz inwentaryzacja zieleni.

Ponadto, w ramach realizacji przez ŚPPT Sp. z o.o. umowy, została opracowana koncepcja przyszłego zagospodarowania terenu w rejonie ul. Klary i ul. Szyb Walenty w Rudzie Śląskiej obejmującą niwelację terenu wraz z wykonaniem ścieżki rowerowej. Ponadto, w grudniu 2017r. , na zlecenie ŚPPT sp. z o.o., został opracowany przez Główny Instytut Górnictwa w Katowicach - Zakład Monitoringu Środowiska, Projekt niwelacji terenu w rejonie ulicy Klary w Rudzie Śląskiej (część południowa terenu), obejmujący w swoim zakresie przywrócenie powierzchni terenu do stanu zgodnego z zapisami Miejscowego Planu Zagospodarowania Przestrzennego.

W 2017 roku Miasto kontynuowało realizację „Lokalnego Programu Rewitalizacji Miasta Ruda Śląska do 2030 roku”, z którego coroczne sprawozdania publikowane są na stronach Biuletynu Informacji Publicznej w zakładce Menu przedmiotowe > Programy, strategię, rewitalizacja > Rewitalizacja miasta > Lokalny Program Rewitalizacji. Zakładka rewitalizacja zawiera również podstawowe informacje o prowadzeniu procesu rewitalizacji.

Opisane działania łączą się także z 5.7. Rozwinięta oferta instytucji otoczenia biznesu.
5.7.1. Wspieranie instytucji otoczenia biznesu w realizacji ich zadań statutowych.

 INFORMACJE DOT. REALIZACJI CELU [2.3.] ZAWARTE SĄ RÓWNIEŻ I DOTYCZĄ CELÓW OPERACYJNYCH 2.5. |

2.4. Sprawny system reagowania kryzysowego

2.4.1. Stałe monitorowanie zagrożeń i doskonalenie systemu współdziałania służb ratowniczych.

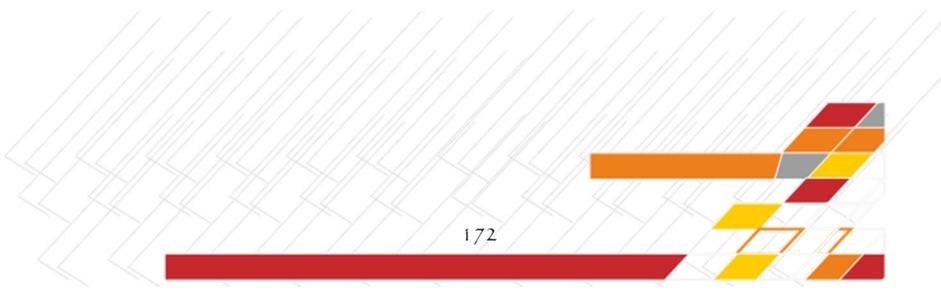
2.4.2. Dostosowanie infrastruktury technicznej służb ratowniczych do aktualnych potrzeb, wraz z doposażeniem służb ratowniczych w specjalistyczny sprzęt.

2.4.3. Poprawa stanu zabezpieczenia przeciwpowodziowego Miasta, w tym tworzenie terenów zalewowych.

| | 2014 | 2015 | 2016 | 2017 |
|--|---------------|-------------|---|---------------|
| Ilość koordynowanych zdarzeń interwencyjnych | 839 | 664 | 1246 | 1096 |
| Ilość przyjętych interwencji i zgłoszeń wg aplikacji e-CZK | 2442 | 2255 | 2800 | 3096 |
| Liczba przeprowadzonych ćwiczeń, szkoleń i posiedzeń Miejskiego Zespołu Zarządzania Kryzysowego w ciągu roku | 2 | 3 | 6 | 3 |
| Dotacje i dofinansowanie Państwowej Straży Pożarnej | 112 198,60 zł | 87 121 zł | 29.224,25 zł | 443 493,69 zł |
| Finansowanie ochotniczej straży pożarnej | 13 384,68 zł | 12 822,1 zł | 14.639,00 nagrody dla funkcjonariuszy 199.937,50 zł, „Modernizacja systemu łączności radiowej” w kwocie 99.937,50 zł, dofinansowano zakup samochodów kwatermistrzowsk | 21 083,3 zł |

| | | | | |
|---|---|---|---|----------------------------|
| | | | ich w kwocie 100.000,00 | |
| Ilość specjalistycznego sprzętu przeznaczonego na wyposażenie służb ratowniczych oraz miejskiego magazynu przeciwpowodziowego | kamera termowizyjna, trójnóg, agregat prądotwórczy, łódź, drobny sprzęt do magazynu przeciwpowodziowego | 1 pakowarka do piasku; 8 rękawów przeciwpowodziowych; 30 łózek polowych, 150 kocy, 40 palet typu euro na sumę 97 619,85 | Zapora olejowa - 16 sztuk Koc - 150 sztuk Maska przeciwigazowa MT 213/2 - 15 sztuk Filtropochłaniacz - 25 sztuk Folia budowlana dł. 100 m - 8 rolek Koc ratunkowy - folia termiczna - 300 sztuk na sumę 23825,46 zł | 7000 szt. worków na piasek |
| Analiza map zagrożenia powodziowego i map ryzyka powodziowego. | 1 | 8 | 2 | na bieżąco |
| Monitorowanie zagrożeń w terenie | 29 | 6 | 7 | 4 |

INFORMACJE DOT. REALIZACJI CELU [2.4.] ZAWARTE SĄ RÓWNIEŻ I DOTYCZĄ CELÓW OPERACYJNYCH 1.3. |



2.5. Zagospodarowane przestrzenie publiczne

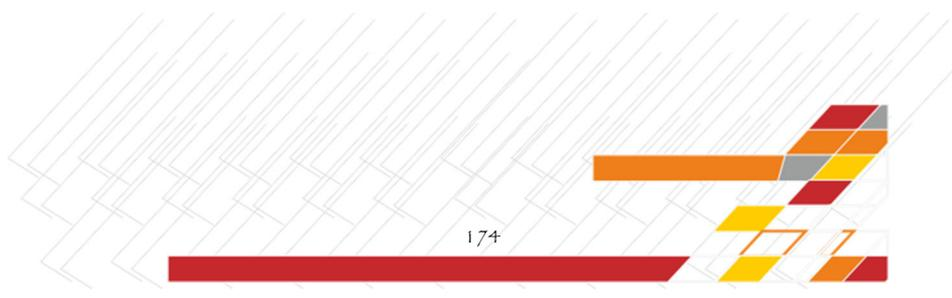
- 2.5.1. Dbałość o zachowanie ładu urbanistycznego i powiązanie przestrzenne dzielnic Miasta.
- 2.5.2. Kreowanie przestrzeni publicznych przyjaznych dla mieszkańców, sprzyjających integracji społecznej.
- 2.5.3. Przystosowywanie wybranych przestrzeni publicznych do pełnienia funkcji rekreacyjnych.
- 2.5.4. Pielęgnowanie i utrzymanie terenów zieleni w mieście, w tym rewitalizacja i pielęgnacja istniejących parków miejskich.
- 2.5.5. Utrzymywanie estetyki przestrzeni publicznych.

| | 2014 | 2015 | 2016 | 2017 |
|--|--|-----------------|---|--|
| Kwota przeznaczona na realizację zadania | | | | |
| TERENY ZIELENI - budżet zadaniowy (wykonanie) | 2 174 066,64 zł | 2 147 071,91 zł | 3 044 516,30 | 3 925 043,85 |
| powierzchnia utrzymywanych terenów zielonych | 119 ha terenów zieleni + 68 ha zieleni przydrożnej | 183,9 ha | 183,9 ha | 183,9 ha |
| liczba nasadzeń | 389 | 365 | 0 | 300 szt. |
| ilość nowych lub odnowionych obiektów małej architektury | 5 nowych stołów rekreacyjnych do gry w szachy | 35 szt. ławki | Nowe przestrzenie publiczne zostają wyposażane w ławki np. powstałe pamptraki | Nowe przestrzenie publiczne zostają wyposażane w ławki 76 szt. koszy na odpady |

W dniu 14.06.2017 r. zostało zakończone zadanie polegające na zagospodarowaniu ronda Unii Europejskiej w dzielnicy Chebzie. Zakres prac obejmował montaż elementu małej architektury (wagon tramwajowy), podświetlenie terenu oraz nasadzenia roślinnością w postaci krzewów ozdobnych.

Odnowiono zieleniec w rejonie ul. Różanej, Astrów i Jaśminów w Rudzie. Natomiast na zieleniach przy ul. ks. Niedzieli oraz przy ul. Górnośląskiej zamontowane zostały nowe ławki. Rozpoczęły się również prace ziemne pod nasadzenia specjalnych odmian róż. Pojawia się one wzdłuż ul. Czarnoleśnej oraz na rynku w Kochłowicach.

<https://www.facebook.com/rudaslaska/posts/10155265923527582>



2.6. Dostępne tereny pod budownictwo mieszkaniowe i inwestycje

- 2.6.1. Aktualizowanie Miejscowego Planu Zagospodarowania Przestrzennego.
- 2.6.2. Rewitalizacja terenów przemysłowych z przeznaczeniem pod budownictwo mieszkaniowe i inwestycje.
- 2.6.3. Przygotowanie terenów pod budownictwo mieszkaniowe i inwestycje.
- 2.6.4. Upowszechnianie oferty terenów inwestycyjnych.
- 2.6.5. Budowa i modernizacja sieci kanalizacji deszczowej.

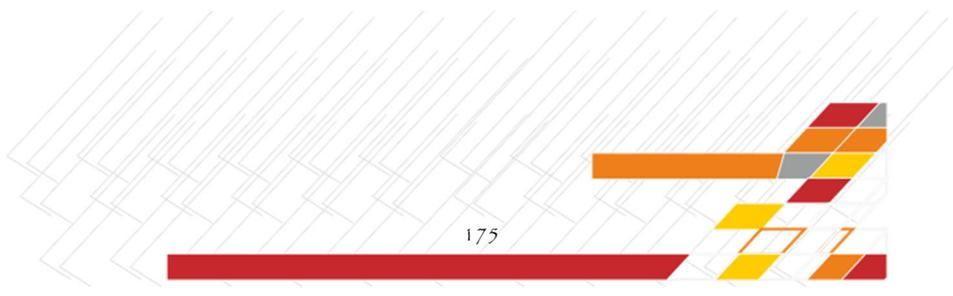
Zgodnie z ustawą o planowaniu i zagospodarowaniu przestrzennym, gminy uprawnione są do samodzielnego kreowania polityki przestrzennej oraz ustalania przeznaczenia terenów w ramach swoich granic administracyjnych. Odbywa się to w drodze uchwalenia miejscowego planu zagospodarowania przestrzennego.

Plan miejscowy stanowi akt prawa miejscowego - jego zakres działania jest powszechny, ale tylko na terenie działania właściwego organu.

Miejscowy plan zagospodarowania przestrzennego określa między innymi przeznaczenie terenów, zasady ochrony i kształtowania ładu przestrzennego, środowiska, krajobrazu, zasady ochrony dziedzictwa kulturowego a także zasady kształtowania zabudowy i wskaźniki zagospodarowania terenu.

Miasto Ruda Śląska posiada plan miejscowy obejmujący niemal 100% powierzchni miasta, uchwalony w 2006 roku. Od daty jego uchwalenia wprowadzono już kilkadziesiąt zmian. Obecnie trwają prace nad utworzeniem nowych miejscowych planów zagospodarowania przestrzennego dla czterech części miasta, których granice stanowią autostrada A4, ul. Zabrzeńska oraz łączący te ciągi komunikacyjne fragment ulicy 1 Maja.

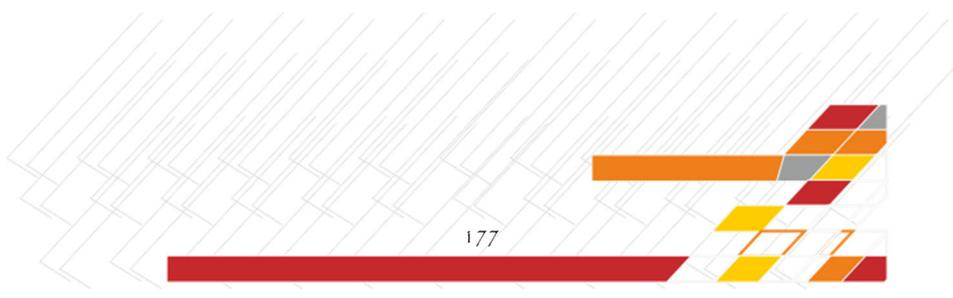
W trakcie procedury uchwalania planu miejscowego lub jego zmiany, wszyscy zainteresowani mają możliwość wpływu na jego kształt poprzez składanie wniosków do planu (po przystąpieniu do jego sporządzania)



oraz poprzez wnoszenie uwag do wyłożonego projektu miejscowego planu zagospodarowania przestrzennego i udział w dyskusji publicznej.

| | 2014 | 2015 | 2016 | 2017 |
|-------------------------|------|---|---|---|
| Liczba podjętych uchwał | 6 | 20 | 3 | 5 |
| | | Rada Miasta przyjęła także uchwałę dotyczącą przystąpienia do sporządzenia nowego planu obejmującego około 28% miasta (uchwała Nr PR.0007.127.2015 z dnia 18.06.2015 w sprawie przystąpienia do sporządzenia miejscowego planu zagospodarowania przestrzennego miasta Ruda Śląska w obszarze zlokalizowanym pomiędzy ulicą Zabrzańską, ulicą 1 Maja, autostradą A4 oraz wschodnią granicą miasta Ruda Śląska) | W uchwała w sprawie przystąpienia do sporządzenia miejscowego planu zagospodarowania przestrzennego południowej części miasta Ruda Śląska ograniczonej od północy autostradą. | UCHWAŁA NR PR.0007.95.2017 z dnia 22 czerwca 2017 r. w sprawie miejscowego planu zagospodarowania przestrzennego miasta Ruda Śląska w obszarze zlokalizowanym w Rudzie Śląskiej – Rudzie w rejonie ulic Chryzantem oraz Wiktora Bujoczka UCHWAŁA NR PR.0007.81.2017 z dnia 18 maja 2017 r. w sprawie miejscowego planu zagospodarowania przestrzennego miasta Ruda Śląska w obszarze zlokalizowanym w Rudzie Śląskiej – Rudzie w rejonie ulicy Szczęść Boże UCHWAŁA NR PR.0007.80.2017 z dnia 18 maja 2017 r. w sprawie miejscowego planu |

| | 2014 | 2015 | 2016 | 2017 |
|--|------|------|------|---|
| | | | | <p>zagospodarowania przestrzennego miasta Ruda Śląska w obszarze zlokalizowanym w Rudzie Śląskiej – Bielszowicach w rejonie ulicy Edmunda Kokota</p> <p>UCHWAŁA NR PR.0007.79.2017 z dnia 18 maja 2017 r. w sprawie miejscowego planu zagospodarowania przestrzennego miasta Ruda Śląska w obszarze zlokalizowanym w Rudzie Śląskiej – Kochłowicach w rejonie ulicy Cegielnianej</p> <p>UCHWAŁA NR PR.0007.78.2017 z dnia 18 maja 2017 r. w sprawie miejscowego planu zagospodarowania przestrzennego miasta Ruda Śląska w obszarze zlokalizowanym w Rudzie Śląskiej – Halembie w rejonie ulicy Piotra Skargi</p> |



| | 2014 | 2015 | 2016 | 2017 |
|--|-----------------------|-----------------------|-------------------------|----------------------|
| Powierzchnia terenów pod budownictwo mieszkaniowe przeznaczonych do zbycia | 67253 m ² | 118755 m ² | 100075,4 m ² | 73047 m ² |
| Liczba przetargów (postępowañ) dot. Terenów pod budownictwo mieszkaniowe | 48 | 67 | 99 | 46 |
| Liczba zbytych terenów pod budownictwo mieszkaniowe | 42 | 46 | 75 | 69 |
| Powierzchnia terenów komercyjnych przeznaczonych do zbycia | 411947 m ² | 455560 m ² | 210603 m ² | 15331 m ² |
| Liczba terenów komercyjnych przeznaczonych do zbycia | 17 | 24 | 14 | 7 |
| Liczba przetargów (postępowañ) dot. terenów komercyjnych | 27 | 32 | 13 | 8 |
| Powierzchnia zbytych terenów komercyjnych | 201137 m ² | 78280 m ² | 188706 m ² | 11141 m ² |
| Liczba zbytych terenów komercyjnych | 7 | 13 | 10 | 5 |
| Liczba przygotowanych | 133 | 121 | 181 | 118 |



| | 2014 | 2015 | 2016 | 2017 |
|---|-----------------|---|--|--------------------|
| materiałów promocyjnych | | | | |
| Środki przeznaczone na budowę i modernizację sieci kanalizacji deszczowej | 3 417 293,98 zł | 319 428,13 zł nie uwzględniono inwestycji wykonanych przez Miasto +54 700,00 UM Wydział Dróg | 176 421,91 PWiK 12.807,99 KD | 2233414,14 PWiK |
| Długość zmodernizowanej i wybudowanej sieci kanalizacji deszczowej | 1915 mb | 314,5 mb nie uwzględniono inwestycji wykonanych przez Miasto Ruda Śl. | 254,91 mb nie uwzględniono inwestycji wykonanych przez Miasto Ruda Śl. | 639,65 mb |

ATRAKCYJNE RUDA Śląska miasto otwartych możliwości
DZIAŁKI BUDOWLANE
Ruda Śląska Kochłowice ul. ks. Ludwika Tunkla

Wadium do 14.02.2017 r. | Przetarg 21.02.2017 r.

Ogłoszenia o przetargach oraz szczegółowe informacje opublikowane są w Biuletynie Informacji Publicznej Urzędu Miasta Ruda Śląska <http://www.rudaslaska.bip.info.pl/>

Urząd Miasta Ruda Śląska
ul. Jana Pawła II 6,
41-708 Ruda Śląska
tel.: +48 32 244 50 00 w.3251
przynal@zsk.com - +48 607 899 955
e-mail: promocja@ruda-sl.pl
www.rudaslaska.pl

www.rudaslaska.pl/gospodarka/oferty-inwestycyjne

ATRAKCYJNA RUDA Śląska miasto otwartych możliwości
DZIAŁKA INWESTYCYJNA
Ruda Śląska Wirek ul. 1 Maja/Hansa Liebherra
DOSKONAŁA LOKALIZACJA PRZY ZJEJZDZIE NA AUTOSTRADĘ A4

708 m²

Wadium do 14.02.2017 r. | Przetarg 21.02.2017 r.

Ogłoszenia o przetargach oraz szczegółowe informacje opublikowane są w Biuletynie Informacji Publicznej Urzędu Miasta Ruda Śląska <http://www.rudaslaska.bip.info.pl/>

Urząd Miasta Ruda Śląska
ul. Jana Pawła II 6,
41-708 Ruda Śląska
tel.: +48 32 244 50 00 w.3251
przynal@zsk.com - +48 607 899 955
e-mail: promocja@ruda-sl.pl
www.rudaslaska.pl

www.rudaslaska.pl/gospodarka/oferty-inwestycyjne

Reklamy działek budowlanych i komercyjnych zamieszczone w Tygodniku Społeczno-Kulturalnym „Wiadomości Rudzkie”

2.7. Rozbudowana, funkcjonalna baza infrastruktury społecznej

- 2.7.1. Rozbudowa infrastruktury, utrzymanie dobrego stanu technicznego i funkcjonalności placówek oświatowych, służby zdrowia, pomocy społecznej, kultury, sportu i rekreacji.
- 2.7.2. Rozwijanie infrastruktury umożliwiającej aktywizowanie mieszkańców na rzecz społeczności lokalnej.
- 2.7.3. Modernizacja i rozbudowa istniejącej infrastruktury sportowej i rekreacyjnej, w tym dostosowanie tej infrastruktury do potrzeb osób niepełnosprawnych.

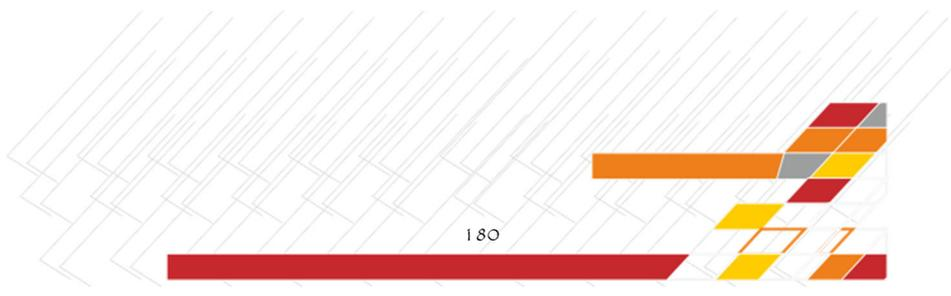
W 2017 r. Miasto zrealizowało następujące inwestycje:

▼ Termomodernizacja Zespołu Szkół nr 1 przy ul. Niedurnego 125, 15.03.2017 r. zakończono zadanie, polegające na termomodernizacji sali gimnastycznej, remoncie elewacji, wymianie instalacji c.o. wraz z kotłownią olejową, wymianie pokrycia dachu sali gimnastycznej, zmianie zasilania budynku z napowietrznej na ziemną, remoncie nawierzchni parkingu wewnętrznego, budowie przyłącza kanalizacji deszczowej do budynku szkoły.

▼ Termomodernizacja budynku SP-14 oraz MP-28 przy ul. Głównej 40 i 42 23 listopada 2017r. Zakończono zadanie obejmujące renowację elewacji budynków, wymianę stolarki okiennej, wymianę instalacji c.o., wymianę pokrycia przybudówek, docieplenie dachu przybudówek.

▼ Przebudowa dachu budynku SP-18 przy ul. Łukaszewicza 7 Opracowany został projekt budowlano-wykonawczy obejmujący remont dachu, wymianę instalacji c.o. i instalacji elektrycznej w budynku szkoły. W czerwcu 2017r. ogłoszono przetarg tylko na remont dachu. Ograniczenie wynika ze środków zarezerwowanych w budżecie miasta na 2017r. Termin zakończenia – 31.10. 2017 r.

▼ Przebudowa budynku SP-20 przy ul. Wyzwolenia 11. Zakres prac obejmował : wymianę pokrycia dachowego budynku na dachówkę ceramiczną, rozbudowę istniejących trzonów wentylacyjnych, montaż płotków przeciwniegowych, przebudowę kominów ponad połaciami



dachową z cegły pełnej klinkierowej, zabezpieczenie, naprawę i miejscowe wzmocnienie istniejącej więźby dachowej, docieplenie stropu ponad ostatnią kondygnacją użytkową, wymianę stolarki okiennej na poziomie strychu, wymianę rynien na rynny stalowe tytanowo-cynkowe, roboty porządkowe. Zadanie zostało zakończone w dniu 18.09.2017r.

✔ Termomodernizacja budynku SP-24 przy ul. Ks. Lexa 3
Zakres zadania obejmował remont dachu budynku głównego, wymianę stolarki okiennej i drzwiowej oraz wymianę instalacji centralnego ogrzewania. W dniu 28.10.2017r. dokonano odbioru.

✔ Przebudowa instalacji elektrycznej w budynku SP-40 przy ul. Joanny 13
Dokonano wymiany instalacji elektrycznej wraz z wymianą opraw oświetleniowych.

✔ Drenaż opaskowy wokół budynku SP-41, ul. Gierałtowskiego 15
Prace polegały na wykonaniu izolacji zewnętrznej ścian fundamentowych oraz drenaż opaskowy wokół budynku.

✔ Modernizacja istniejącej infrastruktury – budowa boiska wielofunkcyjnego do siatkówki i koszykówki przy SP-41 – Budżet obywatelski
W dniu 19.10.2017r. dokonano odbioru końcowego.

✔ Kreatywna strefa gier oraz budowa parkingu przy SP-6 – Budżet obywatelski. Ze względu na niewyłonienie w kolejnych postępowaniach wykonawcy projekt po konsultacjach z wnioskodawcą został zmodyfikowany. Projekt zakończono 17.11.2017 r.

✔ Kreatywna strefa gier – gry terenowe i miasteczko ruchu drogowego na terenie SP-1 im. Tadeusza Kościuszki – Budżet obywatelski. Zakończono 30.11.2017 r. W ramach zadania wykonano interaktywne gry terenowe oraz mini miasteczko ruchu drogowego.

✔ Termomodernizacja placówek oświatowych – SP-13 ul. Ks. Niedzieli 61
Zakończenie zadania - do 26.04.2018r.. Zakres robót obejmuje: docieplenia ścian zewnętrznych elewacji wraz z kolorystyką, wymianę pokrycia dachowego wraz z dociepleniem, izolację termiczną stropów, wymianę obróbek blacharskich, wymianę odwodnienia połaci dachowych rynny i rury spustowe, remont kominów ponad poszyciem dachu z dostosowaniem ich



wysokości do wymogów przepisów, wymianę instalacji odgromowej, wymianę stolarki drzwiowej aluminiowej zewnętrznej wraz z zadaszeniem, wymianę stolarki okiennej, roboty remontowe budowlane wewnętrzne i zewnętrzne, zagospodarowanie terenu wokół budynku i wejść do budynku, wymianę instalacji c.o., wykonanie instalacji elektrycznej oświetlenia, wykonanie instalacji fotowoltaicznej, montaż zdemontowanych instalacji, urządzeń, zadaszeń, masztów, akcesoriów dachowych itp., podjazd dla osób niepełnosprawnych, prace towarzyszące. Projekt współfinansowany z RPO WSL.

▼ Termomodernizacja placówek oświatowych - ZSS-4 ul. Bielszowicka 108
Zakończenie zadania 02.01.2017 r. Zakres robót inwestycji obejmował docieplenie ścian nadziemnych i podziemnych w części podpiwniczonej, z wymianą pokrycia dachu wraz z obróbkami blacharskimi, przemurowanie kominów wentylacyjnych, wymianę instalacji c.o., oświetlenia wewnętrznego i cwu, oraz oświetlenie elewacji, budowę instalacji fotowoltaicznej. Projekt współfinansowany z RPO WSL.

▼ Modernizacja infrastruktury rekreacyjno-zabawowej przy placówkach oświatowych.

W ramach tego zadania wybudowano przy Miejskim Przedszkolu nr 36, ul. Poniatowskiego plac zabaw z nawierzchnią poliuretanową, gdzie zabudowano nowe urządzenia zabawowe jak również wykonano mini boisko do piłki nożnej.

▼ Termomodernizacja budynku MP-18 przy ul. Kazimierza 4
Zadanie obejmuje docieplenie elewacji, wymianę instalacji centralnego ogrzewania, wymianę drzwi zewnętrznych w budynku przedszkola. W czerwcu 2017r. przekazano teren budowy firmie „TOMBUD” z Katowic, która nie dokończyła części robót i której wypowiedziano umowę. Planowany termin zakończenia niewykonanych prac to czerwiec 2018r. Do zakończenia całości zadania pozostała wymiana 2 szt. stolarki zewnętrznej drzwiowej, docieplenie elewacji północnej, wykonanie wyprawy tynkarskiej elewacji zachodniej i dokończenie izolacji ścian przyziemia z zabudową naświetli okiennych części piwnicznej.

▼ Wykonanie nowej, bezpiecznej nawierzchni, wymiana nawierzchni na nową z kostki brukowej oraz zakup ławek i urządzeń zabawowych dla ogrodu przedszkolnego MP-25 przy ul. P. Skargi 117 – Budżet obywatelski. Terminem realizacji zadania do 31.07.2017r. Z zakresu zadania wykonano bezpieczną nawierzchnię na terenie placu zabaw, zmianę zagospodarowania terenu poprzez wymianę nawierzchni na nową z kostki brukowej oraz zakup ławek i urządzeń zabawowych dla ogrodu przedszkolnego, oraz ogrodzenie placu. Dodatkowo wykonano tablicę informacyjną/pamiątkową w związku z dofinansowaniem zadania ze środków UE.

▼ Przebudowa instalacji wodnej w budynku ZSO-3 ul. Oświęcimska 90 Zadanie zakończono odbiorem w dniu 15 września 2017r.

▼ Budowa siłowni napowietrznej przy ZSP-6 im. Mikołaja Kopernika przy ul. Wawrzyna Kałusa 3 – Budżet obywatelski W dniu 13.06.2017r. otwarto oferty na realizację przedmiotowego zadania. Ze względu na niewystarczające środki zabezpieczone w budżecie miasta unieważniono postępowanie przetargowe. Podjęto decyzję o ograniczeniu zakresu i powtórzeniu zamówienia publicznego w formie przetargu nieograniczonego. Wyłoniono wykonawcę robót. W miesiącu grudniu 2017r. przeprowadzony został odbiór końcowy zadania związanego z budową siłowni na wolnym powietrzu. Zabudowano w ramach zadania 8 urządzeń sprawnościowych, huśtawkę, ławki parkowe, stojak rowerowy.

▼ Wymiana nawierzchni boisk sportowych oraz piłkochwytyw na terenie SP-18 oraz ZSO-3 ul. Oświęcimska 90 – Budżet obywatelski Zadanie zakończono odbiorem w dniu 25.09 2017r.

▼ Remonty obiektów infrastruktury komunalnej: ○ remont pomieszczeń sanitarnych w szalecie miejskim w Rudzie Śląskiej – Kochłowicach ○ remont schodów terenowych w Parku Dworskim ○ remont schodów przy ul. Zgrzebnioka ○ remont placu przy grocie - ul. Achtelika.

▼ Zagospodarowanie brzegu Stawu Kokotek, z przygotowaniem infrastruktury dla osób niepełnosprawnych, wędkarzy i korzystających ze sprzętu pływackiego. Ścieżka edukacyjna. Z zakresu robót inwestycji wykonano: budowę magazynu (hangaru) na sprzęt pływający wraz z instalacją elektryczną wewnętrzną

oświetleniową, budowę dwóch pomostów dla wędkarzy i korzystających ze sprzętu pływającego, budowę slipu, montaż monitoringu miejscowego. W ramach umowy przyłączeniowej wykonano przyłączenie budynku do sieci energetycznej. Odbiór końcowy zadania odbył się w dniu 07.08.2017r.

▼ Budowa (zakup) nowych wiat przystankowych wraz z gablotami reklamowymi.

W dniu 27.12.2017r. nastąpił odbiór końcowy zadania. Dokonano wymiany 8 wiat przystankowych wraz z podłączeniem do miejskiej sieci oświetleniowej.

▼ „Żyj na sportowo, kulturalnie i zdrowo” – rozwinięcie infrastruktury do działań integrujących środowisko – Basen Stara Bykowina – Budżet obywatelski.

W grudniu 2017r. przeprowadzono odbiór końcowy zadania związanego z budową boiska do siatkówki o nawierzchni z poliuretanu.

▼ Budowa siłowni napowietrznej w Parku Koziola
W grudniu 2017r. przeprowadzony został odbiór końcowy zadania związanego z budową siłowni na wolnym powietrzu. Zabudowano w ramach zadania 8 urządzeń sprawnościowych, huśtawkę, ławki parkowe, stojak rowerowy.

▼ Rewitalizacja ośrodka sportowo - rekreacyjnego z zadaszeniem nad boiskiem - lodowiskiem w dzielnicy Orzegów.
Wykonano budowę muru oporowego oraz budowę garażu dla rolby wraz z pomieszczeniem technicznym. Kolejnym etapem realizacji w ramach zamówienia publicznego było wykonanie zagospodarowania terenu wokół budynku gastronomicznego. Wykonano górkę saneczkową, ciągi komunikacyjne z płyt betonowych, ławy betonowe z prefabrykatów betonowych.

▼ Budowa boiska lekkoatletycznego przy ul. Czarnoleśnej.
Zadanie było realizowane w II etapach. W ramach I etapu był wybudowany stadion lekkoatletyczny wyposażony w 6 torową 400 metrową bieżnię okrężną z wydłużoną prostą 8 torową, o nawierzchni poliuretanowej, w rzutnię do rzutu oszczepem, młotem, dyskiem i do pchnięcia kulą, skocznię w dal i trójskoku, skoku wzwyż i o tyczce.. Zakończenie I etapu

nastąpiło w 04.08.2017r. W ramach II etapu wybudowano budynek zaplecza szatniowo-sanitarnego dla stadionu lekkoatletycznego. Zagospodarowano teren wokół budynku poprzez miejsca parkingowe i zieleńce, wybudowano oświetlenie całego obiektu, wykonano ogrodzenie całego terenu obiektu. Zakończenie robót II etapu nastąpiło 10.08.2017r. Budowa stadionu kosztowała ponad 9 mln zł. Kolejne 800 tys. zł wart jest niezbędny, certyfikowany sprzęt sportowy, jak m.in. płotki, młoty, kule, dyski czy oszczepy. Obiekt posiada certyfikat Polskiego Związku Lekkiej Atletyki dla stadionu kategorii IV A. Projekt współfinansowany ze środków Ministra Sportu i Turystyki.



▼ Usunięcie płyt azbestowych z elewacji budynku basenu krytego w Nowym Bytomiu.

Z zakres robót inwestycji wykonano: usunięcie azbestu z elewacji budynku, wymianę okien wraz z obróbkami, ocieplenie elewacji budynku, przebudowę wejścia głównego wraz z zadaszeniem, schody i podjazd dla osób niepełnosprawnych, roboty wykończeniowe przy przebudowie wejścia oraz strefy wejścia na basen. terminem realizacji dnia 04.12.2017r.



▼ Miejski Ośrodek Pomocy Społecznej; 20 900,07 zł zakup serwerów, utrzymanie dobrego stanu 20855,40 zł.

▼ DPS "Senior". Inwestycje: 61.929,44 zł, w tym: 50.980,23 zł modernizacja sieci komputerowej, 5.199,21 zł zakup urządzenia wielofunkcyjnego, 5.750,00 zł zakup zmywarki gastronomicznej. Utrzymanie dobrego stanu technicznego: 230.221,43 zł, w tym: 22.599,66 zł umowy konserwacji, 12.064,14 zł przeglądy, 16.507,63 zł naprawy, 81.050,00 zł remonty pomieszczeń (1.800,00 zł montaż narożników, 1.490,00 zł wymiana drzwi gabinetu, 77.760,00 zł remont 5-ciu łazienek w pokojach mieszkańców), inne: 80.000,00 zł modernizacja systemu klucza, 18.000,00 zł rozszerzenie dostępu do sieci komputerowej. Modernizacja sieci komputerowej 24.302,16 zł.

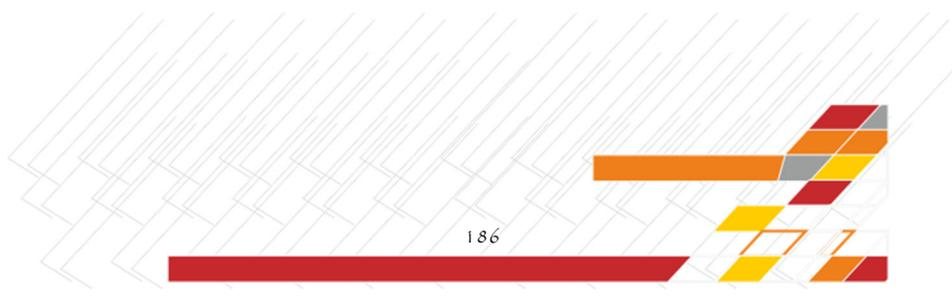
▼ Placówka Wsparcia Dziennego. Utrzymanie dobrego stanu technicznego – 14.042,97 zł z przeznaczeniem na: przeglądy kserokopiarki; okresowe przeglądy p.poż, gaśnic, pomiarów elektrycznych i klimatyzacji; przegląd i naprawy pieca grzewczego; naprawy związane z elektryką; usł. montażowe; centrala tel. i system alarmowy; naprawa i montaż drzwi.

▼ Ośrodek Pomocy Dzieciom i Rodzinie. Inwestycje - wydatki majątkowe: 107 755,50 zł (zakup samochodu do przewozu wychowanków OPDZIR). Bieżące utrzymanie stanu technicznego i funkcjonalności infrastruktury pomocy społecznej: 7 951,48 zł.

▼ Dzienny Dom "Senior-WIGOR". Bieżące utrzymanie dobrego stanu technicznego: 7661,89 zł naprawa sprzętu kuchennego, Spółdzielnia Kominiarzy, legalizacja wag, przegląd gaśnic, zakup i instalacja taboretu gazowego, przegląd instalacji gazowej, przegląd instalacji elektrycznej, przegląd stanu technicznego budynku, zakup i naprawa sprzętu biurowego, przegląd kasy fiskalnej, przegląd sprzętu medycznego

▼ Ośrodek Adaptacyjny dla Dzieci Niepełnosprawnych. Bieżące utrzymanie stanu technicznego: 8.278,96 zł

▼ Ośrodek Interwencji Kryzysowej. Utrzymanie stanu technicznego: 3.297,21 zł



▼ Noclegownie Miejskie w Rudzie Śląskiej. Obsługa techniczna i utrzymanie infrastruktury: 62 115,91 zł

▼ Na zadanie „Adaptacja i przebudowa pomieszczeń Muzeum Miejskiego w tym pomieszczeń po byłym komisariacie policji” przeznaczono w budżecie 110 000 zł

▼ Utrzymanie dobrego stanu technicznego i funkcjonalności infrastruktury Muzeum Miejskiego - kwota przeznaczona w budżecie: 81 427,12 zł.

 INFORMACJE DOT. REALIZACJI CELU [2.7.] ZAWARTE SĄ RÓWNIEŻ I DOTYCZĄ CELÓW OPERACYJNYCH
1.4. | 2.5. | 2.10. |

2.8. Zachowane w dobrym stanie zasoby naturalne

- 2.8.1. Utrzymywanie dużej powierzchni terenów zielonych, w tym utrzymanie wysokiego poziomu lesistości.
- 2.8.2. Zagospodarowywanie na cele rekreacji cieków wodnych, obszarów leśnych oraz terenów zielonych (przy współpracy z ich właścicielami lub administratorami).
- 2.8.3. Systematyczna likwidacja źródeł niskiej emisji.
- 2.8.4. Oczyszczanie koryt rzecznych oraz wód powierzchniowych (współpraca z administratorami wód).
- 2.8.5. Zapobieganie postępującej synantropizacji niektórych gatunków zwierząt.
- 2.8.6. Gospodarcze wykorzystanie metanu przez przedsiębiorców górniczych.
- 2.8.7. Ścisła współpraca władz miasta z przedsiębiorcami górniczymi w celu zminimalizowania negatywnych skutków eksploatacji węgla.
- 2.8.8. Monitorowanie terenów, na których występują zagrożenia pożarowe i podejmowanie działań prewencyjnych.

| | 2014 | 2015 | 2016 | 2017 |
|---|--|---------------|---------------|--------|
| % powierzchni terenów leśnych | 19,7 % | 19,7% | 19,7% | 19,7% |
| powierzchnia miejskich terenów i parków i zieleńców, miejskie tereny zielone w utrzymaniu | 119 ha terenów zieleni + 68 ha zieleni przydrożnej | 183,9 ha | 183,9 ha | 195 ha |
| Liczba zlikwidowanych palenisk starego typu na ekologiczne w ramach miejskich programów ograniczania niskiej emisji | 50 szt. | 63 szt. | 100 szt. | 610 |
| Liczba posiedzeń Zespołu porozumiewawczego ds. oceny eksploatacji górniczej pod terenami miasta Ruda Śląska | 2 posiedzenia | 2 posiedzenia | 2 posiedzenia | 2 |

| | | | | |
|---|--|----|--|----|
| Ilość ustanowionych form ochrony przyrody | Ustanowiono 1 pomnik przyrody - drzewo gatunku dęb szypułkowy o obwodzie 280 cm. znajdujący się w rejonie ul. Wiktora Bujoczka (działka 1683/108). Wszystkich do końca 2014 r. | 12 | 12 pomników przyrody, w tym 11 drzew oraz głąz narzutowy | 12 |
|---|--|----|--|----|

ZWIERZĘTA LEŚNE W MIEŚCIE - ZASADY POSTĘPOWANIA

Na terenie naszego miasta częstym zjawiskiem stało się wychodzenie dzików i innych zwierząt leśnych poza obszar naturalnych siedlisk. Zwierzęta te zamiast poszukiwać pożywienia w lesie pojawiają się na terenach zurbanizowanych, niszcząc trawniki, zielen miejską i uprawy rolne. Zwierzęta leśne, a w szczególności dziki, poza lasem dostosowują się do życia w środowisku zmienionym przez człowieka. Zmieniają swoje zachowania, w tym przyzwyczajają się do zapachu i obecności człowieka. Nie uciekają także na widok poruszających się pojazdów mechanicznych oraz nie reagują ucieczką na wydawane przez pojazdy dźwięki.

JAK PRZECIWDZIAŁAĆ

Utrzymanie w należyтым stanie czystości obejść domów jedno- i wielorodzinnych, obrębów ogródków działkowych czy też miejsc, gdzie składowane są odpady komunalne wpływa na ograniczenie opisanego zjawiska. Osoby odpowiedzialne za utrzymanie czystości mogą ograniczyć uciążliwość spowodowane bytowaniem dzikiej zwierzyny na terenach zurbanizowanych, przestrzegając następujących zasad:

- nie należy gromadzić resztek żywności poza pojemnikami przeznaczonymi do zbierania odpadów komunalnych;
- nie należy wyrzucać poza obręb ogródków rekreacyjnych pozostałości roślinnych, w tym warzyw i owoców mogących stanowić pokarm dzikiej zwierzyny;
- należy przeciwdziałać występowaniu odorów, mogących wabić dzikie zwierzęta;
- w rejonie siedlisk ludzkich nie należy dokarmiać dzikiej zwierzyny.

Przepisy prawne kwalifikują niektóre z tych zachowań, jako czyny zabronione. Najczęściej występujące negatywne zjawiska to:

Zanieczyszczanie lub zaśmiecanie miejsc dostępnych dla ludności, a w szczególności dróg, ulic, placów, ogrodów, trawników lub zieleni. Za ten czyn grozi kara grzywny do 500 złotych albo nagana, Zanieczyszczanie w lasach gleby lub wody albo wyrzucanie do lasu śmieci, padliny lub innych nieczystości. Za ten czyn grozi kara grzywny do 5000 złotych albo nagana.

Straż Miejska w ramach codziennej służby kontroluje stosowanie tych przepisów. W przypadku ujawnienia sprawców czynów zabronionych stosowane są sankcje określone prawem wykroczeń.

JAK SIĘ ZACHOWYWAĆ

W przypadku bliskiego spotkania dzikiego zwierzęcia, które nie ucieka na widok człowieka nie należy ulegać panice. Bezwzględnie nie należy zbliżać się do dzikiego zwierzęcia. Jeżeli jest to możliwe należy spokojnie się oddalić od niego nie wykonując przy tym żadnych gwałtownych ruchów. Próba nakarmienia zwierzęcia może zainicjować jego atak w szczególności, jeżeli zwierzę jest chore, zranione, opiekuje się potomstwem lub znajduje się w okresie godowym. W przypadku, gdy zwierzę jest chore lub zranione należy podać dokładną lokalizację miejsca przebywania zwierzęcia do:

- Centrum Zarządzania Kryzysowego: telefon 800 – 158 – 800 lub 322-486 –358,
- Straży Miejskiej: telefon alarmowy 986 lub 323-423- 060,
- Policji: tel. alarmowy 997.

INFORMACJE DOT. REALIZACJI CELU [2.8.] ZAWARTE SĄ RÓWNIEŻ I DOTYCZĄ CELÓW OPERACYJNYCH | 2.5. | 2.10. | 1.4. |

2.9. Wysoki poziom świadomości ekologicznej mieszkańców

2.9.1. Eko-edukacja dzieci i młodzieży.

2.9.2. Popularyzacja wiedzy z zakresu ekologii i zachęcanie do zachowań proekologicznych.

| | 2014 | 2015 | 2016 | 2017 |
|---------------------|------|--|---|---|
| Liczba wydawnictw | 1 | 1 | 0 | 4 19.900,00 zł system informacyjny dotyczący systemu gospodarki odpadami w tym edukację ekologiczną |
| Programy edukacyjne | | <p>Program Edukacyjny - Zielone Przedszkole</p> <ul style="list-style-type: none"> - Mamo, Tato, Wolę Wodę - Program - Żywnie na Wagę Zdrowia - Konkurs Plastyczny - Ekologiczny Karmnik - Program Zbieraj Kartridże, Ratuj Konie - Program Święto Drzewa - Akcje Ekologiczne: Sprzątanie Świata, Kocham Recykling, Pomaganie przez Odkręcanie | <p>„Litter Less śmieci mniej”</p> <p>Zakupiono - torby 10 szt. - Książki przeznaczone na nagrody - 159 szt.</p> | <p>Plan lekcji dla dzieci z zakresu edukacji ekologicznej dot. właściwego postępowania z odpadami komunalnymi zgodnie z obowiązującymi zasadami segregacji odpadów na terenie miasta Ruda Śląska 4500 szt.</p> <p>zakładka do książek dla dzieci z zakresu edukacji ekologicznej dot. właściwego postępowania z odpadami komunalnymi zgodnie z obowiązującymi zasadami segregacji odpadów</p> |

| | 2014 | 2015 | 2016 | 2017 |
|--|------|------|------|---|
| | | | | <p>na terenie miasta Ruda Śląska 4500 szt.</p> <p>Komiks edukacyjny dla dzieci z zakresu edukacji ekologicznej dot. właściwego postępowania z odpadami komunalnymi zgodnie z obowiązującymi zasadami segregacji odpadów</p> <p>na terenie miasta Ruda Śląska. 4200 szt.</p> <p>Zeszyt zadań dla dzieci z zakresu edukacji ekologicznej dot. właściwego postępowania z odpadami komunalnymi zgodnie z obowiązującymi zasadami segregacji odpadów</p> <p>na terenie miasta Ruda Śląska. 4200 szt.</p> <p>Dodruk książeczek i kolorowanek „Segregujemy z Rudą)</p> <p>1000 szt – książeczek</p> <p>2900 szt. kolorowanek</p> <p>Umieszczono w Wiadomościach Rudzkich informacje o segregacji</p> |



| | 2014 | 2015 | 2016 | 2017 |
|--|------------------|------------------|---------------|---|
| | | | | odpadów (Wydział Promocji) Przeprowadzono prelekcje w wybranych przedszkolach na temat segregacji odpadów (Pracownicy Wydziału Gospodarki Komunalnej) gry - około 70 szt. |
| GOSPODARKA ODPADAMI Kwota przeznaczona na realizację | 17 042 965,86 zł | 15 072 775,72 zł | 26 090 441,03 | 27 641 537,74 |
| liczba ton zebranych odpadów stałych | 52 017,39 Mg | 52.329,55 Mg | 54 629,184 Mg | 56 038,897 Mg |
| osiągnięty poziom recyklingu, przygotowanie do ponownego użycia następujących frakcji odpadów komunalnych: papieru, metali, tworzyw sztucznych i szkła | 14,52% | 16,36% | 19% | 20% |
| osiągnięty poziom recyklingu, przygotowanie do ponownego użycia i odzysku innymi metodami niż niebezpieczne odpadów budowlanych i rozbiórkowych | 100% | 99,85% | 99,66% | 99% |
| osiągnięty poziom ograniczenia masy odpadów komunalnych ulegających biodegradacji kierowanych do składowania | 0 | 0,75% | 0% | 0% |



| | 2014 | 2015 | 2016 | 2017 |
|--|-----------|------------|-------------|------------|
| Ilość posegregowanych odpadów, odebranych i zebranych z terenu miasta: papier i tektura | 663,1 Mg | 802,04 Mg | 680,942 Mg | 722,586 Mg |
| Ilość posegregowanych odpadów, odebranych i zebranych z terenu miasta: tworzywa sztuczne | 817,9 Mg | 879,20 Mg | 998,167 Mg | 1 100,72 |
| Ilość posegregowanych odpadów, odebranych i zebranych z terenu miasta: szkło | 1101,1 Mg | 1248,56 Mg | 1301,089 Mg | 1 380,46 |
| Ilość posegregowanych odpadów, zebranych z terenu miasta: sprzęt elektryczny i elektroniczny | 9,3 Mg | 10,64 Mg | 12,293 Mg | 8,26 |
| Ilość posegregowanych, odebranych i zebranych z terenu miasta odpadów: baterie i akumulatory | 0,002 Mg | 1,1 Mg | 0,142 Mg | 0,10 |
| liczba pojemników do segregacji odpadów na terenie Miasta | 2130 szt. | 2200 | 2494 | 2621 |



Wydawnictwa edukacyjne



Zasady odbierania odpadów komunalnych oraz informacje o gospodarce odpadami zamieszczone są na stronie:

<http://www.rudaslaska.pl/nowe-zasady-odbierania-odpadow-komunalnych>

Jakości powietrza poświęcona jest strona: <http://www.rudaslaska.pl/jakosc-powietrza>

INFORMACJE DOT. REALIZACJI CELU [2.9.] ZAWARTE SĄ RÓWNIEŻ I DOTYCZĄ CELÓW OPERACYJNYCH [1.4.] 2.8. [2.10]

2.10. Wdrożone proekologiczne i efektywne rozwiązania w zakresie gospodarki energetycznej - wysoki stopień wykorzystywania odnawialnych źródeł energii.

2.10.1. Termomodernizacja obiektów użyteczności publicznej, budynków mieszkalnych, z uwzględnieniem wymiany i modernizacji źródeł ciepła.

2.10.2. Wykorzystanie odnawialnych źródeł energii.

2.10.3. Racjonalizacja oświetlenia dróg i innych miejsc użyteczności publicznej - wymiana oświetlenia na energooszczędne.

2.10.4. Promowanie odnawialnych źródeł energii (edukacja, informowanie).

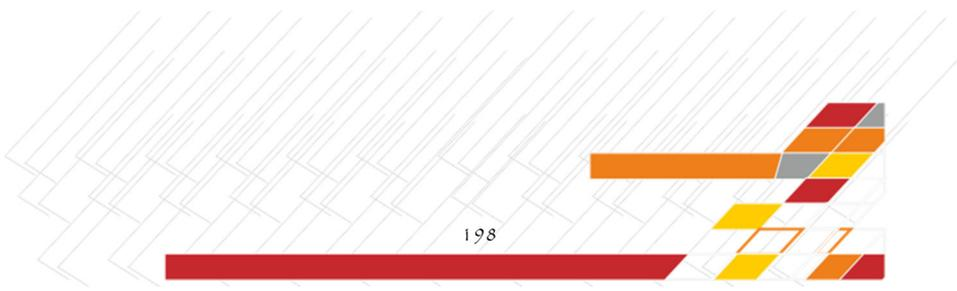
| 2014 | 2015 | 2016 | 2017 |
|---|---|--|--|
| Termomodernizacja SP-3 ul. Norwida 10 (2 984 223 zł) | Termomodernizacja SP-3 przy ul. Norwida 10 W czerwcu 2015r. dokonano odbioru końcowego zadania. Zakres zadania obejmował prace termomodernizacyjne (docieplenie ścian i stropodachów, wymianę instalacji c.o., wymianę stolarki okiennej). Zadanie było dofinansowane przez Wojewódzki Fundusz Ochrony Środowiska i Gospodarki Wodnej w Katowicach | Termomodernizacja budynku SP 14 przy ul. Głównej 40 Zadanie podzielono na etapy. W roku 2016 wykonano wymianę pokrycia dachów na budynkach nr 40 i 42, częściową wymianę stolarki okiennej, docieplono stropy. Wykonawcą była firma „Krystian GARBACKI” z Rudy Śląskiej. Prace zakończono w grudniu 2016r. Kolejny etap zadania realizowany będzie w roku 2017. | Termomodernizacja Zespołu Szkół nr 1 przy ul. Niedurnego 125 |

| 2014 | 2015 | 2016 | 2017 |
|---|--|---|---|
| Termomodernizacja SP-4 przy ul. Tołstoja 1 (914 060 zł) | Termomodernizacja placówek oświatowych w Rudzie Śląskiej - SP-13 ul. Niedzieli 61 - opracowanie projektu budowlano-wykonawczego termomodernizacji budynku szkoły | „Termomodernizacja Zespołu Szkół Nr 1 przy ul. Niedurnego 125 | Termomodernizacja budynku SP-14 oraz MP-28 przy ul. Główniej 40 i 42 |
| Termomodernizacja Budynku MP-8 ul. Sobieskiego 49 (363 447 zł) | Termomodernizacja placówek oświatowych w Rudzie Śląskiej - ZSS-4 ul. Bielszowicka 108 opracowanie projektu budowlano-wykonawczego termomodernizacji budynku szkoły | Termomodernizacja sali gimnastycznej przy SP 1 przy ul. Objazdowej 1A | Przebudowa budynku SP-20 przy ul. Wyzwolenia 11 m.in. - docieplenie stropu ponad ostatnią kondygnacją użytkową, - wymianę stolarki okiennej na poziomie strychu |
| Termomodernizacja Budynku MP-47 przy ul. Szramka 7 (1 355 821 zł) | Termomodernizacja placówek oświatowych w Rudzie Śląskiej - MP-30 ul. Kokota 174 opracowanie projektu budowlano-wykonawczego termomodernizacji budynku przedszkola | Termomodernizacja budynku SP 24 przy ul. Ks. Lexa 3 | Termomodernizacja budynku SP-24 przy ul. Ks. Lexa 3 |
| Termomodernizacja ZSOiP-4 ul. Orzegowska 25 (1 147 904 zł) | Termomodernizacja placówek oświatowych w Rudzie Śląskiej - MP-31 ul. Plebiscytowa 9 opracowanie projektu budowlano-wykonawczego termomodernizacji budynku przedszkola | „Termomodernizacja placówek oświatowych w Rudzie Śląskiej – Zespół Szkół Nr 4 Specjalnych przy ul. Bielszowickiej 108 | Termomodernizacja placówek oświatowych w Rudzie Śląskiej – SP-13 ul. Ks. Niedzieli 61 (ZIT) |
| Termomodernizacja Budynku ZSP-2 Przy ul. Gliniana 2 (322 104 zł) | Termomodernizacja placówek oświatowych w Rudzie Śląskiej - MP-25 ul. P. Skargi 117 opracowanie projektu budowlano-wykonawczego termomodernizacji budynku przedszkola | Termomodernizacja budynku Miejskiego Przedszkola Nr 18 przy ul. Kazimierza 4” | Termomodernizacja placówek oświatowych w Rudzie Śląskiej - ZSS-4 ul. Bielszowicka 108 (ZIT) |

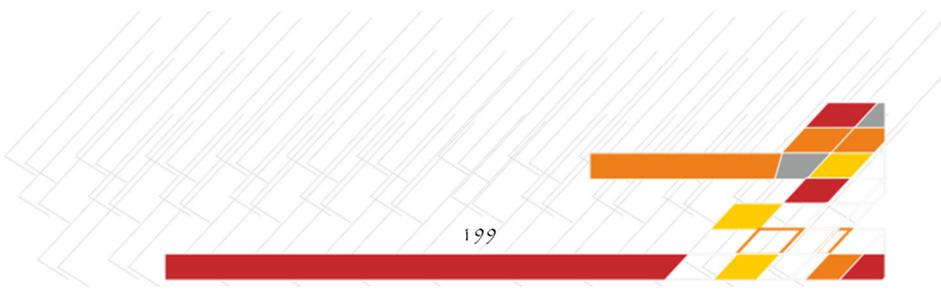


| 2014 | 2015 | 2016 | 2017 |
|--|--|--|--|
| Termomodernizacja Budynku ZSP- 6 ul. Kałusa 3 (Dokumentacja) (40 000 zł) | Termomodernizacja placówek oświatowych w Rudzie Śląskiej - MP-43 ul. Drozdów 6 opracowanie projektu budowlano-wykonawczego termomodernizacji budynku przedszkola | Termomodernizacja budynku Miejskiego Przedszkola Nr 18 przy ul. Kazimierza 4” | Termomodernizacja placówek oświatowych w Rudzie Śląskiej – G-7 ul. Obr.Westerplatte 2a (ZIT) |
| | Termomodernizacja placówek oświatowych w Rudzie Śląskiej - G-7 ul. Obr. Westerplatte 2A | Termomodernizacja placówek oświatowych w Rudzie Śląskiej – Miejskie Przedszkole Nr 25 przy ul. P. Skargi 117 | Termomodernizacja placówek oświatowych w Rudzie Śląskiej - ZSP-4 ul. Tołstoja 13 (ZIT) |
| | Termomodernizacja Zespołu Szkół Ogólnokształcących i Ponadgimnazjalnych nr 4 przy ul. Orzegowskiej 25 W maju 2015r. dokonano odbioru końcowego zadania. Zakres zadania obejmował prace termomodernizacyjne (docieplenie ścian i stropodachów, wymianę instalacji c.o., wymianę stolarki okiennej). | ”Termomodernizacja placówek oświatowych w Rudzie Śląskiej – Miejskie Przedszkole Nr 30 przy ul. Kokota 174” | Termomodernizacja budynku MP-18 przy ul. Kazimierza 4 |

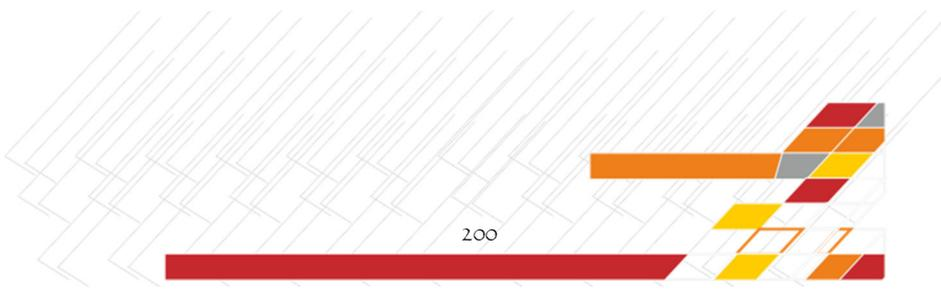
| | | |
|---|---|---|
| <p>Termomodernizacja budynku Zespołu Szkół Ponadgimnazjalnych nr 6 przy ul. Katusa 3 (KI-19/13)</p> <p>Odbiór końcowy zadania odbył się w dniu 23.12.2015r.</p> <p>Zadanie zostało dofinansowane ze środków WFOŚiGW w Katowicach.</p> <p>Zakres zadania obejmował:</p> <ul style="list-style-type: none"> - ocieplenie ścian zewnętrznych oraz ścian fundamentowych, - ocieplenie stropodachów wraz z wymianą pokrycia, - remont kominów ponad dachami, - przebudowę wejścia głównego, - remont sali gimnastycznej z poziomowaniem nawierzchni oraz z jej wymianą, - wymiana instalacji c.o. oraz odcinkowo instalacji cwu, - modernizację kotłowni gazowej wraz z wymianą kotłów, - wymianę okien w sali gimnastycznej i w dwóch klatkach schodowych, - wymianę instalacji odgromowej, - przebudowę sieci teletechnicznej, oraz złącza energetycznego, | <p>Termomodernizacja placówek oświatowych w Rudzie Śląskiej – Miejskie Przedszkole Nr 31 przy ul. Plebiscytowa 9”</p> | <p>Usunięcie płyt azbestowych z elewacji budynku basenu krytego w Rudzie Śląskiej – Nowym Bytomiu (ZIT)</p> <p>m.in. wymianę okien wraz z obróbkami,</p> <p>- ocieplenie elewacji budynku</p> |
|---|---|---|



| 2014 | 2015 | 2016 | 2017 |
|------|---|---|------|
| | <ul style="list-style-type: none"> - zainstalowanie oświetlenia elewacji, - zagospodarowanie terenu szkoły. | | |
| | <p>Termomodernizacja placówek oświatowych w Rudzie Śląskiej - ZSP-4 ul. Tołstoja 13</p> <p>opracowanie projektu budowlano-wykonawczego termomodernizacji budynku szkoły</p> | <p>„Termomodernizacja placówek oświatowych w Rudzie Śląskiej – Miejskie Przedszkole Nr 43 przy ul. Drozdów 6”</p> | |
| | <p>Termomodernizacja budynku Zespołu Szkół Muzycznych I i II stopnia przy ul. Niedurnego (Al-8/15)</p> <p>wykonano termomodernizację budynku z odtworzeniem elewacji, wymianą stolarki okiennej i drzwiowej na aluminiową, ocieplono stropodach, wymieniono pokrycie dachowe. Ponadto zabudowano windę dla osób niepełnosprawnych, wykonano podjazd, przebudowano parking i dojścia do budynku, wykonano oświetlenie.</p> | <p>„Termomodernizacja placówek oświatowych w Rudzie Śląskiej – Gimnazjum Nr 7, ul. Obrońców Westerplatte”</p> | |



| 2014 | 2015 | 2016 | 2017 |
|--|---|--|--------|
| | <p>Kompleksowa termomodernizacja wraz z zarządzaniem energią w formule PPP (PPP-AI/15)</p> <p>Wydatki związane z kompleksową termomodernizacją wraz z zarządzaniem energią w formule PPP (PPP-1-AI/15)</p> <p>W dniu 16 czerwca 2015 przekazano dokumentację budowlano-wykonawczą termomodernizacji siedmiu budynków placówek oświatowych w ramach PPP. Teren budowy przekazano w dniu 23.06.2015r. pod realizację przedmiotowego zadania</p> | <p>Termomodernizacja placówek oświatowych w Rudzie Śląskiej – Zespół Szkół Ponadgimnazjalnych Nr 4 ul. Tołstoja 13</p> | |
| energooszczędnych opraw typu LED | | | |
| 0,31% % | 1,5% | 2% | 6,1 |
| energooszczędnych opraw z sodowym źródłem światła | | | |
| 99,69% % | 98,5% | 98% | 93,9 |
| Liczba punktów świetlnych | | | |
| 11 370 | 11 345 | 11 893 | 12 100 |
| Odsetek energooszczędnych punktów świetlnych | | | |
| 100% | 100% | 100 % | 100% |
| Zużycie energii elektrycznej dla jednego punktu oświetleniowego (niezależnie od struktury własności) MWh | | | |
| 0,66 | bd | bd | 0,65 |



| 2014 | 2015 | 2016 | 2017 |
|--|---|--|-----------------------------------|
| Realizacja promocji w ramach Planu Gospodarki Niskoemisyjnej przewidziana na II kwartał 2015 | Zrealizowano. Ukazał się artykuł w Wiadomościach Rudzkich, dystrybuowano ulotki | Ukazały się artykuły w Wiadomościach Rudzkich, | - uzyskanie założonych wskaźników |

Miasto wykonało instalacje źródeł odnawialnych z energii słonecznej w obiektach użyteczności publicznej, na które pozyskano środki z UE RPO WSL 2014-2020 ZIT.

Zostały wykonane instalacje fotowoltaiczne na trzech budynkach użyteczności publicznej przy ul. Niedurnego 46 i Placu Jana Pawła II 6, ul. Gen. Hallera 61. Łącznie zabudowano ponad 130 paneli fotowoltaicznych o mocy 54,9 kWp, które powinny pokryć do 20% zapotrzebowania tych budynków na energię elektryczną. Ponadto w ramach zadania wymieniono oprawy oświetleniowe na oprawy typu LED również w tych trzech budynkach użyteczności publicznej. Łącznie wymienionych zostało ponad 1700 opraw na oprawy typu LED, które przyczynią się do znacznej redukcji zużycia energii elektrycznej związanej z oświetleniem tych budynków.



WYDZIAŁ SPRAW LOKALOWYCH

| | 2015 | 2016 | 2017 |
|---|------------|------------|------------|
| Wykonanie dokumentacji, termomodernizacja i uciepłnienie budynku przy ulicy Jana Matejki 2-12 i 7-9 | 61 500,00 | 18 450,00 | 599 740,00 |
| Wykonanie dokumentacji, termomodernizacji i instalacji fotowoltaicznej budynku użyteczności publicznej przy ulicy Jadwigi Markowej 20 | 7 195,00 | 13 487,00 | 300 000,00 |
| Wykonanie dokumentacji i termomodernizacja budynków przy ulicy Jarosława Dąbrowskiego 9 i 9A | 15 990,00 | 5 000,00 | 329 154,49 |
| Wykonanie dokumentacji, termomodernizacja i uciepłnienie budynku przy ulicy Ludomira Różyckiego 19 | 11 070,00 | 0 | 314 949,54 |
| Wykonanie dokumentacji i termomodernizacja budynku wielorodzinnego przy ulicy Ludomira Różyckiego 21 | 5 289,00 | 0 | 7 380,00 |
| Wykonanie dokumentacji i termomodernizacja budynku użyteczności publicznej przy ulicy Osiedlowej 1 | 5 289,00 | 5 000,00 | 305 479,42 |
| Wykonanie dokumentacji, termomodernizacja i uciepłnienie budynku przy ulicy Pawła Kubiny 31 | 11 070,00 | 0 | 448 103,91 |
| Wykonanie dokumentacji i termomodernizacja budynków przy ulicy Alojzego Jankowskiego 6 i 8 | 21 571,00 | 1 122,50 | 942 419,45 |
| Wykonanie dokumentacji, termomodernizacja i uciepłnienie budynku wielorodzinnego mieszkalnego przy ulicy Wita Stwosza 3 | 15 731,70 | 46 339,27 | 7 380,00 |
| Wykonanie dokumentacji, termomodernizacja i uciepłnienie budynku przy ulicy Lecha 10 | 1 599,00 | 158 400,98 | |
| Wykonanie dokumentacji i montaż urządzeń solarowych na budynku przy ulicy Piernikarczyka 4 | 340 808,99 | | |
| Wykonanie dokumentacji i montaż urządzeń solarowych na budynku przy ulicy Jankowskiego 6 | 112 855,98 | | |
| Wykonanie dokumentacji i montaż urządzeń solarowych na budynku przy ulicy Jankowskiego 8 | 150 763,98 | | |
| Wykonanie dokumentacji i termomodernizacja budynku użyteczności publicznej przy ulicy Ryszarda Siekiela 13 | | 25 937,00 | 626 538,85 |

INFORMACJE DOT. REALIZACJI CELU [2.10.] ZAWARTE SĄ RÓWNIEŻ I DOTYCZĄ CELÓW OPERACYJNYCH [2.7.] |



2.11. Sprawny i funkcjonalny system wodociągowo-kanalizacyjny

2.11.1. Rozbudowywanie systemu kanalizacji sanitarnej i deszczowej oraz sieci wodociągowej.

2.11.2. Dywersyfikacja dostaw wody pitnej.

2.11.3. Utrzymywanie standardu oczyszczania ścieków.

| | 2014 | 2015 | 2016 | 2017 |
|---|---|---|---|---|
| Procent mieszkańców podłączonych do sieci wodociągowej. | 100% | 100% | 100% | 100% |
| Procent RLM (równoważnej liczby mieszkańców) obsługiwanych przez system zbierania ścieków. | 94,34% | 97,91% | 96,18% | 97,38% |
| Procent nieruchomości zabudowanych, podłączonych do kanalizacji deszczowej | Brak danych (wskaźnik będzie uzupełniany podczas inwentaryzacji kanalizacji deszczowej) | brak danych (wskaźnik będzie uzupełniany podczas inwentaryzacji kanalizacji deszczowej) | brak danych (wskaźnik będzie uzupełniany podczas inwentaryzacji kanalizacji deszczowej) | brak danych (wskaźnik będzie uzupełniany podczas inwentaryzacji kanalizacji deszczowej) |
| % wody od poszczególnych dostawców | 100% Górnośląskie Przedsiębiorstw o Wodociągów S.A. | 100% Górnośląskie Przedsiębiorstw o Wodociągów S.A. | 100% Górnośląskie Przedsiębiorstw o Wodociągów S.A. | 100% Górnośląskie Przedsiębiorstw o Wodociągów S.A. |
| Udział wody pitnej pochodzącej z ujęć własnych w całkowitym, rocznym zapotrzebowaniu na wodę (%) | 0% | 0% | 0% | 0% |
| <p>Przy okazji przeprowadzonego przeglądu Strategii Przedsiębiorstwo Wodociągów i Kanalizacji w Rudzie Śląskiej stwierdziło, że realizacja zadania <i>Dywersyfikacja Wody Pitnej</i> obarczone jest zbyt dużym ryzykiem inwestycyjnym gospodarczego wykorzystania wód podziemnych, których złoża znajdują się na terenie wzmoczonej eksploatacji górniczej KWK Wujek (rejon Lasów Panewnickich). W związku z tym Przedsiębiorstwo wnosi o rezygnację z zadania przy okazji nowelizacji dokumentu.</p> | | | | |

| | 2014 | 2015 | 2016 | 2017 |
|---|--|---|---|---|
| Obowiązujące rozporządzenie dot. warunków, jakie należy spełnić przy wprowadzaniu ścieków do wód lub do ziemi, oraz w sprawie substancji szczególnie szkodliwych dla środowiska wodnego. | Rozporządzenie Ministra Środowiska z dnia 24 lipca 2006 r. w sprawie warunków, jakie należy spełnić przy wprowadzaniu ścieków do wód lub do ziemi, oraz w sprawie substancji szczególnie szkodliwych dla środowiska wodnego. | Rozporządzenie Ministra Środowiska z dnia 18 listopada 2014r. w sprawie warunków, jakie należy spełnić przy wprowadzaniu ścieków do wód lub do ziemi, oraz w sprawie substancji szczególnie szkodliwych dla środowiska wodnego. | Rozporządzenie Ministra Środowiska z dnia 18 listopada 2014r. w sprawie warunków, jakie należy spełnić przy wprowadzaniu ścieków do wód lub do ziemi, oraz w sprawie substancji szczególnie szkodliwych dla środowiska wodnego. | Rozporządzenie Ministra Środowiska z dnia 18 listopada 2014r. w sprawie warunków, jakie należy spełnić przy wprowadzaniu ścieków do wód lub do ziemi, oraz w sprawie substancji szczególnie szkodliwych dla środowiska wodnego. |
| Wartość parametrów ścieków oczyszczonych: BZT5, ChZT, zawiesina, fosfor, azot. zgodnie z Rozporządzeniem Ministra Środowiska dot. warunków, jakie należy spełnić przy wprowadzaniu ścieków do wód lub do ziemi, oraz w sprawie substancji szczególnie szkodliwych dla środowiska wodnego. | | | | |
| Średnia wartość parametrów w oczyszczonych ściekach - Oczyszczalnia "Halemba" Centrum | | | | |
| BZT5 [mg O2/l] - 15 (maksymalna wartość dopuszczalna) | 1,85 | 2,64 | 2,08 | 2,11 |
| ChZT [mg O2/l] - 125 (maksymalna wartość dopuszczalna) | 30,33 | 32,17 | 32,18 | 30,43 |
| Zawiesina [mg/l] - 35 (maksymalna wartość dopuszczalna) | 3,82 | 3,48 | 3,57 | 4,54 |
| Azot [mg/l] - 10 (maksymalna wartość dopuszczalna) | 5 | 2,44 | 2,15 | 3,12 |
| Fosfor [mg/l] - 1 (maksymalna wartość dopuszczalna) | 0,37 | 0,43 | 0,28 | 0,25 |
| Średnia wartość parametrów w oczyszczonych ściekach - Oczyszczalnia "Orzegów" | | | | |
| BZT5 [mg O2/l] - 15 (maksymalna wartość dopuszczalna) | 2,93 | 3,04 | 2,62 | 3,55 |

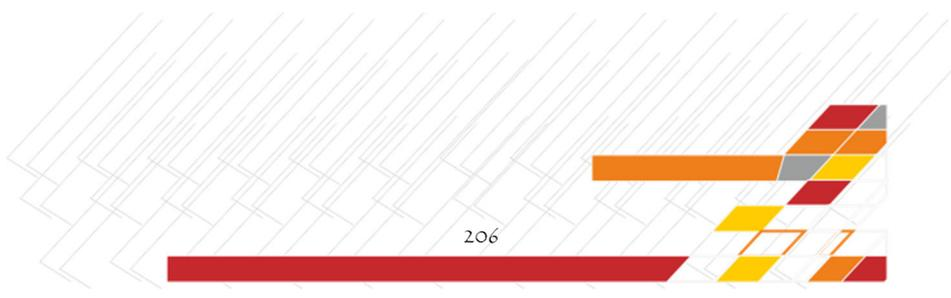
| | 2014 | 2015 | 2016 | 2017 |
|---|-------|-------|-------|-------|
| ChZT [mg O ₂ /l] - 125 (maksymalna wartość dopuszczalna) | 33,03 | 35,75 | 32,54 | 34,62 |
| Zawiesina [mg/l] - 35 (maksymalna wartość dopuszczalna) | 4,93 | 3,88 | 3,53 | 4,92 |
| Azot [mg/l] - 10 (maksymalna wartość dopuszczalna) | 6,23 | 4,58 | 5,29 | 7,64 |
| Fosfor [mg/l] - 1 (maksymalna wartość dopuszczalna) | 0,33 | 0,3 | 0,19 | 0,29 |
| Średnia wartość parametrów w oczyszczonych ściekach - Oczyszczalnia "Barbara" | | | | |
| BZT5 [mg O ₂ /l] - 15 (maksymalna wartość dopuszczalna) | 4,97 | 4,13 | 6,75 | 5,29 |
| ChZT [mg O ₂ /l] - 125 (maksymalna wartość dopuszczalna) | 38,71 | 37,96 | 49,46 | 38,47 |
| Zawiesina [mg/l] - 35 (maksymalna wartość dopuszczalna) | 10,81 | 9,44 | 18,38 | 10,22 |
| Azot [mg/l] - 10 (maksymalna wartość dopuszczalna) | 9,79 | 8,55 | 9,01 | 8,15 |
| Fosfor [mg/l] - 1 (maksymalna wartość dopuszczalna) | 1,05 | 0,63 | 0,63 | 0,62 |
| | | | | |



| | 2014 | 2015 | 2016 | 2017 |
|--|-----------------|---|---------------------------------|--------------------|
| Kwota przeznaczona na budowę i modernizację kanalizacji deszczowej | 3 417 293,98 zł | 319 428,13 zł PWiK 37.500,00 UM Na utrzymanie kanalizacji deszczowej, rowów, cieków wodnych, zbiorników wodnych i kładek odwadniających wydatkowano 732.419,45 zł, Wykonano operaty wodno - prawne dla istniejących wylotów kanalizacji deszczowej oraz inwentaryzację istniejącej kanalizacji deszczowej na kwotę 46.617,00 zł | 176 421,91 PWiK 12.807,99 KD | 2233414,14 PWiK |

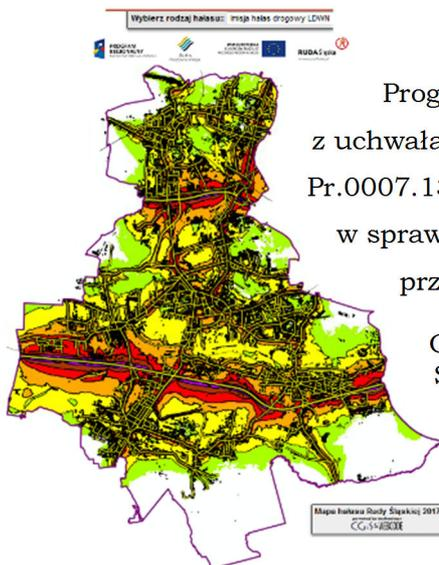
| | Liczba awarii sieci | Liczba awarii sieci | Liczba awarii sieci | Liczba awarii sieci |
|--|---------------------|---------------------|---------------------|---------------------|
| Liczba awarii sieci wodociągowej (szt./km/rok). | 0,62 szt./km/rok | 0,65 szt./km/rok | 0,5 szt./km/rok | 0,52 szt./km/rok |
| Liczba awarii sieci kanalizacyjnej (szt./km/rok) | 0,74 szt./km/rok | 1,07 szt./km/rok | 1,72 szt./km/rok | 0,95 szt./km/rok |

INFORMACJE DOT. REALIZACJI CELU [2.11.] ZAWARTE SĄ RÓWNIEŻ I DOTYCZĄ CELÓW OPERACYJNYCH
| 2.2. | 2.6 |



2.12. Zachowane dopuszczalne poziomy hałasu

2.12.1. Realizacja Programu Ochrony Środowiska przed hałasem dla Miasta Ruda Śląska.



Program jest realizowany na bieżąco zgodnie z uchwałą Rady Miasta Ruda Śląska Pr.0007.136.2013 z dnia 29 sierpnia 2013 r. w sprawie przyjęcia programu ochrony środowiska przed hałasem dla miasta Ruda Śląska.

Obecnie opracowana aktualizacja Programu Środowiska przed hałasem

Dla Miasta sporządzona została mapa akustyczna, dostępna na stronie:
<http://85.11.77.86/>

www.rudaslaska.pl

Wersja Tekstowa Cookies English

miasto otwartych możliwości

RUDA Śląska

Ważne informacje

Urząd Miasta

Ruda Śląska

Gospodarka

Rudzkie NGO

Czas wolny

Mapa miasta

Dane osobowe

System Informacji Przestrzennej

Geoportal

Mapa akustyczna


wpisz czego szukasz

szukaj

3. Wysoki stopień wykorzystania dziedzictwa kulturowego miasta

3.1 Wykorzystany potencjał dóbr kultury

- 3.1.1. Pielęgnowanie i kultywowanie tradycji i zwyczajów regionalnych.
- 3.1.2. Utrzymywanie samorządowych instytucji kultury oraz wspieranie pozostałych instytucji kultury działających na terenie Miasta.
- 3.1.3. Wykorzystywanie potencjału kulturowego do promocji i rozwoju Miasta.
- 3.1.4. Współpraca z sąsiednimi Miastami w zakresie wykorzystania dóbr kultury.
- 3.1.5. Pielęgnowanie i promowanie zwyczajowego nazewnictwa.
- 3.1.6. Oznakowanie i promocja obiektów zabytkowych i miejsc historycznych.



DZIYŃ ŚLŌNSKI GODKI NA FICINUSIE

Spotkanie autorskie z Barbarą Poltąj, Urszulą Piłny i Bernardem Śmigalą

24 lutego 2017 roku, godz. 17:00
Salka parafialna kościoła ewangelickiego – Ruda Śląska-Wirek, ul. Kubiny

Prowadzenie: Bronisław Wątroba

WSTĘP WOLNY



Kontynuowane są cykliczne wydarzenia: Noc w Muzeum, Spotkania przy Piekaroku, Industriada, Europejskie Dni Dziedzictwa, Twórcze Piątki na Ficinusie, konkurs Rudzkie Smaki, Festiwal Orkiestr Dętych. Jak co roku uroczyście obchodzono Barbórkę

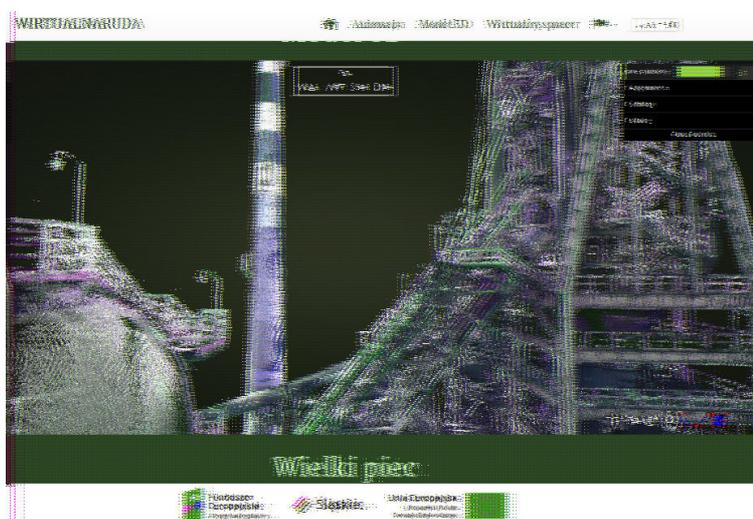
Ciekawą inicjatywą jest Dziyń ślōnski godki na Ficinusie w ramach cyklu „Twórczy piątek na Ficinusie”.

Cykl „Twórczy piątek na Ficinusie” to inicjatywa miasta, biblioteki miejskiej i parafii ewangelickiej. Ma ona na celu promocję kolonii robotniczej Ficinus przy ul. Kubiny oraz szeroko pojętych tradycji śląskich. „Twórcze piątki” odbywają się w salkach parafii ewangelickiej w Wirku lub w tamtejszym kościele.

| | 2014 | 2015 | 2016 | 2017 | Narastająco |
|---|------|------|------|------|-------------|
| Liczba oznakowanych obiektów zabytkowych i miejsc historycznych | 100 | 50 | 0 | 5 | 155 |

W 2017 r. udostępniono już kilka najcenniejszych rudzkich zabytków, które można zwiedzać wirtualnie: Wielki Piec huty „Pokój”, kościół pw. św. Marii Magdaleny, kościół pw. św. Pawła Apostoła oraz kościół ewangelicki Odkupiciela w Wirku. Projekt będzie kontynuowany w 2018 r.

Przedsięwzięcie docelowo obejmie 11 obiektów



Realizowany przez Biuro Miejskiego Konserwatora Zabytków projekt opiera się na dokładnej inwentaryzacji wybranych budynków metodą skaningu laserowego 3D. Dla każdego obiektu pozyskuje się tzw. „chmurę punktów” tworzącą trójwymiarowy kolorowy model skanowanego obiektu. Dzięki temu internauta w prosty sposób może zwiedzić wybrany zabytek korzystając ze strony www.wirtualnaruda.pl /zakładka „Wirtualne zabytki Rudy Śląskiej”/. Projekt został dofinansowany z UE RPO WSL 2014-2020 i otrzymał Promesę Ministra Kultury Dziedzictwa Narodowego.

INFORMACJE DOT. REALIZACJI CELU [3.1.] ZAWARTE SĄ RÓWNIEŻ I DOTYCZĄ CELÓW OPERACYJNYCH 1.8. | 1.9. | 1.12 | 1.13 | 3.2. | 5.6 |

3.2. Poprawa stanu technicznego obiektów zabytkowych

- 3.2.1. Porządkowanie sytuacji formalno-prawnej zabytków.
- 3.2.2. Rewitalizowanie historycznych części miasta.
- 3.2.3. Edukowanie prywatnych właścicieli obiektów zabytkowych w zakresie użytkowania tych obiektów oraz możliwościach dofinansowania remontów.
- 3.2.4. Stworzenie szlaku obiektów militarnych na terenie Miasta i jego promocja.
- 3.2.5. Znajdowanie nowych funkcji dla obiektów poprzemysłowych (niezagospodarowanych).
- 3.2.6. Współpraca z sąsiednimi Miastami w zakresie wykorzystania obiektów poprzemysłowych.



W 2017 r. rozpoczęły się prace nad przekształceniem Lokalnego Programu Rewitalizacji w Gminny Program Rewitalizacji, wyznaczono metodami eksperckimi obszary zdegradowany i rewitalizacji. Projekt uzyskał dofinansowanie ze środków UE Pomoc Techniczna 2014-2020.

Szczegółowe informacje o konsultacjach społecznych będących istotnym elementem przygotowania programu opisano w punkcie 1.14. Rozwój i umacnianie społeczeństwa obywatelskiego i informacyjnego Sprawozdania z realizacji „Lokalnego Programu Rewitalizacji Miasta Ruda Śląska do 2030 roku”, publikowane są na stronach Biuletynu Informacji Publicznej w zakładce Menu przedmiotowe > Programy, strategie, rewitalizacja > Rewitalizacja miasta > Lokalny Program Rewitalizacji.

Udostępniono na stronie www.wirtualnaruda.pl informacje na temat obiektów zabytkowych oraz skany archiwalnych akt budowlanych. Ponadto na stronie internetowej www.mkzruda.pl umieszczone są informacje na temat możliwości uzyskania dotacji konserwatorskiej.

Stworzono szlaki turystyczne po znajdujących się w mieście obiektach militarych, przebieg tras i ich opisy udostępniono na stronie internetowej www.wirtualnaruda.pl.



INFORMACJE DOT. REALIZACJI CELU [3.2.] ZAWARTE SĄ RÓWNIEŻ I DOTYCZĄ CELÓW OPERACYJNYCH 1.5. | 1.6. | 1.12 | 2.1 | 2.3. | 2.2 | 2.6. |

4. Zwiększony potencjał rozwojowy mieszkańców Miasta

4.1 . Społeczeństwo wykształcone adekwatnie do rynku pracy.

4.1.1. Rozwijanie i promowanie oferty podnoszenia lub zmiany kwalifikacji zawodowych.

4.1.2. Podejmowanie działań zmierzających do wzrostu przedsiębiorczości mieszkańców.

4.1.3. Włączanie szkół i innych organizacji do promowania przedsiębiorczości wśród dzieci i młodzieży.

Programy realizowane w 2017 r. w Powiatowym Urzędzie Pracy w Rudzie Śląskiej:

Program specjalny pt.: „Czas na zmiany -

aktywizacja zawodowa kobiet z III profilem pomocy”

1. Okres realizacji programu specjalnego: VI 2016- V 2017

2. Charakterystyka i liczba uczestników programu specjalnego: 10 kobiet:

1) zarejestrowane w Powiatowym Urzędzie Pracy w Rudzie Śląskiej,

2) będące w szczególnej sytuacji na rynku pracy:

- do 30 roku życia

- długotrwale bezrobotnych

- powyżej 50 roku życia

- korzystających ze świadczeń z pomocy społecznej

- posiadających co najmniej jedno dziecko do 6 roku życia lub co najmniej jedno dziecko niepełnosprawne do 18 roku życia

- niepełnosprawnych.

3) z ustalonym III profilem pomocy,

4) ze szczególnym uwzględnieniem kobiet bez kwalifikacji.

FP- rezerwa Ministra w celu likwidacji luk kompetencyjnych

Projekt z rezerwy Funduszu Pracy na realizację programu na rzecz promocji zatrudnienia, łagodzenia skutków bezrobocia i aktywizacji zawodowej osób bezrobotnych, którego celem jest likwidacja widocznych na rynku luk kompetencyjnych, związanych z brakiem specjalistów m.in. przemysłu:

spożywczego, maszynowego, motoryzacyjnego, IT oraz medycyny i opieki długoterminowej.

Termin realizacji projektu: 20.04.2017 – 31.12.2019

Uczestnicy projektu: 20 osób bezrobotnych zarejestrowanych w Powiatowym Urzędzie Pracy w Rudzie Śląskiej.

FP - rezerwa Ministra dla osób bezrobotnych powyżej 50 roku życia

Projekt z rezerwy Funduszu Pracy na realizację programu na rzecz promocji zatrudnienia, łagodzenia skutków bezrobocia i aktywizacji zawodowej dla osób bezrobotnych powyżej 50 roku życia.

Termin realizacji projektu: 01.04.2016 – 31.12.2018

Uczestnicy projektu: 15 osób bezrobotnych powyżej 50 roku życia zarejestrowanych w Powiatowym Urzędzie Pracy w Rudzie Śląskiej

FP- program specjalny - "Znajdź MOTYW i krzyknij AKCJA, czyli TWOJA MOTYWACJA"

Program specjalny realizowany w oparciu o środki Funduszu Pracy pt. „Znajdź MOTYW i krzyknij AKCJA, czyli TWOJA MOTYWACJA”

1. Okres realizacji programu specjalnego: III 2017- III 2018
2. Charakterystyka i liczba uczestników programu specjalnego: 12 osób
 - 1) z ustalonym III profilem pomocy,
 - 2) zarejestrowane w Powiatowym Urzędzie Pracy w Rudzie Śląskiej,
 - 3) będące w szczególnej sytuacji na rynku pracy:
 - do 30 roku życia,
 - długotrwale bezrobotnych,
 - powyżej 50 roku życia,
 - korzystających ze świadczeń z pomocy społecznej,
 - posiadających co najmniej jedno dziecko do 6 roku życia lub co najmniej jedno dziecko niepełnosprawne do 18 roku życia,
 - niepełnosprawnych,
 - 4) ze szczególnym uwzględnieniem kobiet bez kwalifikacji lub z kwalifikacjami / doświadczeniem w handlu,
 - 5) osoby o bardzo niskiej motywacji do działania;

FP- program specjalny "W nowym kierunku - aktywizacja osób bezrobotnych z ustalonym III profilem pomocy"

Program specjalny realizowany w oparciu o środki Funduszu Pracy pt. „W nowym kierunku - aktywizacja osób bezrobotnych z ustalonym III profilem pomocy”

1. Okres realizacji programu specjalnego: II 2017- XII 2018
2. Charakterystyka i liczba uczestników programu specjalnego: 10 osób
 - 1) z ustalonym III profilem pomocy,
 - 2) zarejestrowane w Powiatowym Urzędzie Pracy w Rudzie Śląskiej,
 - 3) będące w szczególnej sytuacji na rynku pracy:
 - do 30 roku życia,
 - długotrwale bezrobotnych,
 - powyżej 50 roku życia,
 - korzystających ze świadczeń z pomocy społecznej,
 - posiadających co najmniej jedno dziecko do 6 roku życia lub co najmniej jedno dziecko niepełnosprawne do 18 roku życia,
 - niepełnosprawnych,
 - 4) ze szczególnym uwzględnieniem kobiet.

Ciekawostka:

Beata Kołoczek z Rudy Śląskiej uzyskała tytuł Beneficjentki Roku 2017. Nagrody i wyróżnienia przyznało, działające na rzecz niezależności finansowej kobiet, stowarzyszenie Dress For Success Poland.

Tytułem Beneficjenta Roku stowarzyszenie Dress For Success Poland wyróżnia osobę, która pomimo wielu przeciwności losu podjęła odważną decyzję podążania za swoimi marzeniami, by osiągnąć spełnienie w życiu zawodowym. Beata Kołoczek została doceniona za wytrwałość, odwagę oraz ogromną determinację przy zakładaniu własnej firmy. Firma została założona dzięki wsparciu Powiatowego Urzędu Pracy w Rudzie Śląskiej.

Oferta Śląskiego Inkubatora Przedsiębiorczości:

- biura/co-working;
- wirtualne biuro;
- szkolenia "Krok po kroku"
- "Założ biznes po 50-tce" 7.3.3. RPO WSL
- "Nowy start - otwieram firmę!" 7.3.3. RPO WSL

Natomiast RAR Inwestor oferuje fundusz pożyczkowy

liczba uczestników konferencji "Perspektywy rozwoju przedsiębiorczości w Rudzie Śląskiej w latach 2015-2020 w nowej perspektywie finansowej"-

40

| | 2014 | 2015 | 2016 | 2017 |
|---|---|------|--|--------------|
| Liczba stażystów w Urzędzie (pomoc urzędu dla młodych ludzi, aby ułatwić im wejście na rynek pracy) | 20 | 9 | 15 | 10 |
| Liczba osób uczestniczących w kwalifikacyjnych kursach zawodowych* i kursach zawodowych | 173 + 328 = 501 liczba osób uczestniczących w kwalifikacyjnych kursach zawodowych 173 liczba osób, które uczestniczyły w kursach zawodowych 328 | 380 | Inne placówki oświatowe (CKP, CKU, Szkoły muzyczne) 215 | 675 |
| Liczba osób korzystających z oferty zmiany kwalifikacji | | 526 | Inne placówki oświatowe | CKP, CKU:151 |



| | | | | |
|--|-----|------|---------------------------------------|--|
| | | | (CKP, CKU, Szkoły muzyczne) 445 | Śląski Inkubator Przedsiębiorcz ości: 180 Powiatowy Urząd Pracy: 603 |
| Liczba uczniów szkół ponadgimnazjalnych uczestniczących w programie zajęć „Firma Symulacyjna MOST sp. z o.o. – w pigułce, czyli jednodniowa praktyka zawodowa w ramach przedmiotu Podstawy przedsiębiorczości” | 611 | 651 | 608 | 629 |
| Liczba osób (w tym uczniów i słuchaczy), którzy uczestniczyli w programach związanych z rozwojem przedsiębiorczości w Mieście | | 3040 | 1671 | 629 CKU +92 PUP |
| Kwalifikacyjny kurs zawodowy - należy przez to rozumieć kurs, którego program nauczania uwzględnia podstawę programową kształcenia w zawodach, w zakresie jednej kwalifikacji, którego ukończenie umożliwia przystąpienie do egzaminu potwierdzającego kwalifikację w zawodzie w zakresie tej kwalifikacji; /art 3 pkt 20 Ustawy z dnia 7 września 1991 r. o systemie oświaty tj. Dz.U.2004.256.2572. Definicja wprowadzona Ustawą z dnia 19 sierpnia 2011 r. o zmianie ustawy o systemie oświaty oraz niektórych innych ustaw) (Dz. U. z dnia 29 września 2011 r. Dz.U.2011.205.1206/ | | | | |

INFORMACJE DOT. REALIZACJI CELU [4.1.] ZAWARTE SĄ RÓWNIEŻ I DOTYCZĄ CELÓW OPERACYJNYCH
1.2. | 1.4. | 5.1. |



4.2. Ograniczone zjawisko depopulacji

4.2.1. Zapewnianie dostępności opieki przedszkolnej i żłobków.

4.2.2. Rozwijanie rynku pracy celem zatrzymania wykwalifikowanych kadr.

4.2.3. Opracowanie programu promocji Miasta w celu zatrzymania obecnych i pozyskania nowych mieszkańców (z wykreowaniem jednolitego wizerunku Miasta).

| | 2014 | 2015 | 2016 | 2017 |
|--|---------------------|---------------------|--------------------------------------|-------------|
| Ilość rodzin korzystających z programu "Rudzka Karta 3+" wydanych kart: | rodzin: 557 2931 | rodzin: 327 1720 | rodzin: 184 Wydanych kart 1060 | rodzin 850 |
| Średnia liczba dzieci korzystających ze świetlicy | 3 242 | 3 391 | 3 197 | 2 653,00 |
| Liczba etatów nauczycieli zatrudnionych w świetlicy | 184,66 | 193,48 | 99,59 | 82,03 |
| Liczba oczekujących na miejsce w żłobkach | 311 | 492 | 249 | 259 |
| Liczba miejsc w żłobkach | 153 | 154 | 289 w tym 72 miejsca w 2016 | 289,00 |
| Średnie miesięczne wydatki ogółem na 1 dziecko w placówkach oświatowych (miernik budżet zadaniowy) | 462,63 zł | 594,36 zł | brak danych | brak danych |
| Liczba miejsc w przedszkolach | 4 243 miejsc | 4 306 miejsc | 4 429 | 4536 |

| | | | | |
|--|--------------|--|---|--|
| Liczba miejsc w przedszkolach - zgłoszone zapotrzebowanie | 4 975 miejsc | 4 042 miejsc | 4300 | 4487 |
| Różnica: liczba miejsc w przedszkolach - zgłoszone zapotrzebowanie | -732 | 264 | 129 | 49 |
| liczba miejsc w przedszkolach w poszczególnych rocznikach | | taka, jakie było zapotrzebowanie | więcej niż 2,5 mniej niż 3 -15, 3 lata - 733, 4 lata - 1147, 5 lat 1226, 6 lat - 1179, | rok urodzenia: 2015 - 1301, 2014 - 1314, 2013- 1305, 2012 - 1375, 2011-1451 |
| liczba dzieci w poszczególnych rocznikach przedszkolnych | | rok urodzenia: 2013 - 1338, 2012 – 1409, 2011- 1385, 2010 - 1463 | rok urodzenia: 2014 - 1342, 2013 - 1311, 2012- 1401, 2011 - 1370, 2010-1446 | rok urodzenia: 2015 - 10, 2014 - 892, 2013- 1075, 2012 - 1250, 2011- 1230, 2010 i więcej – 30 taka jakie było zapotrzebowanie |
| Liczba inwestycji /wg. Decyzji pozwolenie na użytkowanie/ związanych z rynkiem pracy | 37 | 21 | 15 | 21 |

 INFORMACJE DOT. REALIZACJI CELU [4.2.] ZAWARTE SĄ RÓWNIEŻ I DOTYCZĄ CELÓW OPERACYJNYCH
1.2. | 1.4. | 1.5 | 1.7. | 2.6. | 2.7 | 5.1. | 5.2. | 5.3. | 5.4. | 5.5. | 5.6. |

5. Zwiększony potencjał rozwojowy mieszkańców Miasta

5.1. Wzrost liczby miejsc pracy w mikro, małych i średnich przedsiębiorstwach (MŚP).

- 5.1.1. Stymulowanie wzrostu liczby mikro-, małych i średnich przedsiębiorstw (MŚP).
- 5.1.2. Ułatwienie startu MŚP - szybka obsługa (zielona karta dla przedsiębiorców).
- 5.1.3. Promowanie przez Miasto ofert instytucji wspierających potencjalnych przedsiębiorców.
- 5.1.4. Stworzenie unikalnej oferty dla start-upów.
- 5.1.5. Wspieranie przedsiębiorczości poprzez odpowiednie rozwiązania w zakresie podatków i opłat lokalnych.
- 5.1.6. Rozwijanie narzędzi finansowego wsparcia (dotacje, pożyczki) przedsiębiorców przez instytucje otoczenia biznesu.
- 5.1.7. Promowanie oraz praktyczne uczenie przedsiębiorczości na wszystkich etapach edukacji (kreowanie świadomości i postaw przedsiębiorczych).
- 5.1.8. Pozyskiwanie profesjonalnych, doświadczonych praktyków przedsiębiorczości, którzy będą mogli wspierać osoby rozpoczynające lub chcące rozwijać działalność gospodarczą.
- 5.1.9. Stworzenie jednego miejsca w Internecie, na urzędowej stronie Miasta, które będzie integrowało informacje ważne dla przedsiębiorców (w tym aktualne informacje o terenach inwestycyjnych i dostępnych lokalach).

| | 2014 | 2015 | 2016 | 2017 |
|---|------|------|------|------|
| Liczba zarejestrowanych podmiotów w CEiDG dla miejsca zamieszkania przedsiębiorcy | 6180 | 6185 | 5810 | 6077 |
| Liczba osób prawnych i jednostek organizacyjnych niemających osobowości prawnej prowadzących działalność gospodarczą zarejestrowanych w KRS | 2032 | 2485 | 2539 | 2578 |

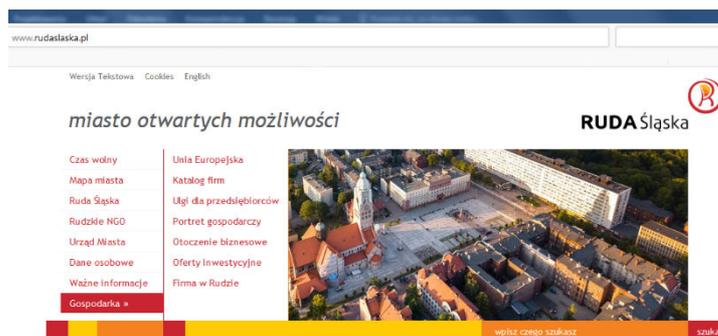
| | 2014 | 2015 | 2016 | 2017 |
|--|--|--|--|---|
| Liczba nowo zarejestrowanych podmiotów gospodarczych (osoby fizyczne) | 727 | 758 | 657,00 | 707 |
| Liczba nowo zarejestrowanych podmiotów gospodarczych (osoby prawne, jednostki nieposiadające osobowości prawnej) | 89 | 88 | 100 | 48 |
| Liczba miejsc pracy utworzonych w wyniku wsparcia Powiatowego Urzędu Pracy w Rudzie Śląskiej | 198 | 208 | 174 | 136 |
| Promowanie przez Miasto ofert instytucji wspierających potencjalnych przedsiębiorców - przykłady działań | <p>W 2014 roku powstał folder inwestycyjny przygotowany w ramach projektu „Przygotowanie terenu inwestycyjnego przy głównym węźle komunikacyjnym w Rudzie Śląskiej” współfinansowanego ze środków Unii Europejskiej, który obszernie informuje o zadaniach i ofercie firm i instytucji</p> | <p>Miasto szeroko informowało o działaniach i ofercie na swojej stronie internetowej (około 10 artykułów i informacji)</p> | <p>Miasto szeroko informowało o działaniach i ofercie na swojej stronie internetowej. Na stronie internetowej Miasta w zakładce gospodarka opisane są miejskie firmy otoczenia biznesu. Funkcjonuje także strona http://firma.rudasla.pl/ zawierająca informacje dla firm i osób zamierzających</p> | <p>Informacje do mediów, promocja ofert na stronach internetowych i portalach społecznościowych</p> <p>Funkcjonuje także strona http://firma.rudasla.pl/ zawierająca informacje dla firm i osób zamierzających otworzyć działalność gospodarczą.</p> |

| | otoczenia biznesu z Rudy Śląskiej | | otworzyć działalność gospodarczą. | |
|--|--|---|---|--|
| Rozwiązania w zakresie podatków i opłat lokalnych. | Szerzej w nw. o uchwałach traktuje pkt.1.2.-1 i 5.4. Zwiększona atrakcyjność inwestycyjna Rudy Śląskiej. uchwała PR.0007.199.2013 z dnia 28.11.2013r. w sprawie określenia stawek podatku od nieruchomości ze zm.; uchwała PR.0007.60.2014 z dnia 27.03.2014r. w sprawie zwolnienia od podatku od nieruchomości budynków, objętych ochroną konserwatorską, w których wykonano remont całej elewacji frontowej; uchwała PR.0007.55.2014 z dnia 27.03.2014r. w sprawie zwolnień od podatku od nieruchomości w ramach pomocy regionalnej na | Uchwała nr PR.0007.199.2013 z dnia 28.11.2013r. w sprawie określenia stawek podatku od nieruchomości zmieniona uchwałą nr PR.0007.23.2014 z dnia 27.02.2014r. Uchwała nr PR.0007.60.2014 z dnia 27.03.2014r. w sprawie zwolnienia od podatku od nieruchomości budynków, objętych ochroną konserwatorską, w których wykonano remont całej elewacji frontowej Uchwała nr PR.0007.58.2015 z dnia 19.03.2015r. w sprawie zwolnień od podatku od nieruchomości w ramach regionalnej pomocy inwestycyjnej na terenie miasta Ruda Śląska | Uchwała nr PR.0007.196.2015 Rady Miasta Ruda Śląska z dnia 17.09.2015r. w sprawie określenia stawek podatku od nieruchomości zmieniona uchwałą nr PR.0007.242.2015 z dnia 26.11.2015r. Uchwała nr PR.0007.60.2014 Rady Miasta Ruda Śląska z dnia 27.03.2014r. w sprawie zwolnienia od podatku od nieruchomości budynków, objętych ochroną konserwatorską, w których wykonano remont całej elewacji frontowej. Uchwała nr PR.0007.58.2015 Rady Miasta Ruda Śląska z dnia 19.03.2015r. w sprawie zwolnień | Uchwała Nr PR.0007.128.2016 Rady Miasta Ruda Śląska z dnia 20.10.2016 r. w sprawie określenia stawek podatku od nieruchomości; Uchwała Nr PR.0007.60.2014 Rady Miasta Ruda Śląska z dnia 27.03.2014 r. w sprawie zwolnienia od podatku od nieruchomości budynków, objętych ochroną konserwatorską, w których wykonano remont całej elewacji frontowej; Uchwała Nr PR.0007.58.2015 Rady Miasta Ruda Śląska z dnia 19.03.2015 r. w sprawie zwolnień od podatku od nieruchomości w ramach regionalnej pomocy inwestycyjnej na terenie miasta Ruda Śląska. |

| | | | |
|--|---|--|--|
| | wspieranie nowych inwestycji i tworzenie nowych miejsc pracy związanych z nową inwestycją na terenie miasta Ruda Śląska | | od podatku od nieruchomości w ramach regionalnej pomocy inwestycyjnej na terenie miasta Ruda Śląska. |
|--|---|--|--|

Informacje gospodarcze znajdują się w głównym menu miejskiej strony internetowej

www.rudaslaska.pl, gdzie można znaleźć m.in. portret gospodarczy miasta, oferty inwestycyjne, obowiązujące



rozwiązania w zakresie podatków i opłat lokalnych.

Dla przedsiębiorców i osób chcących założyć swoją działalność gospodarczą prowadzona jest strona internetowa firma.rudaslaska.pl

W mieście działa zespół ds. Obsługi Inwestora, którego działania opisane są w punkcie 1.2. Zapewnione warunki do rozwoju aktywności zawodowej mieszkańców w obszarze nowoczesnego przemysłu i usług oraz w podsumowaniu.

Miejskie Spółki otoczenie biznesu oferują m.in.:

- biura/co-working;
- wirtualne biuro;
- szkolenia "Krok po kroku"
- projekt "Założ biznes po 50-tce" 7.3.3. RPO WSL
- projekt "Nowy start - otwieram firmę!" 7.3.3. RPO WSL
- wsparcia z Funduszu Pożyczkowego

INFORMACJE DOT. REALIZACJI CELU [5.1.] ZAWARTE SĄ RÓWNIEŻ I DOTYCZĄ CELÓW OPERACYJNYCH 1.2. | 4.2 |

5.2. Utrzymanie wysokiego poziomu rozwoju kluczowych przedsiębiorstw w mieście (z branży górniczej, metalowej, energetycznej, spożywczej i logistycznej)

5.2.1. Stwarzanie przyjaznego klimatu wokół kluczowych przedsiębiorstw, działających w Mieście.

5.2.2. Wspieranie stworzenia Rudzkiej Specjalnej Strefy Ekonomicznej (lub stworzenie podstrefy Katowickiej Strefy Ekonomicznej).

5.2.3. Profilowanie szkolnictwa zawodowego z uwzględnieniem potrzeb kluczowych przedsiębiorstw działających w Mieście.

5.2.4. Wspieranie inwestycji związanych z wdrażaniem nowych technologii.

5.2.5. Wspieranie rudzkich przedsiębiorców w ubieganiu się o środki zewnętrzne na rozwój przedsiębiorstw.

| | 2014 | 2015 | 2016 | 2017 |
|--|-------------|-----------------|-----------------|----------------|
| Nakłady inwestycyjne w przedsiębiorstwach wg. rodzajów działalności | 35,1 mln zł | 402,5 mln zł | 402,5 mln zł | 3 10,2 mln zł |
| Nakłady inwestycyjne w przedsiębiorstwach na 1 mieszkańca | 2 488,80 zł | 2852,50 zł | 2 674,60 zł | 2 225,00 zł |
| Wartość brutto środków trwałych w przedsiębiorstwach | 4687 mln zł | 5 467,50 mln zł | 5 599,40 mln zł | 3 320,9 mln zł |
| Wartość brutto środków trwałych w przedsiębiorstwach na 1 mieszkańca | 33319,4 zł. | 38867,60 zł | 40 040,60 zł | 23 870,00 |



| | | 2015 | 2016 | 2017 |
|---|-------------------------------------|-------|------|------|
| Liczba podmiotów korzystających z oferty w zakresie pozyskiwania funduszy | Śląski Inkubator Przedsiębiorczości | 1 118 | 48 | 18 |
| | RAR Inwestor | 12 | 22 | 12 |
| | Powiatowy Urząd Pracy | 208 | 174 | 136 |

 INFORMACJE DOT. REALIZACJI CELU [5.2.] ZAWARTE SĄ RÓWNIEŻ I DOTYCZĄ CELÓW OPERACYJNYCH |1.7. |

5.3. Zwiększenie równowagi na rynku pracy


- 5.3.1. Stałe prowadzenie badań i prognozowanie rynku pracy.
- 5.3.2. Rozpoznanie potrzeb rynku pracy, jak również elastyczna reakcja na zmiany na rynku, polegająca na dostosowywaniu na bieżąco zakresu szkoleń do jego potrzeb.
- 5.3.3. Rozwinięcie systemu i zwiększanie efektywności doradztwa zawodowego.
- 5.3.4. Tworzenie platformy współpracy pomiędzy systemem poradnictwa i szkolenia zawodowego a przedsiębiorcami.
- 5.3.5. Wspieranie i zachęcanie pracodawców do przyjmowania uczniów i studentów na praktyki zawodowe.
- 5.3.6. Tworzenie sprzyjających warunków do zatrudniania osób w szczególnej sytuacji na rynku pracy, w tym osób młodych oraz 50+.
- 5.3.7. Rozwijanie rynku pracy celem zatrzymania wykwalifikowanych kadr.

| | 2014 | 2015 | 2016 | 2017 |
|---|------|-------|-------|-----------------------------|
| Stopa bezrobocia – według stanu na grudzień | 7,8% | 6,7 % | 5,2% | 3,9 % |
| Ilość osób bezrobotnych zarejestrowanych w Powiatowym Urzędzie Pracy – według stanu na dzień 31 grudnia | 3634 | 3077 | 2 335 | 1743 - stan na 31.12.2017r. |



„Pokolenia na rynku pracy. Badania Powiatowego Urzędu Pracy w Rudzie Śląskiej.” W 2017r.

Powiatowy Urząd Pracy w Rudzie Śląskiej zrealizował wielopłaszczyznowy projekt badawczy w celu zdiagnozowania zjawiska pokoleniowego zróżnicowania na rynku pracy. Procesy zachodzące w przestrzeni rynku pracy w coraz większym stopniu będą wynikały ze zmian demograficznych – związanych w głównej mierze ze starzeniem się społeczeństwa. Bardzo wyraźnie widać te zmiany na lokalnym rynku pracy



w Rudzie Śląskiej, gdzie w okresie ostatnich kilkunastu lat – zgodnie z danymi GUS – znacząco zwiększył się udział ludności w wieku poprodukcyjnym. Przemiany demograficzne, związane z procesem starzenia się społeczeństwa nigdy wcześniej nie zachodziły na taką skalę. W bezpośredni sposób wpłyną one na rynek pracy. W strukturach firm i instytucji coraz częściej będą funkcjonować w tych samych zespołach pracowniczych osoby zróżnicowane wiekowo, które w zasadniczy sposób różnią się m.in. motywacją do pracy, systemem wartości, akceptacją wprowadzanych zmian, czy poziomem lojalności wobec pracodawców. Szczegółowe wyniki badań dostępne są pod adresem:

http://puprudaslaska.pl/urząd_pracy/raporty_pobadawcze.html

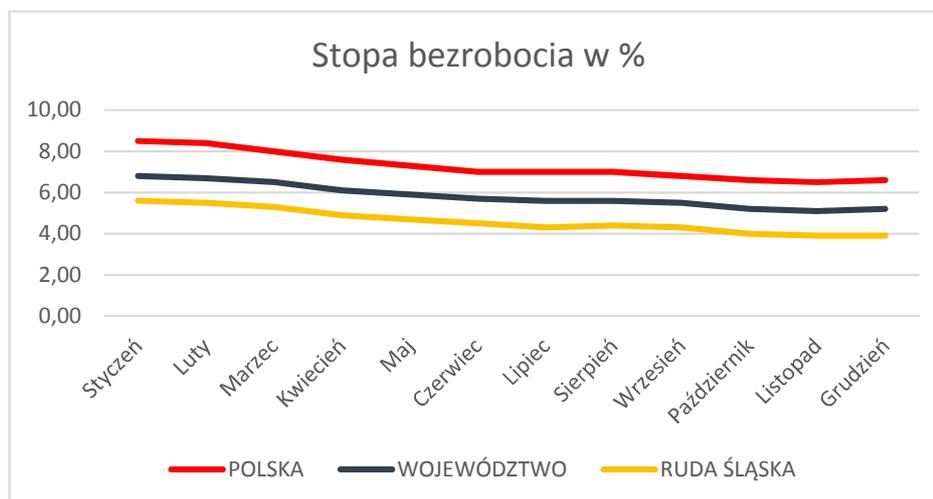
16 listopada 2017 r. odbyła się I Ogólnopolska Konferencja Naukowa „Człowiek wobec zmian na rynku pracy XXI w.” Partnerem wydarzenia jest Uniwersytet Humanistycznospołeczny SWPS.

Na konferencji spotkali się ze sobą pracodawcy, instytucje otoczenia biznesu, przedstawiciele świata nauki, których zainteresowania badawcze koncentrują się wokół procesów zachodzących na rynku pracy, oraz kadry powiatowych urzędów pracy. Wydarzenie było okazją m.in. do wymiany doświadczeń, ze szczególnym uwzględnieniem ogromnego zróżnicowania

między pokoleniami występującymi na rynku pracy. Da też impuls do budowania porozumienia i nawiązania kolejnych nici współpracy pomiędzy środowiskiem naukowym, instytucjonalnym i przedstawicielami pracodawców.

| 2017 | | | |
|----------------------|--------|-------------|-------------|
| Stopa bezrobocia w % | | | |
| | POLSKA | WOJEWÓDZTWO | RUDA ŚLĄSKA |
| Styczeń | 8,50 | 6,80 | 5,60 |
| Luty | 8,40 | 6,70 | 5,50 |
| Marzec | 8,00 | 6,50 | 5,30 |
| Kwiecień | 7,60 | 6,10 | 4,90 |
| Maj | 7,30 | 5,90 | 4,70 |
| Czerwiec | 7,00 | 5,70 | 4,50 |
| Lipiec | 7,00 | 5,60 | 4,30 |
| Sierpień | 7,00 | 5,60 | 4,40 |
| Wrzesień | 6,80 | 5,50 | 4,30 |
| Październik | 6,60 | 5,20 | 4,00 |
| Listopad | 6,50 | 5,10 | 3,90 |
| Grudzień | 6,60 | 5,20 | 3,90 |

Źródło: Urząd Statystyczny Bydgoszcz za Powiatowym Urzędem Pracy w Rudzie Śląskiej http://www.puprudaslaska.pl/urzed_pracy/Opracowanie_2017.html



| | 2014 | 2015 | 2016 | 2017 |
|--|------|---|--|--|
| Liczba miejsc pracy utworzonych w wyniku wsparcia Powiatowego Urzędu Pracy w Rudzie Śląskiej | 198 | 208 | 174 | 136 |
| Liczba firm, które utworzyły miejsca pracy (podane przez firmy) | 25 | 18 | 15 | 15 |
| Liczba osób odbywających praktyki w firmach symulacyjnych | 611 | 655 w tym 651 uczniów jednodniowa praktyka zawodowa w ramach przedmiotu Podstawy przedsiębiorczości” Praktyki zawodowe w firmie symulacyjnej 4 osoby | 623 w tym 608 uczniów jednodniowa praktyka zawodowa w ramach przedmiotu Podstawy przedsiębiorczości” Praktyki zawodowe w firmie symulacyjnej 15 osoby | 644 w tym 629 uczniów jednodniowa praktyka zawodowa w ramach przedmiotu Podstawy przedsiębiorczości” Praktyki zawodowe w firmie symulacyjnej 15 osoby |
| Liczba osób uczestniczących w kwalifikacyjnych kursach zawodowych | 173 | 289 | 151 | 211 |
| Liczba osób, które uczestniczyły w kursach zawodowych | 328 | 99 | 126 | 264 |



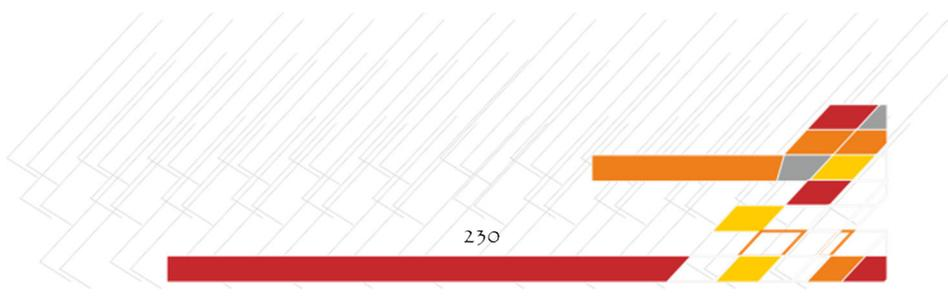
| | | | | |
|---|-----|-----|-----|-----|
| Liczba osób objętych działaniami osłonowymi staże | 607 | 581 | 521 | 443 |
| Liczba osób objętych działaniami osłonowymi szkolenia | 170 | 392 | 348 | 603 |
| Liczba osób objętych działaniami osłonowymi prace społecznie użyteczne | 187 | 183 | 170 | 152 |
| Liczba osób objętych działaniami osłonowymi refundacja kosztów podnoszenia kwalifikacji | bd | 392 | 348 | 603 |

| | | | | |
|---|--|------|------|------|
| Liczba osób korzystających z poradnictwa zawodowego | CKU 1182 - ilość uczestników zajęć warsztatowych z doradztwa edukacyjno - zawodowego 40 konsultacji indywidualnych z doradztwa edukacyjno - zawodowego | 1396 | 916 | 1059 |
| | Powiatowy Urząd Pracy 2311 | 2105 | 3081 | 2624 |



| | | | | |
|--|---|------------|------------|--|
| <p>Programy przeznaczone dla osób w szczególnej sytuacji</p> | <p>W 2014 r. Powiatowy Urząd Pracy w Rudzie Śląskiej realizował 13 projektów skierowanych do osób w szczególnej sytuacji na rynku pracy</p> | <p>14</p> | <p>11</p> | <p>W 2017 r. Powiatowy Urząd Pracy w Rudzie Śląskiej realizował projekty promocji przedsiębiorczości w ramach działań finansowanych z Funduszu Pracy oraz w ramach środków pozyskanych z Unii Europejskiej (np. „Aktywizacja osób młodych pozostających bez pracy w Mieście Ruda Śląska (III)”, „Aktywizacja osób bezrobotnych w wieku 30+ zarejestrowanych w Powiatowym Urzędzie Pracy w Rudzie Śląskiej (III)”) oraz w ramach działań realizowanych ze środków Funduszu Pracy.</p> |
| <p>Liczba osób odbywających praktyki u pracodawców</p> | <p>698</p> | <p>702</p> | <p>782</p> | <p>700</p> |

INFORMACJE DOT. REALIZACJI CELU [5.3.] ZAWARTE SĄ RÓWNIEŻ I DOTYCZĄ CELÓW OPERACYJNYCH | .4.1 |



5.4. Zwiększona atrakcyjność inwestycyjna Rudy Śląskiej.

- 5.4.1. Wdrożenie aktywnej polityki Miasta w zakresie pozyskiwania inwestorów (poprzez podatki i opłaty lokalne).
- 5.4.2. Stałe dysponowanie profesjonalną zdywersyfikowaną i zintegrowaną ofertą (miasta i innych podmiotów) dla inwestorów, w tym dotyczącą terenów uzbrojonych.
- 5.4.3. Rozwijanie profesjonalnej obsługi inwestorów potencjalnych działających w mieście.
- 5.4.4. Włączenie do promocji inwestycyjnej Miasta firm już działających.
- 5.4.5. Stworzenie stref przemysłowych na obszarach zdegradowanych.
- 5.4.6. Wsparcie stworzenia Regionalnej Instalacji Przetwarzania Odpadów Komunalnych.

| | 2014 | 2015 | 2016 | 2017 |
|--|--|--|--|---|
| Liczba pozwoleń na rozpoczęcie inwestycji w branży produkcyjnej, usługowo-handlowej i deweloperskiej | 27 | 22 | 16 | 16 |
| Liczba ofert inwestycyjnych | 61 | 121 | 112 | 112 |
| Liczba pozwoleń na użytkowanie obiektów produkcyjnych, handlowych i usługowych | 29 | 21 | 15 | 15 |
| Wykaz lub miejsce gdzie dostępne są oferty inwestycyjne Rudy Śląskiej | Tablica ogłoszeń w urzędzie miasta, strona internetowa Miasta (http://www.rud | Tablica ogłoszeń w urzędzie miasta, strona internetowa Miasta (http://www.rud | Tablica ogłoszeń w urzędzie miasta, strona internetowa | Tablica ogłoszeń w urzędzie miasta, strona internetowa Miasta |

| | | | |
|--|--|--|--|
| <p>aslaska.pl/gospodarka/oferty-inwestycyjne),</p> <p>BIP</p> <p>(http://www.rudaslaska.bip.info.pl/index.php?idmp=20&r=r),</p> <p>prasa lokalna, dziennik krajowy,</p> <p>targowisko w Wirku</p> <p>bazy: PAIiIZ (Polska Agencja Informacji i Inwestycji Zagranicznych) (paiz.gov.pl),</p> <p>portal inwestycyjny Województwa Śląskiego (invest-in-silesia.pl)</p> <p>GZM</p> <p>(peelniainwestycji.gzm.org.pl)</p> <p>52 polskich portalach internetowych</p> | <p>aslaska.pl/gospodarka/oferty-inwestycyjne),</p> <p>BIP</p> <p>(http://www.rudaslaska.bip.info.pl/index.php?idmp=20&r=r),</p> <p>prasa lokalna, dziennik krajowy,</p> <p>targowisko w Wirku</p> <p>bazy: PAIiIZ (Polska Agencja Informacji i Inwestycji Zagranicznych) (paiz.gov.pl),</p> <p>portal inwestycyjny Województwa Śląskiego (invest-in-silesia.pl)</p> <p>GZM</p> <p>(peelniainwestycji.gzm.org.pl)</p> <p>52 polskich portalach internetowych</p> | <p>Miasta</p> <p>(http://www.rudaslaska.pl/gospodarka/oferty-inwestycyjne),</p> <p>BIP</p> <p>(http://www.rudaslaska.bip.info.pl/index.php?idmp=20&r=r),</p> <p>prasa lokalna, dziennik krajowy,</p> <p>targowisko w Wirku</p> <p>bazy: PAIiIZ (Polska Agencja Informacji i Inwestycji Zagranicznych) (paiz.gov.pl),</p> <p>portal inwestycyjny Województwa Śląskiego (invest-in-silesia.pl)</p> <p>GZM</p> <p>(peelniainwestycji.gzm.org.pl)</p> | <p>(http://www.rudaslaska.pl/gospodarka/oferty-inwestycyjne),</p> <p>BIP</p> <p>(http://www.rudaslaska.bip.info.pl/index.php?idmp=20&r=r),</p> <p>prasa lokalna, dziennik krajowy,</p> <p>targowisko w Wirku</p> <p>bazy: PAIiIZ (Polska Agencja Informacji i Inwestycji Zagranicznych) (paiz.gov.pl),</p> <p>portal inwestycyjny Województwa Śląskiego (invest-in-silesia.pl)</p> <p>GZM</p> <p>(peelniainwestycji.gzm.org.pl)</p> |
|--|--|--|--|



| | | | | |
|--|--|--|-------------------------------------|-------------------------------------|
| | | | 52 polskich portalach internetowych | 52 polskich portalach internetowych |
|--|--|--|-------------------------------------|-------------------------------------|

W mieście działa zespół ds. Obsługi Inwestora, którego działania opisane są w punkcie 1.2. Zapewnione warunki do rozwoju aktywności zawodowej mieszkańców w obszarze nowoczesnego przemysłu i usług oraz w podsumowaniu.

Kontynuowano publikację reklam ofert działek budowlanych i ofert inwestycyjnych na łamach Wiadomości Rudzkich.



Miasto w pozyskiwaniu inwestorów wspomagają miejskie spółki otoczenie biznesu Śląski Parku Przemysłowo – Technologiczny Sp. z o.o., Śląski Inkubator Przedsiębiorczości Sp. z o.o., Rudzka Agencja Rozwoju Inwestor Sp. z o.o.

INFORMACJE DOT. REALIZACJI CELU [5.4.] ZAWARTE SĄ RÓWNIEŻ I DOTYCZĄ CELÓW OPERACYJNYCH

[5.2]



5.5. Znaczący udział w potencjale gospodarczym miasta branż nowoczesnych technologii, w tym w zakresie rozwiązań proekologicznych

5.5.1. Wspieranie branż w ramach inteligentnych specjalizacji województwa śląskiego (tworzenie ośrodków badawczych oraz inicjatyw klastrowych).

5.5.2. Inicjowanie i wspieranie współpracy pomiędzy przedsiębiorstwami, ośrodkami naukowymi i akademickim.

5.5.3. Promowanie i rozwijanie postaw innowacyjnych i kreatywnych na wszystkich etapach edukacji.

Najprężniej działającym w Rudzie Śląskiej klastrem jest Śląski Klaster ICT i Multimediów Hub Club działający przy Śląskim Inkubatorze Przedsiębiorczości Sp. z o.o. Klaster współtworzą przedstawiciele sektora nauki, jak renomowany Uniwersytet Śląski w Katowicach, Politechnika Śląska w Gliwicach czy Akademia Sztuk Pięknych w Katowicach, sektora otoczenia biznesu – w tym Śląski Inkubator Przedsiębiorczości Sp. z o.o. oraz biznesu, w szczególności firmy z branży IT i szeroko rozumianych multimediów. Klaster jest inicjatywą otwartą na nowych członków. Aktywnie wspiera współpracę przedsiębiorców i naukowców.

Uczestnikami Klastra w 2017 r. było 20 podmiotów.

Śląski Klaster Multimedialny tworzy innowacyjną sieć współpracy, opartą na zaufaniu, która stymuluje aktywność innowacyjną podmiotów w nim skupionych. Członkami Klastra mogą być podmioty działające w branży ICT i multimedialnej prowadzące działalność gospodarczą w jakiegokolwiek formie, a także instytucje nauki, instytucje otoczenia biznesu, w tym różnego rodzaju instytuty, fundacje, stowarzyszenia, spółdzielnie, jednostki naukowo-badawcze oraz jednostki badawczo-rozwojowe, organizacje pozarządowe i jednostki samorządu terytorialnego. Misją Klastra jest tworzenie korzystnych warunków dla rozwoju przedsiębiorstw branży ICT i multimedialnej w regionie poprzez dostarczanie wiedzy, wspieranie

innowacyjności, stymulowanie współpracy przedsiębiorców i instytucji nauki w regionie oraz realizowanie wspólnych celów Członków Klastra.

Śląski Klaster ICT i Multimediiów Hub Club prowadzi stronę <http://hubclub.pl/>

| Podmioty wg sekcji i działów PKD 2007 | | | | |
|---------------------------------------|--------|--------|--------|--------|
| Nazwa | ogółem | | | |
| | 2014 | 2015 | 2016 | 2017 |
| | [-] | [-] | [-] | [-] |
| Bytom | 16 524 | 16 578 | 16 500 | 16 483 |
| Chorzów | 11 220 | 11 347 | 11 284 | 11 297 |
| Dąbrowa Górnicza | 12 389 | 12 430 | 12 353 | 12 447 |
| Gliwice | 23 994 | 24 065 | 24 168 | 24 215 |
| Katowice | 45 559 | 46 547 | 47 342 | 48 136 |
| Mysłowice | 7 102 | 7 176 | 7 155 | 7 209 |
| Piekary Śląskie | 4 354 | 4 327 | 4 327 | 4 341 |
| Ruda Śląska | 9 723 | 9 745 | 9 817 | 9 903 |
| Siemianowice Śląskie | 6 446 | 6 433 | 6 340 | 6 210 |
| Sosnowiec | 23 329 | 23 249 | 23 029 | 22 838 |
| Świętochłowice | 3 863 | 3 870 | 3 864 | 3 913 |
| Tychy | 13 821 | 13 913 | 13 854 | 13 932 |
| Zabrze | 16 494 | 16 498 | 16 478 | 16 562 |

| Podmioty wg sekcji i działów PKD 2007 | | | | | | | | |
|---------------------------------------|----------|------|------|------|----------|------|------|------|
| Nazwa | Sekcja A | | | | Sekcja B | | | |
| | 2014 | 2015 | 2016 | 2017 | 2014 | 2015 | 2016 | 2017 |
| | [-] | [-] | [-] | [-] | [-] | [-] | [-] | [-] |
| Bytom | 40 | 41 | 43 | 45 | 20 | 22 | 23 | 26 |
| Chorzów | 28 | 25 | 29 | 28 | 11 | 10 | 12 | 13 |
| Dąbrowa Górnicza | 38 | 37 | 38 | 34 | 15 | 16 | 17 | 14 |
| Gliwice | 67 | 64 | 60 | 58 | 24 | 25 | 21 | 18 |
| Katowice | 88 | 92 | 97 | 89 | 70 | 81 | 83 | 81 |
| Mysłowice | 29 | 27 | 30 | 31 | 14 | 18 | 19 | 20 |
| Piekary Śląskie | 14 | 13 | 14 | 14 | 9 | 8 | 10 | 9 |
| Ruda Śląska | 42 | 39 | 39 | 39 | 14 | 12 | 10 | 9 |
| Siemianowice Śląskie | 11 | 11 | 11 | 12 | 5 | 5 | 4 | 5 |

| | | | | | | | | |
|----------------|----|----|----|----|----|----|----|----|
| Sosnowiec | 81 | 78 | 73 | 70 | 10 | 7 | 9 | 10 |
| Świętochłowice | 8 | 8 | 8 | 8 | 11 | 6 | 5 | 5 |
| Tychy | 49 | 47 | 48 | 49 | 10 | 11 | 11 | 11 |
| Zabrze | 35 | 36 | 32 | 32 | 15 | 14 | 14 | 16 |

Podmioty wg sekcji i działów PKD 2007

| Nazwa | Seksja C | | | | Seksja D | | | |
|----------------------|----------|-------|-------|-------|----------|------|------|------|
| | 2014 | 2015 | 2016 | 2017 | 2014 | 2015 | 2016 | 2017 |
| | [-] | [-] | [-] | [-] | [-] | [-] | [-] | [-] |
| Bytom | 1 160 | 1 172 | 1 169 | 1 176 | 12 | 13 | 12 | 13 |
| Chorzów | 753 | 765 | 775 | 790 | 9 | 9 | 10 | 10 |
| Dąbrowa Górnicza | 1 040 | 1 053 | 1 078 | 1 125 | 14 | 15 | 18 | 18 |
| Gliwice | 1 873 | 1 898 | 1 882 | 1 870 | 52 | 56 | 57 | 39 |
| Katowice | 2 930 | 3 028 | 3 034 | 3 057 | 82 | 97 | 96 | 104 |
| Mysłowice | 556 | 572 | 584 | 592 | 6 | 11 | 11 | 10 |
| Piekary Śląskie | 389 | 386 | 397 | 402 | 6 | 5 | 6 | 4 |
| Ruda Śląska | 807 | 830 | 825 | 856 | 10 | 10 | 11 | 10 |
| Siemianowice Śląskie | 516 | 535 | 534 | 517 | 2 | 2 | 1 | 1 |
| Sosnowiec | 1 624 | 1 622 | 1 640 | 1 634 | 13 | 12 | 13 | 12 |
| Świętochłowice | 290 | 298 | 295 | 313 | 3 | 2 | 2 | 3 |
| Tychy | 1 141 | 1 154 | 1 141 | 1 141 | 26 | 27 | 22 | 22 |
| Zabrze | 1 031 | 1 047 | 1 045 | 1 074 | 15 | 14 | 15 | 17 |

Podmioty wg sekcji i działów PKD 2007

| Nazwa | Seksja E | | | | Seksja F | | | |
|----------------------|----------|------|------|------|----------|-------|-------|-------|
| | 2014 | 2015 | 2016 | 2017 | 2014 | 2015 | 2016 | 2017 |
| | [-] | [-] | [-] | [-] | [-] | [-] | [-] | [-] |
| Bytom | 43 | 50 | 54 | 57 | 1 742 | 1 708 | 1 704 | 1 697 |
| Chorzów | 39 | 42 | 43 | 46 | 1 203 | 1 239 | 1 233 | 1 220 |
| Dąbrowa Górnicza | 91 | 97 | 90 | 90 | 1 466 | 1 476 | 1 452 | 1 475 |
| Gliwice | 85 | 86 | 81 | 83 | 2 266 | 2 236 | 2 215 | 2 190 |
| Katowice | 170 | 185 | 185 | 180 | 3 714 | 3 771 | 3 820 | 3 854 |
| Mysłowice | 33 | 33 | 34 | 31 | 794 | 806 | 803 | 826 |
| Piekary Śląskie | 16 | 14 | 14 | 14 | 401 | 409 | 402 | 434 |
| Ruda Śląska | 35 | 38 | 40 | 35 | 996 | 1 014 | 1 020 | 1 042 |
| Siemianowice Śląskie | 19 | 21 | 26 | 26 | 774 | 765 | 750 | 733 |



| | | | | | | | | |
|----------------|----|----|----|----|-------|-------|-------|-------|
| Sosnowiec | 60 | 65 | 67 | 68 | 2 329 | 2 342 | 2 334 | 2 326 |
| Świętochłowice | 10 | 8 | 9 | 12 | 456 | 458 | 458 | 478 |
| Tychy | 38 | 44 | 43 | 44 | 1 313 | 1 333 | 1 351 | 1 381 |
| Zabrze | 39 | 41 | 43 | 44 | 1 467 | 1 477 | 1 487 | 1 539 |

| Podmioty wg sekcji i działów PKD 2007 | | | | | | | | |
|---------------------------------------|----------|--------|--------|--------|----------|-------|-------|-------|
| Nazwa | Sekcja G | | | | Sekcja H | | | |
| | 2014 | 2015 | 2016 | 2017 | 2014 | 2015 | 2016 | 2017 |
| | [-] | [-] | [-] | [-] | [-] | [-] | [-] | [-] |
| Bytom | 4 492 | 4 381 | 4 265 | 4 154 | 966 | 949 | 944 | 917 |
| Chorzów | 3 227 | 3 148 | 3 024 | 2 917 | 805 | 804 | 797 | 784 |
| Dąbrowa Górnicza | 3 911 | 3 822 | 3 701 | 3 582 | 859 | 861 | 856 | 890 |
| Gliwice | 5 729 | 5 633 | 5 489 | 5 322 | 1 265 | 1 239 | 1 229 | 1 234 |
| Katowice | 11 866 | 11 820 | 11 754 | 11 629 | 2 421 | 2 408 | 2 432 | 2 434 |
| Mysłowice | 2 054 | 2 016 | 1 920 | 1 893 | 538 | 534 | 529 | 521 |
| Piekary Śląskie | 1 303 | 1 275 | 1 244 | 1 197 | 297 | 294 | 283 | 278 |
| Ruda Śląska | 2 978 | 2 882 | 2 802 | 2 719 | 751 | 743 | 776 | 784 |
| Siemianowice Śląskie | 1 910 | 1 860 | 1 762 | 1 702 | 453 | 446 | 440 | 432 |
| Sosnowiec | 7 831 | 7 638 | 7 423 | 7 202 | 1 816 | 1 799 | 1 792 | 1 807 |
| Świętochłowice | 1 151 | 1 138 | 1 097 | 1 054 | 279 | 276 | 280 | 270 |
| Tychy | 3 909 | 3 817 | 3 690 | 3 563 | 943 | 929 | 936 | 936 |
| Zabrze | 4 428 | 4 323 | 4 233 | 4 078 | 1 085 | 1 062 | 1 037 | 1 038 |

| Podmioty wg sekcji i działów PKD 2007 | | | | | | | | |
|---------------------------------------|----------|-------|-------|-------|----------|-------|-------|-------|
| Nazwa | Sekcja I | | | | Sekcja J | | | |
| | 2014 | 2015 | 2016 | 2017 | 2014 | 2015 | 2016 | 2017 |
| | [-] | [-] | [-] | [-] | [-] | [-] | [-] | [-] |
| Bytom | 532 | 533 | 521 | 517 | 394 | 412 | 430 | 448 |
| Chorzów | 399 | 403 | 404 | 391 | 344 | 365 | 395 | 419 |
| Dąbrowa Górnicza | 415 | 414 | 399 | 378 | 293 | 316 | 332 | 358 |
| Gliwice | 597 | 590 | 608 | 618 | 985 | 1 032 | 1 106 | 1 220 |
| Katowice | 1 269 | 1 289 | 1 310 | 1 348 | 2 061 | 2 117 | 2 279 | 2 463 |
| Mysłowice | 255 | 251 | 236 | 232 | 205 | 219 | 237 | 269 |
| Piekary Śląskie | 130 | 125 | 128 | 126 | 124 | 128 | 134 | 138 |
| Ruda Śląska | 274 | 269 | 268 | 270 | 260 | 276 | 292 | 320 |
| Siemianowice Śląskie | 194 | 192 | 181 | 172 | 185 | 206 | 217 | 221 |
| Sosnowiec | 733 | 740 | 717 | 725 | 627 | 644 | 654 | 676 |



| | | | | | | | | |
|----------------|-----|-----|-----|-----|-----|-----|-----|-----|
| Świętochłowice | 139 | 134 | 121 | 135 | 99 | 104 | 110 | 122 |
| Tychy | 413 | 413 | 402 | 399 | 423 | 445 | 442 | 492 |
| Zabrze | 350 | 371 | 375 | 388 | 398 | 423 | 436 | 464 |

| Podmioty wg sekcji i działów PKD 2007 | | | | | | | | |
|---------------------------------------|----------|-------|-------|-------|----------|-------|-------|-------|
| Nazwa | Sekcja K | | | | Sekcja L | | | |
| | 2014 | 2015 | 2016 | 2017 | 2014 | 2015 | 2016 | 2017 |
| | [-] | [-] | [-] | [-] | [-] | [-] | [-] | [-] |
| Bytom | 659 | 634 | 614 | 593 | 2 298 | 2 375 | 2 412 | 2 463 |
| Chorzów | 459 | 461 | 432 | 421 | 716 | 753 | 763 | 773 |
| Dąbrowa Górnicza | 425 | 430 | 409 | 402 | 557 | 570 | 579 | 608 |
| Gliwice | 855 | 849 | 826 | 791 | 2 834 | 2 896 | 2 954 | 2 988 |
| Katowice | 1 823 | 1 805 | 1 761 | 1 739 | 3 086 | 3 205 | 3 319 | 3 422 |
| Mysłowice | 248 | 248 | 237 | 228 | 311 | 329 | 350 | 351 |
| Piekary Śląskie | 148 | 142 | 142 | 140 | 298 | 300 | 297 | 306 |
| Ruda Śląska | 377 | 372 | 363 | 355 | 507 | 517 | 526 | 539 |
| Siemianowice Śląskie | 278 | 259 | 243 | 231 | 327 | 341 | 347 | 312 |
| Sosnowiec | 978 | 927 | 863 | 816 | 1 040 | 1 079 | 1 095 | 1 121 |
| Świętochłowice | 144 | 134 | 138 | 132 | 277 | 273 | 273 | 274 |
| Tychy | 619 | 601 | 557 | 552 | 678 | 695 | 721 | 743 |
| Zabrze | 514 | 499 | 450 | 443 | 2 684 | 2 708 | 2 755 | 2 781 |

| Podmioty wg sekcji i działów PKD 2007 | | | | | | | | |
|---------------------------------------|----------|-------|-------|-------|----------|-------|-------|-------|
| Nazwa | Sekcja M | | | | Sekcja N | | | |
| | 2014 | 2015 | 2016 | 2017 | 2014 | 2015 | 2016 | 2017 |
| | [-] | [-] | [-] | [-] | [-] | [-] | [-] | [-] |
| Bytom | 1 323 | 1 373 | 1 383 | 1 399 | 403 | 435 | 425 | 430 |
| Chorzów | 965 | 1 002 | 1 054 | 1 094 | 384 | 396 | 394 | 415 |
| Dąbrowa Górnicza | 1 044 | 1 077 | 1 110 | 1 135 | 334 | 328 | 334 | 342 |
| Gliwice | 2 846 | 2 890 | 2 982 | 3 032 | 643 | 640 | 658 | 658 |
| Katowice | 5 796 | 6 033 | 6 293 | 6 551 | 1 595 | 1 697 | 1 740 | 1 795 |
| Mysłowice | 647 | 669 | 694 | 725 | 191 | 207 | 212 | 222 |
| Piekary Śląskie | 329 | 346 | 357 | 364 | 103 | 102 | 115 | 117 |
| Ruda Śląska | 733 | 763 | 797 | 843 | 238 | 244 | 251 | 269 |
| Siemianowice Śląskie | 574 | 579 | 585 | 610 | 195 | 209 | 208 | 196 |
| Sosnowiec | 2 152 | 2 171 | 2 187 | 2 206 | 594 | 595 | 601 | 597 |



| | | | | | | | | |
|----------------|-------|-------|-------|-------|-----|-----|-----|-----|
| Świętochłowice | 265 | 291 | 302 | 312 | 105 | 105 | 107 | 109 |
| Tychy | 1 611 | 1 671 | 1 723 | 1 736 | 378 | 416 | 434 | 450 |
| Zabrze | 1 168 | 1 184 | 1 209 | 1 247 | 342 | 340 | 347 | 360 |

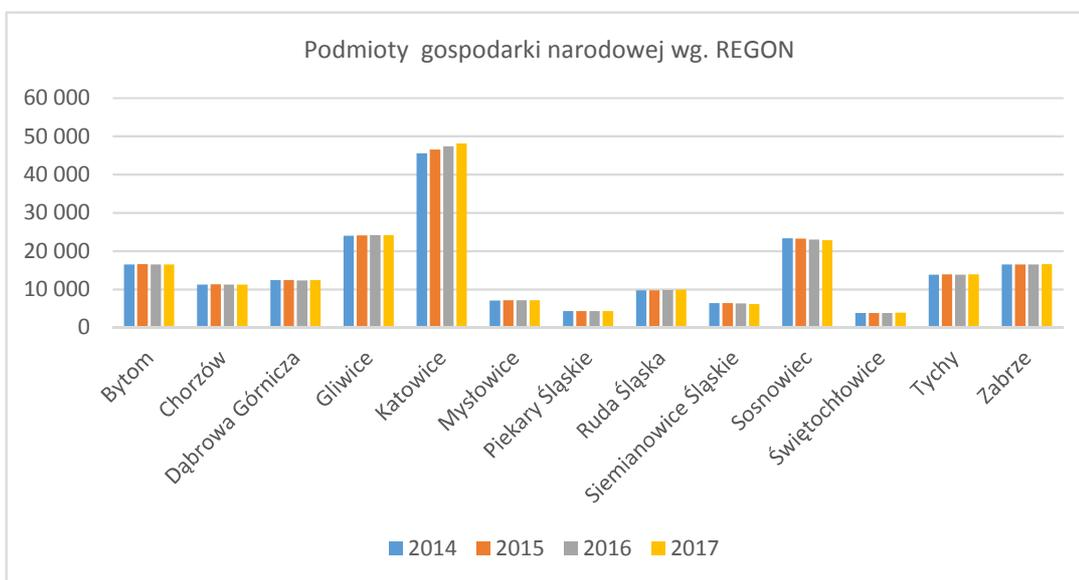
| Podmioty wg sekcji i działów PKD 2007 | | | | | | | | |
|---------------------------------------|----------|------|------|------|----------|-------|-------|-------|
| Nazwa | Sekcja O | | | | Sekcja P | | | |
| | 2014 | 2015 | 2016 | 2017 | 2014 | 2015 | 2016 | 2017 |
| Bytom | 20 | 19 | 17 | 17 | 490 | 494 | 494 | 500 |
| Chorzów | 13 | 12 | 12 | 12 | 380 | 382 | 382 | 388 |
| Dąbrowa Górnicza | 24 | 25 | 25 | 25 | 418 | 415 | 414 | 403 |
| Gliwice | 36 | 38 | 38 | 37 | 928 | 899 | 905 | 919 |
| Katowice | 82 | 81 | 82 | 82 | 1 648 | 1 670 | 1 707 | 1 702 |
| Mysłowice | 16 | 16 | 16 | 15 | 254 | 242 | 241 | 232 |
| Piekary Śląskie | 8 | 7 | 8 | 8 | 140 | 140 | 136 | 133 |
| Ruda Śląska | 15 | 14 | 14 | 14 | 363 | 377 | 388 | 370 |
| Siemianowice Śląskie | 10 | 9 | 9 | 9 | 196 | 196 | 206 | 204 |
| Sosnowiec | 21 | 20 | 21 | 21 | 803 | 789 | 770 | 750 |
| Świętochłowice | 8 | 8 | 8 | 8 | 119 | 114 | 121 | 118 |
| Tychy | 13 | 14 | 15 | 15 | 554 | 561 | 564 | 558 |
| Zabrze | 19 | 18 | 20 | 20 | 624 | 612 | 614 | 592 |

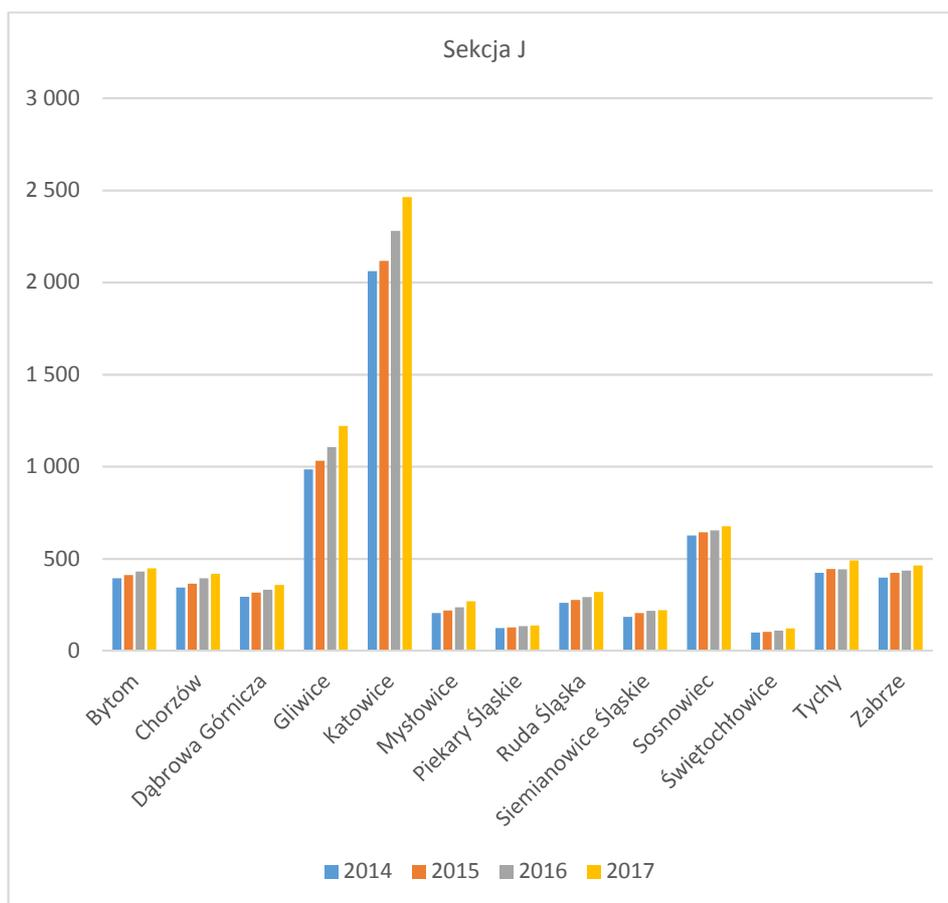
| Podmioty wg sekcji i działów PKD 2007 | | | | | | | | |
|---------------------------------------|----------|-------|-------|-------|----------|------|------|------|
| Nazwa | Sekcja Q | | | | Sekcja R | | | |
| | 2014 | 2015 | 2016 | 2017 | 2014 | 2015 | 2016 | 2017 |
| | [-] | [-] | [-] | [-] | [-] | [-] | [-] | [-] |
| Bytom | 714 | 710 | 722 | 740 | 280 | 286 | 283 | 289 |
| Chorzów | 598 | 630 | 633 | 647 | 229 | 216 | 215 | 220 |
| Dąbrowa Górnicza | 568 | 576 | 595 | 612 | 174 | 180 | 169 | 172 |
| Gliwice | 1 252 | 1 282 | 1 304 | 1 315 | 374 | 391 | 399 | 409 |
| Katowice | 3 105 | 3 271 | 3 380 | 3 513 | 779 | 817 | 834 | 855 |
| Mysłowice | 369 | 380 | 393 | 404 | 135 | 141 | 140 | 136 |
| Piekary Śląskie | 250 | 260 | 258 | 265 | 81 | 81 | 88 | 88 |
| Ruda Śląska | 486 | 507 | 517 | 526 | 170 | 161 | 171 | 188 |
| Siemianowice Śląskie | 285 | 279 | 292 | 303 | 115 | 114 | 116 | 113 |
| Sosnowiec | 1 133 | 1 165 | 1 162 | 1 185 | 316 | 326 | 340 | 348 |



| | | | | | | | | |
|----------------|-------|-------|-------|-------|-----|-----|-----|-----|
| Świętochłowice | 199 | 213 | 225 | 241 | 61 | 65 | 64 | 68 |
| Tychy | 779 | 788 | 811 | 861 | 231 | 235 | 237 | 251 |
| Zabrze | 1 069 | 1 094 | 1 100 | 1 121 | 243 | 249 | 259 | 263 |

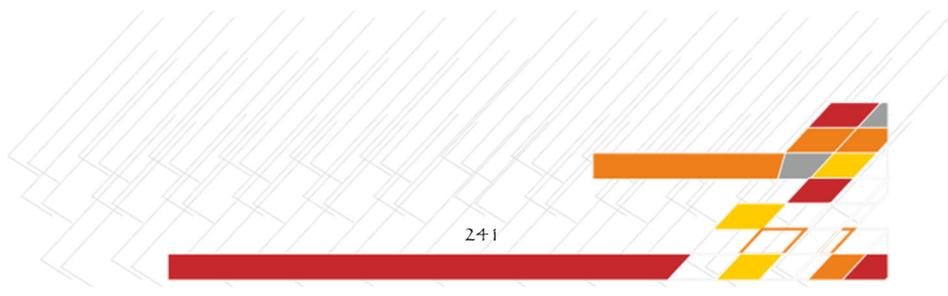
| Podmioty wg sekcji i działów PKD 2007 | | | | | | | | |
|---------------------------------------|--------------|-------|-------|-------|----------|------|------|------|
| Nazwa | Sekcje S i T | | | | Sekcja U | | | |
| | 2014 | 2015 | 2016 | 2017 | 2014 | 2015 | 2016 | 2017 |
| | [-] | [-] | [-] | [-] | [-] | [-] | [-] | [-] |
| Bytom | 936 | 964 | 977 | 992 | 0 | 0 | 0 | 0 |
| Chorzów | 658 | 681 | 669 | 689 | 0 | 0 | 0 | 0 |
| Dąbrowa Górnicza | 702 | 708 | 711 | 736 | 1 | 1 | 1 | 1 |
| Gliwice | 1 283 | 1 303 | 1 319 | 1 344 | 0 | 0 | 0 | 0 |
| Katowice | 2 971 | 3 007 | 2 992 | 3 034 | 2 | 2 | 2 | 3 |
| Mysłowice | 447 | 448 | 452 | 450 | 0 | 0 | 0 | 0 |
| Piekary Śląskie | 308 | 291 | 292 | 298 | 0 | 0 | 0 | 0 |
| Ruda Śląska | 667 | 674 | 700 | 705 | 0 | 0 | 0 | 0 |
| Siemianowice Śląskie | 397 | 401 | 401 | 401 | 0 | 0 | 0 | 0 |
| Sosnowiec | 1 167 | 1 209 | 1 232 | 1 217 | 0 | 0 | 0 | 0 |
| Świętochłowice | 239 | 235 | 239 | 246 | 0 | 0 | 0 | 0 |
| Tychy | 693 | 699 | 683 | 690 | 0 | 0 | 0 | 0 |
| Zabrze | 968 | 979 | 997 | 1 025 | 0 | 0 | 0 | 0 |





SCHEMAT KLASYFIKACJI

| | |
|----------|---|
| SEKCJA A | ROLNICTWO, LEŚNICTWO, ŁOWIECTWO I RYBACTWO |
| SEKCJA B | GÓRNICZTWO I WYDOBYWANIE |
| SEKCJA C | PRZETWÓRSTWO PRZEMYSŁOWE |
| SEKCJA D | WYTWARZANIE I ZAOPATRYWANIE W ENERGIĘ ELEKTRYCZNĄ, GAZ, PARĘ WODNĄ, GORĄCĄ WODĘ I POWIETRZE DO UKŁADÓW KLIMATYZACYJNYCH |
| SEKCJA E | DOSTAWA WODY; GOSPODAROWANIE ŚCIEKAMI I ODPADAMI ORAZ DZIAŁALNOŚĆ ZWIĄZANA Z REKULTYWACJĄ |
| SEKCJA F | BUDOWNICTWO |
| SEKCJA G | HANDEL HURTOWY I DETALICZNY; NAPRAWA POJAZDÓW SAMOCHODOWYCH, WŁĄCZAJĄC MOTOCYKLE |
| SEKCJA H | TRANSPORT I GOSPODARKA MAGAZYNOWA |
| SEKCJA I | DZIAŁALNOŚĆ ZWIĄZANA Z ZAKWATEROWANIEM I USŁUGAMI GASTRONOMICZNYMI |
| SEKCJA J | INFORMACJA I KOMUNIKACJA |



| | |
|----------|--|
| SEKCJA K | DZIAŁALNOŚĆ FINANSOWA I UBEZPIECZENIOWA |
| SEKCJA L | DZIAŁALNOŚĆ ZWIĄZANA Z OBSŁUGĄ RYNKU NIERUCHOMOŚCI |
| SEKCJA M | DZIAŁALNOŚĆ PROFESJONALNA, NAUKOWA I TECHNICZNA |
| SEKCJA N | DZIAŁALNOŚĆ W ZAKRESIE USŁUG ADMINISTROWANIA I DZIAŁALNOŚĆ WSPIERAJĄCA |
| SEKCJA O | ADMINISTRACJA PUBLICZNA I OBRONA NARODOWA; OBOWIĄZKOWE ZABEZPIECZENIA SPOŁECZNE |
| SEKCJA P | EDUKACJA |
| SEKCJA Q | OPIEKA ZDROWOTNA I POMOC SPOŁECZNA |
| SEKCJA R | DZIAŁALNOŚĆ ZWIĄZANA Z KULTURĄ, ROZRYWKĄ I REKREACJĄ |
| SEKCJA S | POZOSTAŁA DZIAŁALNOŚĆ USŁUGOWA |
| SEKCJA T | GOSPODARSTWA DOMOWE ZATRUDNIAJĄCE PRACOWNIKÓW; GOSPODARSTWA DOMOWE PRODUKUJĄCE WYROBY I ŚWIADCZĄCE USŁUGI NA WŁASNE POTRZEBY |
| SEKCJA U | ORGANIZACJE I ZESPOŁY EKSTERYTORIALNE |

 INFORMACJE DOT. REALIZACJI CELU [5.5.] ZAWARTE SĄ RÓWNIEŻ I DOTYCZĄ CELÓW OPERACYJNYCH
| 5.2 |

5.6. Atrakcyjny wizerunek Rudy Śląskiej

- 5.6.1. Zbudowanie silnej marki Miasta.
- 5.6.2. Budowanie wizerunku Rudy Śląskiej na tradycji śląskiej.
- 5.6.3. Budowanie wizerunku na sporcie i rekreacji.
- 5.6.4. Utworzenie centralnego ośrodka szkolenia zapasów w Rudzie Śląskiej.
- 5.6.5. Wykorzystanie w promocji miasta ważnych postaci historycznych, związanych z Miastem (np. Karol Goduła).
- 5.6.6. Wykreowanie imprezy wizerunkowej Rudy Śląskiej o zasięgu co najmniej krajowym.
- 5.6.7. Stworzenie zintegrowanego systemu informacji w mieście i o mieście, adresowanego do różnych grup odbiorców.

MIASTA NA PRAWACH POWIATU

źródło: <https://rankingsamorzadow.pl/files/ranking-samorzadow-2017.pdf>

| Poz. | Gmina | Województwo | Suma punktów | Liczba nowych projektów | Wartość umów podpisanych w 2016 r. (w zł na osobę) | Środki unijne w budżecie 2016 r. (w zł na osobę) |
|------|---------------------|--------------------|--------------|-------------------------|--|--|
| 1 | Rybnik | śląskie | 89,21 | 11 | 4342 | 174 |
| 2 | Ruda Śląska | śląskie | 87,80 | 9 | 2002 | 320 |
| 3 | Opole | opolskie | 86,59 | 11 | 2034 | 188 |
| 4 | Zielona Góra | lubuskie | 81,84 | 11 | 1894 | 157 |
| 5 | Sosnowiec | śląskie | 80,18 | 14 | 1182 | 109 |
| 6 | Bielsko-Biała | śląskie | 79,50 | 7 | 3434 | 85 |
| 7 | Łódź | łódzkie | 79,02 | 58 | 532 | 343 |
| 8 | Płock | mazowieckie | 77,92 | 8 | 2267 | 78 |
| 9 | Sopot | pomorskie | 76,81 | 4 | 700 | 536 |
| 10 | Tychy | śląskie | 76,55 | 3 | 972 | 215 |
| 11 | Tarnobrzeg | podkarpackie | 74,97 | 7 | 868 | 179 |
| 12 | Słupsk | pomorskie | 74,10 | 9 | 956 | 132 |
| 13 | Lublin | lubelskie | 72,48 | 7 | 697 | 237 |
| 14 | Gdańsk | pomorskie | 72,32 | 10 | 435 | 380 |
| 15 | Częstochowa | śląskie | 71,35 | 12 | 758 | 109 |
| 16 | Gorzów Wielkopolski | łubuskie | 67,64 | 10 | 849 | 74 |
| 17 | Szczecin | zachodniopomorskie | 66,49 | 7 | 350 | 348 |
| 18 | Głiwice | śląskie | 66,40 | 13 | 500 | 147 |
| 19 | Gdynia | pomorskie | 66,35 | 5 | 533 | 159 |
| 20 | Jaworzno | śląskie | 66,09 | 3 | 1004 | 58 |
| 21 | Kraków | małopolskie | 65,28 | 14 | 384 | 154 |
| 22 | Zamość | lubelskie | 60,82 | 4 | 364 | 200 |
| 23 | Krosno | podkarpackie | 60,74 | 2 | 325 | 436 |
| 24 | Przemysł | podkarpackie | 57,11 | 9 | 525 | 48 |
| 25 | Rzeszów | podkarpackie | 54,46 | 6 | 152 | 384 |

W XIII Edycji Rankingu Samorządów „Rzeczypospolitej” 2017 Ruda Śląska zajęła II miejsce w kategorii EUROPEJSKI SAMORZĄD czyli na drugim miejscu w kraju wśród miast na prawach powiatu w pozyskiwaniu środków unijnych. Przed Miastem

znalazł się jedynie Rybnik. Trzecie miejsce przypadło Opolu. Ranking ten to część większego rankingu samorządów przygotowanego przez dziennikarzy „Rzeczypospolitej”, ma na celu wskazać te miasta, które uzyskują najlepsze wyniki pod względem zrównoważonego rozwoju. A pod ocenę brane były

różne obszary funkcjonowania samorządów, takie jak: umiejętność pozyskiwania dochodów, polityka wydatkowa, dyscyplina budżetowa, zwiększanie udziału obywateli w decydowaniu o mieście, edukacja, wspieranie rynku pracy i przedsiębiorczości. W zestawieniu tym Ruda Śląska zajęła 31. miejsce - to awans o 3 lokaty. Dwa lata temu miasto zajęło 52. miejsce.



<https://rankingsamorzadow.pl/files/ranking-samorzadow-2017.pdf>

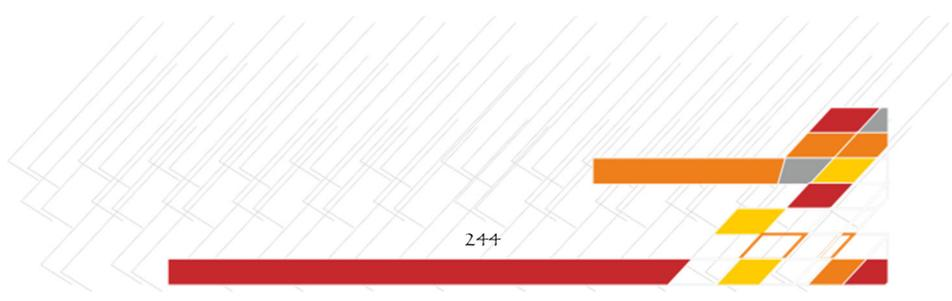
| | 2014 | 2015 | 2016 | 2017 |
|--|----------------|--|---|---------------------------------------|
| Wydatki na promocję miasta | 573 729,70 zł | 745 983,54 | 597 135 zł | 646 330,95 zł |
| Liczba pozytywnych informacji w mediach dot. Rudy Śląskiej | 780 informacji | 976 pozytywnych informacji w monitorowanych 23 mediach | 1217 pozytywnych informacji w monitorowanych przez wydział 24 mediach | 1045 dane obejmują monitorowane media |

Elementami budowy wizerunku miasta opartym na sporcie były m.in.:
 -miting lekkoatletyczny z okazji 55-lecia TL Pogoń Ruda Śląska, w którym udział wzięło blisko 180 sportowców m.in. Justyna Święty, brązowa medalistka Mistrzostw Świata w Lekkoatletyce oraz członkowie Reprezentacji Jordanii;

-III Rudzki Półmaraton Industrialny. Dystans ponad 21 km pokonało 655 osób (Wykreowanie imprezy wizerunkowej Rudy Śląskiej o zasięgu co najmniej krajowy);

- Mistrzostwa Polski FTS w Tańcach Latynoamerykańskich, w których wzięło udział ponad 80 par Impreza odbyła się w halembskiej hali MOSiR. Mistrzostwa Polski FTS w Tańcach Latynoamerykańskich to najważniejsza impreza taneczna w Polsce (Wykreowanie imprezy wizerunkowej Rudy Śląskiej o zasięgu co najmniej krajowy);

Wydarzenia zostały opisane w pkt 1.6. Promowanie aktywności fizycznej i zdrowego stylu życia wśród mieszkańców.



Budowanie wizerunku Rudy Śląskiej na tradycji śląskiej odbywa się m.in. poprzez :

- obchody Barbórki
- obchody Dnia Świętego Floriana – Święto Hutników i Strażaków
- Międzynarodowy Festiwal Orkiestr Dętych w Rudzie Śląskiej, który miał w 2017 r. siedemnastą edycję
- „Dni ślonski godki” siódmy raz zorganizowane w Gimnazjum nr 5 im. Powstańców Śląskich w Rudzie Śląskiej, czyli konkurs recytatorski.
- Industriadę, której tematem przewodnim rudzkiej edycji w 2017 r. były legendy i mity o śląskim Rockefellerze – Karolu Goduli. Industriada to największy festiwal dziedzictwa przemysłowego w Europie Centralnej.

5.7. Rozwinięta oferta instytucji otoczenia biznesu.

- 5.7.1. Wspieranie instytucji otoczenia biznesu w realizacji ich zadań statutowych.
- 5.7.2. Utrwalenie współpracy instytucji otoczenia biznesu w Mieście.
- 5.7.3. Utrzymywanie i rozwój zaawansowanych powiązań sieciowych instytucji otoczenia biznesu w skali lokalnej, krajowej i globalnej.

Wartość inwestycji na terenie Miasta Ruda Śląska powstałych dzięki wsparciu instytucji otoczenia biznesu

2014

Śląski Park Przemysłowo-Technologiczny powyżej 2,5 mln zł.

2015

RAR Inwestor 2 659 618,00 zł; Śląski Inkubator Przedsiębiorczości 6 159 900,96 zł Śląski Park Przemysłowo-Technologiczny powyżej 2 000 000 zł. Razem: powyżej 10 000 000,00 zł

2016

RAR Inwestor 4 132 300,89 zł w ramach pożyczek udzielonych rudzki przedsiębiorcom, 6 miało charakter inwestycyjny; podana wartość obejmuje wartość pożyczki oraz wkład własny przedsiębiorców
Śląski Inkubator Przedsiębiorczości 4 738 892,29 zł.

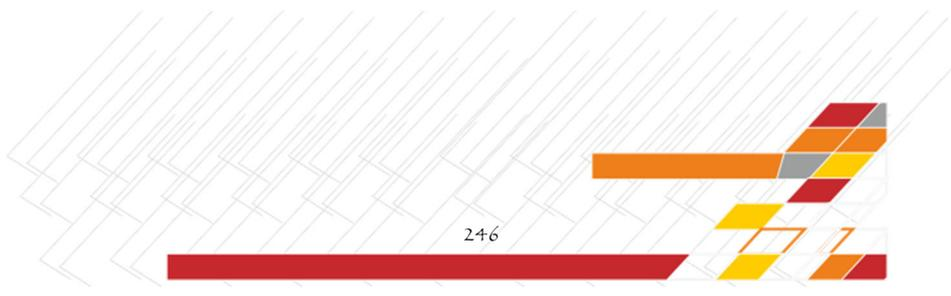
2017

RAR Inwestor: 590400,00 zł z ramach pożyczek udzielonych rudzki przedsiębiorcom, 4 miało charakter inwestycyjny. W ramach projektu 50 lat doświadczenia udzielono dotacji 4 rudzki przedsiębiorcom

Przykłady projektów instytucji otoczenia biznesu

2014

Projekt rewitalizacji zwałowisk położonych w Rudzie Śląskiej przy ulicy Nowary"



Rozwój Laboratorium Geodezji w Śląskim Parku Przemysłowo-Technologicznym

Projekt badawczy z Politechnika Śląską "Analiza możliwości zastosowania naziemnego skaningu laserowego do prezentacji kształtu korpusu liniowej budowli komunikacyjnej"

"Łączenie nauki z przemysłem-współpraca z AGH w Krakowie w obszarze badawczym, edukacyjnym i kadrowym, Śniadania biznesowe, Wymiana doświadczeń w rozwoju przedsiębiorczości i innowacji, spotkania ze znanymi osobami z kręgów gospodarczych

Aktywni Młodzi

Transfer wiedzy (zakończenie projektu 30.06.2014 r.)

Ośrodek wsparcia Ekonomii Społecznej subregionu centralnego

40 tysięcy nowych możliwości (zakończenie lipiec 2014 r.)

Wirtualne biuro

Biurko na start

Znajdź partnera biznesowego-odkryj nowe rynki zbytu

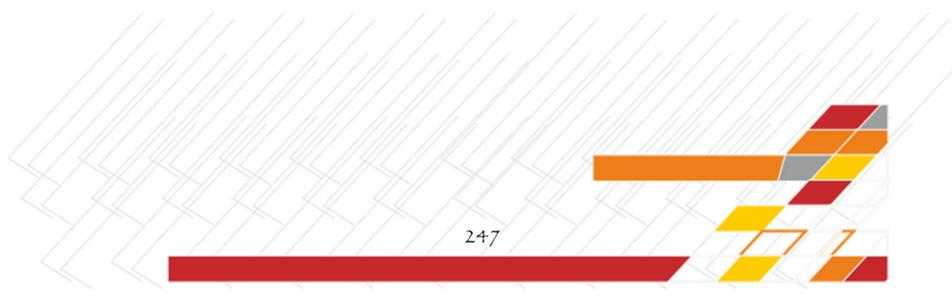
Projektanci mobilni i webowi potrzebni od zaraz! Certyfikowane szkolenia dla programistów z woj. śląskiego

2015

"NEW WAYS - New Teachers for New Competencies: Entrepreneurship, network and communication" - projekt wspiera edukację kadry zajmującej się kształceniem osób dorosłych

Powiatowy Urząd Pracy w Rudzie Śląskiej realizował projekty promocji przedsiębiorczości w ramach działań finansowanych z Funduszu Pracy oraz w ramach środków pozyskanych z:

- Unii Europejskiej (np. „Aktywizacja osób młodych pozostających bez pracy w Mieście Ruda Śląska (I)”, „Kierunek przedsiębiorczość”),



- rezerw Ministra w ramach Funduszu Pracy (np. „Program na rzecz promocji zatrudnienia, łagodzenia skutków bezrobocia i aktywizacji zawodowej osób bezrobotnych w wieku 30-50 lat”).

"Rozwój Laboratorium Geodezji w ŚPPT"

Laboratorium Geodezji w Śląskim Parku Przemysłowo - Technologicznym oferuje :

1. Wykonywanie pomiarów geodezyjno – kartograficznych min:

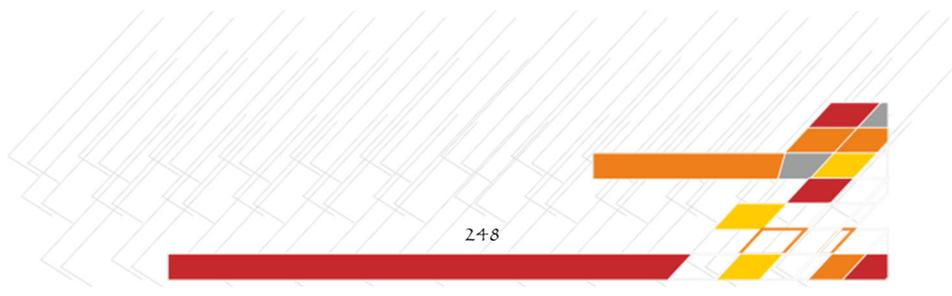
- pomiary metodą RTK,
- wykonywanie map do celów projektowych,
- geodezyjna obsługa inwestycji,
- geodezyjna inwentaryzacja powykonawcza,
- podziały nieruchomości,
- wznowienie granic,
- tyczenie budynków i budowli,
- pomiary sytuacyjno-wysokościowe.

2. Skanowanie przestrzenne min:

- inwentaryzacje i tworzenie trójwymiarowych modeli zewnętrznych elewacji i wnętrza budynków,
- inwentaryzacje architektoniczne i architektoniczno-konserwatorskie budynków,
- tworzenie trójwymiarowych map do celów projektowych,
- pomiary elementów konstrukcyjnych budowli,
- tworzenie trójwymiarowych modeli pojedynczych części lub fragmentów maszyn.]

1. Fundusz Pożyczkowy - projekt adresowany do mikro-, małych i średnich przedsiębiorstw oraz fundacji, stowarzyszeń i spółdzielni, w tym z terenu Rudy Śląskiej (oferowanie wsparcia finansowego w postaci pożyczek)

2. Ośrodek Wsparcia Ekonomii Społecznej Subregionu Centralnego - projekt adresowany do podmiotów ekonomii społecznej oraz osób prowadzących lub chcących prowadzić działalność w sektorze ekonomii społecznej z terenu subregionu centralnego woj. śląskiego, w tym z Rudy Śląskiej (szkolenia,



doradztwo, animacja, usługi informacyjne, dotacje na założenie spółdzielni socjalnych)

2016

"NEW WAYS - New Teachers for New Competencies: Entrepreneurship, network and communication" - projekt wspiera edukację kadry zajmującej się kształceniem osób dorosłych

"Założ biznes po pięćdziesiątce"

"Nowy start - otwieram firmę" - projekty wspierające osoby planujące założyc działalność gospodarczą

UE. RPO 9.3.1 "Ośrodek Wsparcia Ekonomii Społecznej - Subregion Centralny - Zachodni", RPO 7.4.2 "Kierunek zmiana"

Projekty promocji przedsiębiorczości w ramach działań finansowanych z Funduszu Pracy oraz w ramach środków pozyskanych z:

- Unii Europejskiej (np. „Aktywizacja osób młodych pozostających bez pracy w Mieście Ruda Śląska (II)”, „Aktywizacja osób bezrobotnych w wieku 30+ zarejestrowanych w Powiatowym Urzędzie Pracy w Rudzie Śląskiej (II)”),

- rezerw Ministra w ramach Funduszu Pracy („Program na rzecz promocji zatrudnienia, łagodzenia skutków bezrobocia i aktywizacji zawodowej osób bezrobotnych będących w szczególnej sytuacji na rynku pracy, określonej w art. 49 pkt. 2-6 Ustawy o promocji zatrudnienia i instytucjach rynku pracy”).

"Rozwój Laboratorium Geodezji w ŚPPT"

RAR Inwestor

50 lat doświadczenia”, współfinansowanego ze środków Unii Europejskiej w ramach Europejskiego Funduszu Społecznego.

Projekt skierowany jest do osób niepracujących powyżej 50 roku życia, które zamieszkują województwo śląskie i chcą rozpocząć prowadzenie działalności gospodarczej.

W ramach projektu uczestnicy otrzymają wsparcie w postaci:

- bezzwrotnej jednorazowej dotacji na rozpoczęcie działalności gospodarczej w wysokości 21.413,25 zł;
- comiesięcznego wsparcia finansowego w wysokości 1.500 zł przez okres 6 miesięcy (z możliwością przedłużenia do 12 miesięcy), pozwalającego pokryć bieżące wydatki związane z prowadzeniem działalności (np. opłaty ZUS, czynsz, paliwo itp.);
- wysokiej jakości szkoleń oraz doradztwa z zakresu rozpoczynania i prowadzenia działalności gospodarczej.

Śląski Inkubator Przedsiębiorczości

"Założ biznes po 50-tce" 7.3.3. RPO WSL - "Nowy start - otwieram firmę!"
7.3.3. RPO WSL - "Postaw na swoje!" 1.2.1 POWER

2017

Powiatowy Urząd Pracy w Rudzie Śląskiej realizował projekty promocji przedsiębiorczości w ramach działań finansowanych z Funduszu Pracy oraz w ramach środków pozyskanych z Unii Europejskiej (np. „Aktywizacja osób młodych pozostających bez pracy w Mieście Ruda Śląska (III)”, „Aktywizacja osób bezrobotnych w wieku 30+ zarejestrowanych w Powiatowym Urzędzie Pracy w Rudzie Śląskiej (III)”) oraz w ramach działań realizowanych ze środków Funduszu Pracy.

Śląski Inkubator Przedsiębiorczości.

"Założ biznes po 50-tce" 7.3.3. RPO WSL - "Nowy start - otwieram firmę!"
7.3.3. RPO WSL - "Postaw na swoje!" 1.2.1 POWER

- "biurko na start";
- doradztwo/szkolenia na start;
- pozyskiwanie funduszy na start
- wirtualne biuro.

RAR Inwestor Sp. z o.o.:

1. Fundusz Pożyczkowy - projekt adresowany do mikro-, małych i średnich przedsiębiorstw oraz fundacji, stowarzyszeń i spółdzielni, w tym z terenu Rudy Śląskiej (oferowanie wsparcia finansowego w postaci pożyczek)
2. Ośrodek Wsparcia Ekonomii Społecznej - subregion centralny zachodni - projekt adresowany do podmiotów ekonomii społecznej oraz osób prowadzących lub chcących prowadzić działalność w sektorze ekonomii społecznej z terenu subregionu centralnego woj. śląskiego, w tym z Rudy Śląskiej (szkolenia, doradztwo, animacja, usługi informacyjne, dotacje na założenie spółdzielni socjalnych)
3. 50 lat doświadczenia - Kompleksowe wsparcie osób po 50 roku życia, które mają zamiar rozpocząć działalność gospodarczą. W ramach projektu uczestnicy otrzymują wsparcie w postaci dotacji w wysokości ponad 21 tys. zł. oraz comiesięcznego wsparcia pomostowego (od 6 do 12 miesięcy) w wysokości 1500,00 zł, na pokrycie bieżących wydatków firmowych.
4. Kierunek Zmiana - Program aktywizacji zawodowej osób, które utraciły pracę z przyczyn dotyczących zakładu pracy. Uczestnicy projektu zostaną objęci kompleksowym wsparciem w postaci szkoleń zawodowych, konsultacji i doradztwa zawodowego oraz 6-miesięcznych płatnych staży.

Przykłady wspólnych działań instytucji otoczenia biznesu

2014

Współpraca przy organizacji śniadania biznesowego

w dniu 8 października 2014 r. w Rudzkim Inkubatorze Przedsiębiorczości Sp. z o.o. z RAR Inwestor, Urzędem Miasta i Śląskim Parkiem Przemysłowo-Technologicznym

2015

Wzajemne promowanie działań prowadzonych przez poszczególne instytucje otoczenia biznesu.



Zorganizowanie w dniu 16.04.2015 konferencji "Perspektywy rozwoju przedsiębiorczości w Rudzie Śląskiej w latach 2015-2020 w nowej perspektywie finansowej" we współpracy m.in. ze Śląskim Parkiem Przemysłowo-Technologicznym.

2016

Wzajemne promowanie działań prowadzonych przez poszczególne instytucje otoczenia biznesu

2017

Kontynuowano wzajemne promowanie działań prowadzonych przez poszczególne instytucje otoczenia biznesu

Powiązania sieciowe

2015

Krajowy System Usług; Regionalna Izba Gospodarcza, Business Roaming Agreement, Cluster Collaboration

2016

Krajowy System Usług; Regionalna Izba Gospodarcza, Business Roaming Agreement, Cluster Collaboration, Politechnika Śląska, Uniwersytet Śląsk

RAR Inwestor jest członkiem:

- Krajowego Systemu usług dla MŚP
- Regionalnej Izby Gospodarczej w Katowicach,
- Polskiego Związku Funduszy Pożyczkowych,
- Klastra Przedsiębiorstw Społecznych,
- Śląskiego Klastra Wodnego,
- Śląskiego Klastra Finansowego.



Ponadto spółka RAR Inwestor współpracuje z instytucjami otoczenia biznesu takimi jak agencje rozwoju, JST, cechy, fundacje i stowarzyszenia w zakresie realizacji różnego rodzaju inicjatyw, projektów lub usług o charakterze szkoleniowym, informacyjnym oraz innowacyjnym.

W czerwcu 2016r. spółka została akredytowanym przez Ministerstwo Rozwoju Ośrodkiem Innowacji.

2017

Rudzki Inkubator Przedsiębiorczości: Regionalna Izba Gospodarcza, Business Roaming Agreement, Cluster Collaboration, Politechnika Śląska, Uniwersytet Śląski.

RAR Inwestor: Regionalna Izba Gospodarcza w Katowicach, Polski Związek Funduszy Pożyczkowych, Klaster Przedsiębiorstw Społecznych, Śląski Klaster Wodny, Śląski Klaster Finansowy. Współpraca m.in. z Cechem Rzemiosł i Przedsiębiorczości w Rudzie Śląskiej.

Śląski Park Przemysłowo-Technologiczny: Stowarzyszenie Południowy Klaster Kolejowy, Politechnika Śląska, Akademia Górniczo w Krakowie Wydział Geodezji Górniczej i Inżynierii Środowiska.

2017

| | | |
|---|-------------------------------------|----|
| Liczba nowych przedsiębiorstw powstałych przy wsparciu instytucji otoczenia biznesu | Śląski Inkubator Przedsiębiorczości | 80 |
| | RAR Inwestor | 18 |
| | Powiatowy Urząd Pracy | 92 |



5.8. Rozwinięta współpraca i kooperacja między przedsiębiorstwami

5.8.1. Promowanie i wspieranie inicjatyw klastrowych.

5.8.2. Wspieranie rozwoju samorządu gospodarczego.

5.8.3. Upowszechnianie dobrych praktyk w zakresie współpracy przedsiębiorstw.

W dalszym ciągu z sukcesami działał Hub Club Silesian Multimedia Cluster. Klaster współtworzą przedstawiciele sektora nauki, jak renomowany Uniwersytet Śląski w Katowicach, sektora otoczenia biznesu – w tym Rudzki Inkubator Przedsiębiorczości Sp. z o.o. oraz biznesu, w szczególności firmy z branży IT i szeroko rozumianych multimediów. HUB CLUB jest inicjatywą otwartą na nowych członków. Aktywnie wspiera współpracę przedsiębiorców i naukowców. Zorganizował wizyty studyjne wraz z seminariami w Danii i Szwecji. Współpracuje z największym klastrem ICT w Europie.

RAR Inwestor jest członkiem Klastra Przedsiębiorstw Społecznych, Śląskiego Klastra Wodnego, Śląskiego Klastra Finansowego, natomiast Śląski Park Przemysłowo-Technologiczny jest członkiem Stowarzyszenia Południowy Klaster Kolejowy.

11 października 2017 r. w Śląskim Inkubatorze Przedsiębiorczości odbyła się Rudzka odsłona projektu Google Internetowe Rewolucje. Marketing internetowy to tak bardzo rozwijające się zagadnienie, że nie wszyscy przedsiębiorcy radzą sobie z jego wykorzystaniem w praktyce. Ruda Śląska wychodzi naprzeciw tym trendom i organizuje miejską odsłonę projektu Google Internetowe Rewolucje. Rudzka odsłona projektu Google Internetowe Rewolucje odbywa się pod patronatem Prezydenta Miasta Ruda Śląska oraz we współpracy ze Śląskim Inkubatorem Przedsiębiorczości. Tego typu inicjatywy przyczyniają się także do środowisk MŚP.

Rudzki Cech Rzemiosła i Przedsiębiorczości działa nieprzerwanie od 1959 roku, zrzesza około 70 zakładów z różnych branż.

V. Podsumowanie

Przedstawione sprawozdanie za 2017 rok jest już czwartą informacją z realizacji *Strategii Rozwoju Miasta Ruda Śląska na lata 2014-2020*. Potwierdza ona, że Strategia jest realizowana w swoich podstawowych postanowieniach, a mianowicie celach operacyjnych. Podkreślić należy, że nie wszystkie informacje służące ilustracji wdrażania dokumentu strategicznego dają się sprowadzić do poziomu liczb-danych statystycznych, prostych wskaźników, czy też krótkich opisów. Wymienić tu można współpracę pomiędzy miejskimi instytucjami i firmami otoczenia biznesu, wspieranie rozlicznych przedsięwzięć, cele i zadania związane z tożsamością lokalną, czy integrację środowisk miejskich, nie poddają się one ani statystykom, ani prostym opisom.

Jak widać po strukturze informacji cele i zadania wzajemnie się przenikają, a ich zakresy często pokrywają się ze względu na to, że zostały ujęte z różnej perspektywy.

Istotne jest również to, że zakres celów i zadań jest zróżnicowany, niektóre są bardzo obszerne inne dotyczą tylko jednego zagadnienia implikuje to nierównomierne rozłożenie treści sprawozdania.

Podobnie zróżnicowane są wykorzystywane źródła danych od statystyki publicznej, poprzez dane budżetowe w ujęciu „tradycyjnym”, jak i zadaniowym, dane pozyskane z szeroko rozumianej sprawozdawczości jak i informacje prasowe dokumentujące działania miasta.

Realizacja celów i zadań.

Warto podkreślić, że większość celów zawartych w Strategii na wszystkich poziomach na charakter otwarty lub jest tak sformułowana, że trudno

| | |
|---|--|
| 1.1. Optymalna opieka medyczna dla mieszkańców Miasta | 2.3. Zapozorowane tereny i obiekty poprzemysłowe. |
| 1.1.1. Rozszerzenie profilaktyki zdrowotnej - realizacja profilaktycznych programów zdrowotnych. | 2.3.1. Porządkowanie stanu formalno-prawnego terenów i obiektów poprzemysłowych. |
| 1.1.2. Zapewnienie odpowiednich warunków dla świadczenia usług zdrowotnych przez publiczne zakłady opieki zdrowotnej. | 2.3.2. Rewitalizacja terenów i obiektów poprzemysłowych. |
| 1.1.3. Utworzenie Centrum Zdrowia Psychicznego. | |
| 1.1.4. Wpływanie rozwoju szpitala miejskiego. | |
| 1.1.5. Zapewnienie specjalistycznej opieki medycznej dla osób starszych. | |
| 1.1.6. Wpływanie działań na rzecz opieki nad osobami terminalnie chorymi oraz wspomaganiem opieki długoterminowej. | |
| 1.1.7. Przeciwdziałanie uzależnieniom poprzez: - rozwijanie programu profilaktyki i rozwiązywania problemów alkoholowych, - rozszerzenie działalności ośrodka terapii uzależnień. | |
| 1.11. Efektywny system pomocy społecznej w Mieście | 2.12. Zachowane dopuszczalne poziomy hałasu |
| 1.11.1. Zbadanie systemu diagnozy i monitorowania problemów społecznych w Mieście. | 2.12.1. Realizacja Programu Ochrony Środowiska przed hałasem dla Miasta Ruda Śląska. |
| 1.11.2. Wdrażanie nowych metod pracy socjalnej i form wsparcia osób zagrożonych wykluczeniem społecznym. | |
| 1.11.3. Wpływanie aktywizacji społecznej i zawodowej osób zagrożonych wykluczeniem społecznym, ze szczególnym uwzględnieniem osób niepełnosprawnych. | |
| 1.11.4. Wpływanie działań umożliwiających aktywność i integrację społeczną osób starszych. | |
| 1.11.5. Zapewnienie pomocy rodzinie, w tym rodzinie wielopokoleniowej i rodzinie w kryzysie. | |
| 1.11.6. Rozwój różnych form pomocy zastępczej (instytucjonalnej i rodzinnej). | |
| 1.11.7. Utworzenie schroniska całonocnego dla osób bezdomnych oraz ośrodku pomocy społecznej. | |
| 1.11.8. Wpływanie organizacji pozarządowych w zakresie realizacji zadań z zakresu pomocy społecznej. | |
| 1.11.9. Utworzenie miejsc/programów wsparcia młodzieży z problemami. | |

zdefiniować stan docelowy, co nie znaczy, że nie jest realizowana np. 1.1. *Optymalna opieka medyczna dla mieszkańców Miasta*

1.1.4. *Wspieranie rozwoju szpitala miejskiego*

Dzięki wprowadzonym zmianom od 1 października 2017 r. Szpital Miejski w Rudzie Śląskiej Sp. z o.o. należy do placówek tworzących tzw. „sieć szpitali”. Zakwalifikowany został do I stopnia systemu podstawowego szpitalnego zabezpieczenia świadczeń opieki zdrowotnej.

Wniesiono dopłatę do kapitału zakładowego Szpitala Miejskiego Sp. z o.o. z przeznaczeniem na dofinansowanie działalności Oddziału Okulistycznego w wysokości 50 277,84 zł, co umożliwiło wykonanie ponad 530 zabiegów usunięcia zaćmy dla mieszkańców Rudy Śląskiej.

Na podwyższenie kapitału zakładowego Szpitala Miejskiego w Rudzie Śląskiej Sp. z o.o. wydatковано 3 390.000,00 zł. Środki przeznaczono na przebudowę i uporządkowanie architektoniczne szpitala, m.in. na remont pomieszczeń jednej kondygnacji budynku „E” szpitala w Goduli na potrzeby laboratorium analitycznego, modernizację sieci komputerowej, remont pomieszczeń piwnicznych budynku „D”, modernizację szpitalnej apteki oraz nowy sprzęt medyczny.

Przykład wskazuje na realizację zarówno celu operacyjnego jak i zadania realizacyjnego, jednakże działania będą dalej prowadzone.

Część celów i zadań określonych w Strategii zostało zakończonych:

1.11.7. *Utworzenie schroniska całodobowego dla osób bezdomnych oraz ofiar przemocy.*

Poprzez zadanie budżetowe "Adaptacja budynku na noclegownię dla kobiet- ul. Gen. Hallera 61A utworzono noclegownię dla kobiet. W Rudzie Śląskiej, poza nowo powstałą noclegownią dla kobiet, działa całodobowa placówka Centrum Interwencji Kryzysowej PCK i Ośrodek Interwencji Kryzysowej. Mężczyźni zaś o schronienie mogą starać się w noclegowni przy ul. Tołstoja.

Kolejnymi zrealizowanymi zadaniami, które łączą się w całość i mają charakter otwarty są:

1.6.2. Wytyczenie i oznakowanie tematycznych tras turystycznych, np. zabytków techniki, zabytków militarnych oraz przyrodniczych i krajobrazowych

1.12.2. Utworzenie systemu identyfikacji wizualnej, zawierającego informacje o zabytkach i historii miasta.

3.1.6. Oznakowanie i promocja obiektów zabytkowych i miejsc historycznych.

Znakowanie obiektów zabytkowych zostało zakończone – osiągnięto stan docelowy, możliwe są drobne uzupełnienia lub korekty istniejących opisów, co zostało wykonane w 2017 r., oznakowano dodatkowych 5 zabytków.

3.2.4. Stworzenie szlaku obiektów militarnych na terenie Miasta i jego promocja.

Kluczem do realizacji zadania jest strona internetowa www.wirtualnaruda.pl, na której opisano historię miasta Ruda Śląska, zabytki, szlaki turystyczne i zamieszczono galerię wyjątkowych postaci. Opracowano identyfikację wizualną zabytków w postaci tablic umieszczonych na obiektach zabytkowych. Obecnie oznakowanych jest 155 obiektów.

Wytyczono trasy po obiektach wchodzących w skład Obszaru Warownego "Śląsk", przebieg tras wraz z opisem udostępniono na ww. stronie internetowej. Promocja zabytków miasta będzie dalej prowadzona i rozwijana.

Ciekawym przykładem realizacji postanowień Strategii jest zadanie *2.8.6. Gospodarcze wykorzystanie metanu przez przedsiębiorców górniczych.*

W Rudzie Śląskiej wykorzystuje się metan z odmetanowania w trzech kopalniach do wytwarzania energii elektrycznej i ciepła. W KWK Bielszowice i KWK Halemba urządzenie pracowały jeszcze przed przystąpieniem do prac nad Strategią. Natomiast oddanie 27 lutego 2014 r. do użytku inwestycji *Budowa silników gazowych z generatorami energii elektrycznej oraz kotła*

gazowego w KWK Śląsk zbiegło się czasowo z zakończeniem prac nad dokumentem. W KWK Śląsk pracuje kocioł gazowy o mocy do 6 MW zasilanych gazem pochodzącym z odmetanowania Kopalni Węgla Kamiennego „Wujek” Ruch „Śląsk”.

Ponadto Miasto posiada bogatą ofertę inwestycyjną wpływającą na realizację zadań:

- 1.2.1. *Prowadzenie polityki przyjaznej dla przedsiębiorców i inwestorów.*
- 2.6.4. *Upowszechnianie oferty terenów inwestycyjnych.*
- 5.4.2. *Stale dysponowanie profesjonalną zdywersyfikowaną i zintegrowaną ofertą (miasta i innych podmiotów) dla inwestorów, w tym dotyczącą terenów uzbrojonych.*
- 5.4.3. *Rozwijanie profesjonalnej obsługi inwestorów potencjalnych i działających w mieście.*

Prezydent Miasta podjęła zarządzenie NR SP.0050.1.75.2015 z dnia 6 lipca 2015 r. w sprawie powołania Zespołu do spraw obsługi inwestora w Mieście Ruda Śląska.

Zadaniem Zespołu jest podejmowanie działań stymulujących aktywność gospodarczą Miasta oraz popularyzujących i promujących Miasto, jako dogodne i atrakcyjne miejsce do podejmowania działalności gospodarczej i inwestycyjnej, a także bezpośrednie wspieranie obsługi i świadczenie pomocy dla inwestorów chcących lokować swoje inwestycje w Mieście.

Aktualizowany jest Miejskowy Plan Zagospodarowania Przestrzennego Miasta Ruda Śląska

- 2.6.1. *Aktualizowanie Miejscowego Planu Zagospodarowania Przestrzennego.*

Prowadzona jest rewitalizacja przestrzeni miejskich m.in. Trakt Rudzki, projekt Lumat, podwórka:

- 2.3.2 *Rewitalizacja terenów i obiektów przemysłowych*
- 2.5.4. *Pielęgnowanie i utrzymanie terenów zieleni w mieście, w tym rewitalizacja i pielęgnacja istniejących parków miejskich.*

3.2.2. Rewitalizowanie historycznych części miasta.

Obowiązujący w 2017 roku tekst dokumentu strategicznego został uchwalony w 2014 roku. Większość prac w zakresie opracowania Strategii, prowadzonych było w 2013 roku. Diagnoza społeczno-gospodarcza Miasta Ruda Śląska na podstawie, której prowadzono dalsze prace datowana jest na sierpień 2013 r., a większość zawartych w niej danych pochodzi z 2012 r. Podczas Warsztatów strategicznych (3 września 2013 r., 12 września 2013 r., 26 września 2013 r.), na których formułowano wizję, misję, a także cele strategiczne, operacyjne i zadania realizacyjne brano pod uwagę aktualną wtedy sytuację. Tak więc perspektywa rozważań nad aktualnością niektórych treści wydłuża się. Jest to szczególnie istotne, jeżeli weźmie się pod uwagę ówczesne otoczenie społeczno-gospodarcze, a także to, że w ostatnim czasie wiele procesów znacznie przyspieszyło. Jednym z najważniejszych przykładów jest górnictwo dominująca branża w Mieście. Kiedy powstawała Strategia w Rudzie Śląskiej funkcjonowały KWK „Pokój”, KWK „Bielszowice”, KWK „Halemba” KWK „Wujek” Ruch „Śląsk” należące odpowiednio do Kompanii Węglowej S. A. i Katowickiego Holdingu Węglowego S. A. Obecnie formalnie w Mieście działa KWK Ruda (powstała 01.07.2016 roku z połączenia rudzkich kopalń: Bielszowice, Halemba-Wirek, Pokój) należąca do powstałej Polskiej Grupy Górniczej Sp. z o.o. i KWK „Wujek” Ruch „Śląsk” – KHW S. A.

Kolejnym niezmiernie istotnym czynnikiem jest proces powstawania metropolii. Powstała ona na podstawie przyjętych przez Sejm 9 marca 2017 roku przepisów. Górnośląsko-Zagłębiowską Metropolię formalnie utworzono 1 lipca 2017 roku, a zaczęła działać 1 stycznia 2018 roku. Przejmuje ona między innymi komunikację publiczną w regionie.

07.11.2013 r. powstał Związek Gmin i Powiatów Subregionu Centralnego Województwa Śląskiego powołany do wdrażania instrumentu Zintegrowanych Inwestycji Terytorialnych, realizowanych w ramach Regionalnego Programu Operacyjnego Województwa Śląskiego na lata 2014-2020. Instrument ZIT jest nowym narzędziem, jakie jest realizowane

w aktualnej perspektywie finansowej UE. Jest ono oparte na współpracy samorządów.

Ponadto jesteśmy świadkami znaczących zmian w otoczeniu prawnym, które wpływają lub będą wpływać na funkcjonowanie Miasta, realizowanie zadań samorządów np. Ustawa z dnia 9 października 2015 r. o rewitalizacji (Dz. U. z dnia 3 listopada 2015 r.). W 2017 r. toczyły się intensywne prace nad przekształceniem Lokalnego Programu Rewitalizacji w Gminny Program Rewitalizacji. Radykalnie zmienił się system oświaty – zlikwidowano gimnazja, wprowadzono ośmioletnią szkołę podstawową i zastąpiono zasadnicze szkoły zawodowe szkołami branżowymi.

W 2017 roku prowadzone były prace nad aktualizacją Strategii, przeprowadzono badania ankietowe oraz warsztaty strategiczne, została m.in. uporządkowana struktura celów i zadań, wprowadzone zostały zasady rozwoju miasta Ruda Śląska, które poruszają takie wątki jak: smart city, silna pozycja miasta w metropolii, rewitalizacja, partycypacja społeczna.

Dokument został opracowany w 2018 roku i przyjęty uchwałą Rady Miasta Ruda Śląska 24.05.2018 r. (*Uchwała Rady Miasta Ruda Śląska Nr PR.0007.76.2018 z dnia 24.05.2018 r. w sprawie przyjęcia „Strategii Rozwoju Miasta Ruda Śląska do 2030 roku – aktualizacja 2018 rok”*).

Kolejne sprawozdanie dotyczyć będzie zaktualizowanego dokumentu: *Strategia Rozwoju Miasta Ruda Śląska do 2030 roku -aktualizacja 2018 rok*.

